NIPO *het marktonderzoekinstituut*
Postbus 247
1000 AE Amsterdam

Grote Bickersstraat 74

Telefoon (020) 522 54 44
Fax (020) 522 53 33
E-mail info@nipo.nl
Internet http://www.nipo.nl

Rapport

Opvattingen en meningen over het Nederlandse platteland

Remco Frerichs / Jacqueline de Wijs

A8555 | december 2001

Bestemd voor:
InnovatieNetwerk voor Groene Ruimte en Agrocluster, Den Haag
Expertisecentrum van het Ministerie van Landbouw, Natuurbeheer en Visserij, Ede

Alle in dit document vermelde gegevens zijn strikt vertrouwelijk. Publicatie en inzage aan derden, geheel of gedeeltelijk, is zonder toestemming van het NIPO beslist niet toegestaan.
© NIPO Amsterdam | ISO 9001_rapned.dot

Inhoud

	Inleiding	**1**
1	**De Nederlander associeert platteland en landbouw nauwelijks met MKZ-crisis.**	**2**
1.1	Bij de term platteland wordt veel aan boerderij gedacht	2
1.2	Landbouwproductie roept associatie met akkerbouw op	2
2	**Nederlander conservatief ten aanzien van platteland**	**3**
3	**Trots, maar onwetend**	**5**
3.1	Nederlander is trots op landbouw	5
3.2	Nederlandse rol landbouwproductie onderschat	6
3.3	Het aantal varkens in Nederland wordt te hoog geschat, het aantal kippen te laag	7
4	**Dierenwelzijn, vlees, voedselveiligheid en keurmerken**	**8**
4.1	Eén op vier Nederlanders eet nu minder vlees	8
4.2	Meerderheid bereid extra te betalen indien dierenwelzijn is gegarandeerd	10
4.3	Vlees gezien als minst veilige voedsel	11
4.4	Bijna 10% extra betalen voor aantal garanties	12
4.5	Modificatie belangrijkste garantie op etiket	13
5	**Platteland walhalla voor wandelaars en fietsers**	**14**
5.1	Ouderen wandelen iets intensiever	15
5.2	Fietsers iets fanatieker dan wandelaars	15
6	**Rust en ruimte belangrijkste functies van het platteland**	**17**
7	**Nederlander leeft vooral in verstedelijkt gebied**	**18**
8	**Nederlander loopt warm voor natuurlandschap**	**20**
8.1	Natuurlandschap best gewaardeerd	20
8.2	Natuurlijkheid en indrukken bepalen waardering	21
9	**De belangrijkste bevindingen**	**23**

Bijlagen

1 Onderzoeksverantwoording
2 Beschrijving sociale klassen
3 Vragenlijst
4 Antwoorden op de open vragen
5 Tabellen

Inhoud figuren en tabellen

1 Percentage van personen die met de stelling (helemaal of grotendeels) eens zijn 3
2 "Nederland is echt Nederland als er koeien in de wei aan het grazen zijn naar leeftijd" (n=362) 4
3 "Ik ben trots op de Nederlandse landbouw" (naar woonomgeving) 5
4 Voor welke markt moet de Nederlandse landbouw naar uw mening met name produceren? (n=362) 6
5 Welke van onderstaande uitspraken is NU wat u betreft het meest van toepassing? (naar leeftijd) 9
6 "Ik ben bereid 15% extra te betalen voor voedsel waarbij gegarandeerd is dat er gelet is op het welzijn van de dieren" (n=362) 10
7 Hoe veilig vindt u ... voor de volksgezondheid (gelet op de manier waarop het geproduceerd wordt) 11
8 Wie is volgens u het meest verantwoordelijk voor de veiligheid van voedsel? (n=362) 12
9 Welke extra informatie zou u op een etiket van bijvoorbeeld een pakje koekjes op willen nemen? (n=362) 13
10 Welke activiteiten verricht u wel eens op het Nederlandse platteland? (n=362) 14
11 De wandelaars (n=249) versus de fietsers (n=261) 16
12 De Nederlander noemt als belangrijkste functie van het platteland in de eerste plaats ruimte of rust (n=362) 17
13 Hoe zou u de omgeving van uw woonplaats omschrijven? (n=362) 18
14 Rapportcijfer landschapsvormen (n=362) 20
15 Wat bepaalt voor u de aantrekkelijkheid van het landschap? (n=362) 21
16 Steekproefopbouw ongewogen en herwogen
17 Meer voordelen van NIPO CAPI@HOME

Inleiding

In week van 23-27 juni 2001 heeft het NIPO een onderzoek uitgevoerd onder 362 respondenten van 18 jaar en ouder over de “Beleving van het Platteland”. Dit onderzoek is uitgevoerd in opdracht van het InnovatieNetwerk voor Groene Ruimte en Agrocluster, als onderdeel van het thema Sociaal-culturele dimensie van voeding en groene ruimte. Het Expertisecentrum LNV heeft brede ondersteuning verleend bij dit onderzoek, dat heeft plaatsgevonden in NIPO Capi@home. Voor een omschrijving van Capi@home zij verwezen naar de bijlagen van dit rapport.

Het platteland heeft in het jaar 2001 door de crisis in de vleessector volop in de belangstelling gestaan. Deze crisis heeft een discussie teweeggebracht binnen verschillende organisaties in de landbouwsector. De vraag rees wat de beleving van de gemiddelde Nederlander van het platteland is. Dit is de reden dat het Expertisecentrum het NIPO heeft gevraagd onderhavig onderzoek uit te voeren.

1 De Nederlander associeert platteland en landbouw nauwelijks met MKZ-crisis.

Om uit te vinden waar de Nederlander het platteland en de landbouw mee associeert is gevraagd aan welke termen men denkt bij het horen van “het platteland” en “de landbouw”.

1.1 Bij de term platteland wordt veel aan boerderij gedacht

Nederlanders boven de achttien jaar noemen bij de vraag waar men aan denkt bij “het platteland” een reeks termen die vaak betrekking hebben op zichtbare dingen. Sommigen noemen de boerderij, verder worden ook veel genoemd: boer, koeien, wei, landbouw en tuinbouw. Daarnaast noemt men, zij het in mindere mate, ook niet direct met de boerderij verwante termen, zoals: natuur, recreatie, ruimte en rust. Er wordt door slechts enkele Nederlanders naar de MKZ-crisis verwezen. Circa één op de vijftig respondenten (2%) noemt MKZ, BSE of varkenspest. De associatie met MKZ wordt door slechts één respondent als eerste genoemd (*top of mind*).

1.2 Landbouwproductie roept associatie met akkerbouw op

Bij “de landbouwproductie” denken Nederlanders veel aan akkerbouwproducten, zoals aardappelen, maïs, graan en tarwe. Daarnaast zijn melk, koeien en groente redelijk veel genoemde termen. Associaties met intensieve veehouderij of glastuinbouw worden spaarzaam vermeld. Opvallend is dat de belangrijkste economische poot van de landbouw, de glastuinbouw, geen enkele keer als eerste wordt genoemd. Ook hier wordt slechts door een enkeling gerefereerd aan de MKZ-crisis.

2 Nederlander conservatief ten aanzien van platteland

Er is door middel van vijf stellingen gevraagd een oordeel te geven over diverse aspecten van het Nederlandse platteland. Zoals onderstaande tabel laat zien, zijn over de stelling “Zalm hoort uit de zee te komen...” de meningen verdeeld. Over de overige stellingen is men aardig met elkaar eens. De overgrote meerderheid (89%) vindt dat koeien in het landschap van Nederland horen. De meesten vinden het echter geen goed plan om kippen- en varkenshouderijen op een industrieterrein te plaatsen (88% is het daarmee oneens).

Ook is men niet echt eens met het plan als lege ruimtes op het platteland worden gebruikt voor extra woningbouw. Bijna driekwart (71%) is het er (helemaal) mee eens indien boeren geld krijgen van de overheid voor het beheer van natuur en landschap op hun bedrijf. Uit de stellingen blijkt dat de Nederlander een redelijk conservatief beeld heeft van het Nederlandse platteland.

1 | Percentage van personen die met de stelling (helemaal of grotendeels) eens zijn

		n = 362
		%
1	Nederland is echt Nederland als er koeien in de wei aan het grazen zijn.	89
2	De overheid moet de boeren geld geven voor het beheer van natuur en landschap op hun bedrijf.	71
3	Zalm hoort uit de zee en rivieren te komen en niet van de zalmkwekerij.	52
4	Er is genoeg ruimte op het platteland voor extra woningbouw.	23
5	Het zou goed zijn als kippen- en varkenshouderijen net als bedrijven op een industrieterrein worden geplaatst.	10

Opvallend is dat de leeftijdsgroep tussen 35 en 55 jaar vaak een iets meer uitgesproken mening heeft over de stelling. Dit is het meest duidelijk te zien aan de stelling: “Nederland is echt Nederland als er koeien in de wei aan het grazen zijn”.

Figuur 2 laat zien dat driekwart (76%) van de 35 tot 55-jaren met deze stelling *helemaal* mee eens is. Van de groep van 18 tot 34-jarigen is slechts de helft (52%) *helemaal* eens met de stelling. Echter, indien er gekeken wordt naar de som van de percentages “grotendeels mee eens” en “helemaal mee eens”, dan zijn de verschillen zeer gering. De verschillen die in de grafiek getoond worden zijn indicatief, maar niet significant.

2 | “Nederland is echt Nederland als er koeien in de wei aan het grazen zijn naar leeftijd” (n=362)

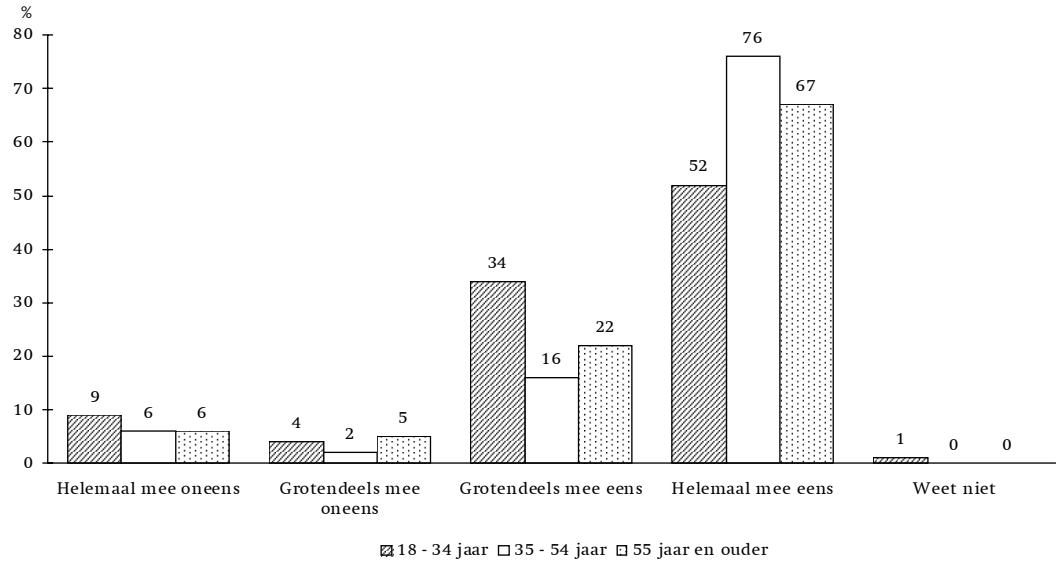

Bron: NIPO, 2001

3 Trots, maar onwetend

Naast beleving van het platteland zijn ook een aantal vragen gesteld over de kennis van en het oordeel over het Nederlandse platteland.

3.1 Nederlander is trots op landbouw

De helft (51%) van de ondervraagden is het *grotendeels* eens met de stelling “Ik ben trots op de Nederlandse landbouw”. Een kwart (26%) is het *helemaal* eens met deze stelling. Logischerwijs zijn relatief veel dorpsbewoners, alsmede personen die het afgelopen jaar een boerenbedrijf hebben bezocht, het met deze stelling eens. Beide groepen overlappen elkaar overigens voor een groot deel.

3 | “Ik ben trots op de Nederlandse landbouw” (naar woonomgeving)

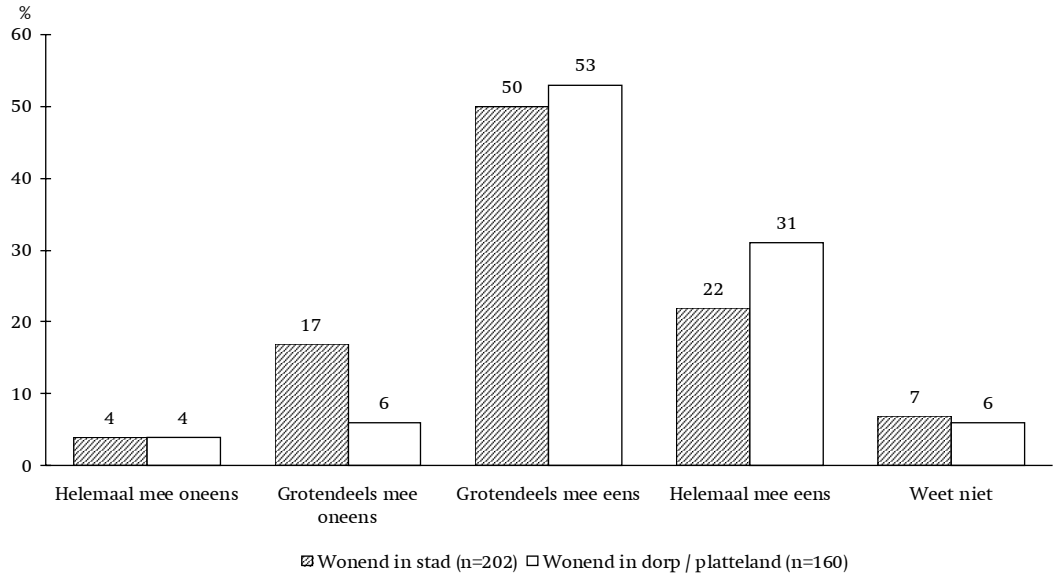

Bron: NIPO, 2001

3.2 Nederlandse rol landbouwproductie onderschat

De trots van de Nederlander op de Nederlandse landbouw is veelal niet gebaseerd op de productieomvang ervan. Gevraagd naar de positie van de Nederlandse landbouw ten opzichte van andere landen blijkt slechts 3% het goed weet te schatten: de derde plaats (feiten en cijfers 2000, Min. van LNV). De meesten schatten Nederland wat dit betreft een stuk lager in. Gemiddeld denkt men dat Nederland qua landbouwproductie in de wereld op de 115e plaats staat.

Eén op de vier Nederlanders (25%) is van mening dat Nederland wat betreft landbouwproductie op wereldniveau in de top-tien staat. Een nagenoeg even grote groep (26%) schat Nederland niet hoger in dan de 200ste plaats.

De Nederlandse landbouw exporteert veel van haar producten. Toch vindt een derde van de bevolking boven 18 jaar (34%) dat de Nederlandse landbouw met name voor de Nederlandse markt moet produceren. De helft is van mening dat zij voor de Europese markt moet produceren.

4 | Voor welke markt moet de Nederlandse landbouw naar uw mening met name produceren? (n=362)

	Voor welke markt moet de Nederlandse landbouw produceren? (in percentages)	De afzet van de Nederlandse agrarische productie (in miljarden guldens, tussen haakjes: percentage)
Nederlandse markt	34%	28,96 (25%)
Europese markt	50%	68,70 (59%)
Wereldmarkt	13%	18,20 (16%)
Weet niet	4%	
Totaal	**100%**	**115,86 (100%)**

Bron: NIPO / Ministerie van LNV, 2001

In bovenstaande grafiek zijn de onderzoeksresultaten afgezet tegen de afzet van de Nederlandse agrarische productie. Wat betreft de Nederlanders zou men verhoudingsgewijs iets meer voor de eigen markt moeten produceren en wat minder voor de Europese en mondiale markt.

3.3 Het aantal varkens in Nederland wordt te hoog geschat, het aantal kippen te laag

Nederland heeft in totaal ongeveer 13 miljoen varkens en 104 miljoen kippen. Het aantal varkens wordt ruim vijf keer te hoog geschat, namelijk gemiddeld op 70 miljoen varkens. Ongeveer drie op de tien (29%) denken dat het varkensaantal tussen de 10 en 20 miljoen ligt. Een mogelijke verklaring van de overschatting is de overvloedige media-aandacht voor de varkenspest, die vier jaar geleden onder de varkens heerste. Eén op de vijftig Nederlanders (2%) denkt dat ons land (meer dan) 500 miljoen varkens telt; ruim één op de vijf (22%) schat het aantal varkens op (meer dan) 100 miljoen.

Het aantal kippen wordt daarentegen te laag geschat. Men denkt gemiddeld dat er ongeveer 42 miljoen kippen zijn in Nederland. Zelfs de Nederlanders, die in een dorp of op het platteland wonen, slagen er in de verste verte niet in het aantal kippen en varkens in Nederland juist te schatten.

4 Dierenwelzijn, vlees, voedselveiligheid en keurmerken

Door de diverse crises (BSE, MKZ, varkenspest) in de vleessector die de afgelopen jaren hebben plaatsgevonden, is de vraag ontstaan of men minder vlees is gaan eten en hoe men denkt over het dierenwelzijn. Het vermoeden bestaat dat deze crises invloed hebben gehad op de mening over voedselveiligheid. Er is een aantal vragen gesteld om te achterhalen hoe de consument hier tegenover staat. Deze betreffen vooral de veiligheid van vlees. Verder ontkomt de landbouw ook niet aan de globalisering en wordt voedsel steeds vaker genetisch gemodificeerd. Ook over deze zaken zijn enkele vragen gesteld.

4.1 Eén op vier Nederlanders eet nu minder vlees

Van de ondervraagden geeft slechts 1% aan dat zij twee jaar geleden vegetariër waren, dus geen vlees aten. Het betreft hier maar vier geïnterviewden, die vooral aangaven in verband met 'dierenwelzijn' geen vlees te eten. Allen zijn overigens nog altijd vegetariër.

Ongeveer een kwart (24%) van de Nederlanders die twee jaar geleden wel vlees aten, eten nu minder vlees, maar niemand is de afgelopen twee jaar vegetariër geworden. De meest genoemde redenen waarom men minder vlees is gaan eten, zijn:

1. ziekten dieren in het algemeen (21%);
2. voor de eigen gezondheid (19%);
3. minder trek in vlees (18%).

Ook de MKZ-crisis werd vrij veel als reden genoemd, namelijk door 14% van de bevolking. Andere redenen, die door meer dan 10% van de ondervraagden zijn genoemd, zijn: de (verminderde) kwaliteit van het vlees (12%), vanwege het welzijn van de dieren (11%) en de hoge prijs van het vlees (11%).

Meest genoemde reden onder oudere Nederlanders is het feit dat men minder trek heeft in vlees (23%), gevolgd door de eigen gezondheid (20%). De ziekten van de dieren worden door hen beduidend minder vaak genoemd (16%).

Vooral in de leeftijdsgroep van 55 jaar en ouder (55%) is men minder vlees gaan eten. In de leeftijdsgroep van 35 tot 54 jaar zijn relatief weinig personen (15%) minder vlees gaan eten.

5 | Welke van onderstaande uitspraken is NU wat u betreft het meest van toepassing? (naar leeftijd)

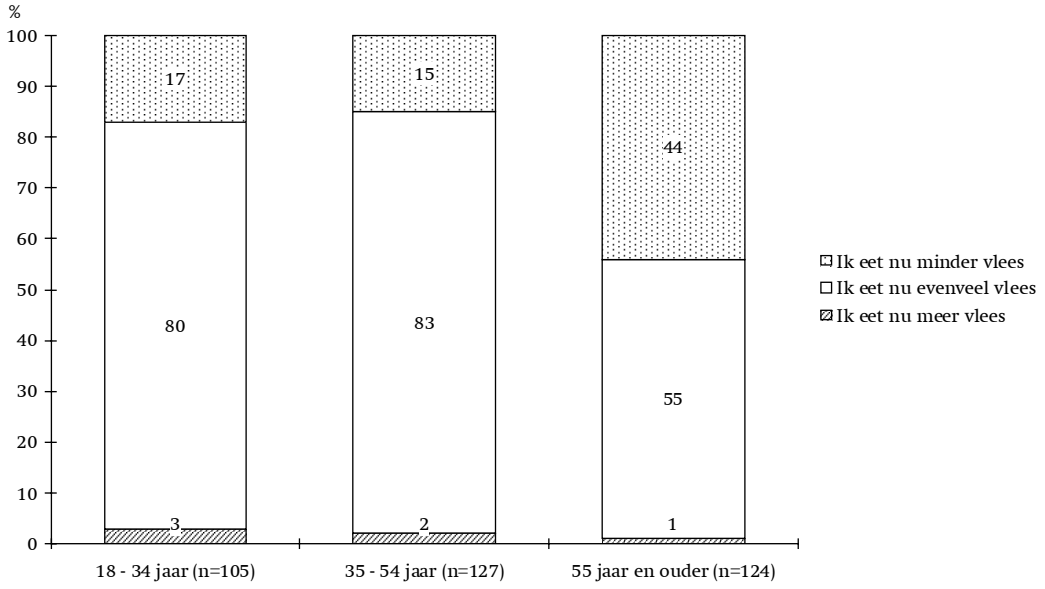

Bron: NIPO, 2001

4.2 Meerderheid bereid extra te betalen indien dierenwelzijn is gegarandeerd

Er is gevraagd waar men aan denkt bij de term “dierenwelzijn”. Uit de antwoorden blijkt dat de Nederlander zich over het algemeen bezorgd maakt over het welzijn van de dieren. De meesten verwerkten ‘meer ruimte’ in hun antwoord. Ook kwamen ‘goede verzorging’ en ‘goede leefomstandigheden’ veel aan de orde.

Twee op de drie (67%) zeggen bereid te zijn 15% extra te betalen voor voedsel met de garantie dat er gelet is op het welzijn van de dieren. Opvallend is dat relatief meer mannen helemaal *niet* bereid meer te gaan betalen (zie figuur 6).

6 | “Ik ben bereid 15% extra te betalen voor voedsel waarbij gegarandeerd is dat er gelet is op het welzijn van de dieren” (n=362)

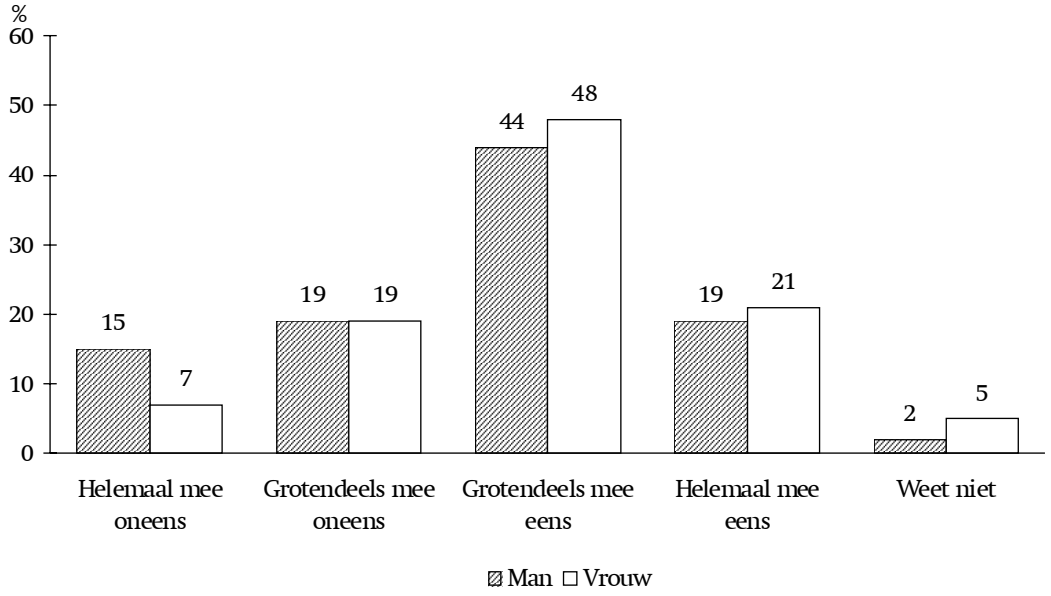

Bron: NIPO, 2001

Vooruitlopend op paragraaf 4.4 kan hier gesteld worden dat men bereid lijkt meer te betalen als het welzijn van de dieren gegarandeerd wordt, dan wanneer men de garantie heeft dat de producten biologisch zijn geproduceerd, een bijdrage leveren aan het in stand houden van een mooi landschap en niet genetisch gemodificeerd zijn.

4.3 Vlees gezien als minst veilige voedsel

De meeste voedselproducten worden door ruim negen van de tien Nederlanders als (zeer of tamelijk) veilig voor de volksgezondheid beschouwd. Vlees, vis en eieren worden als minst veilig beschouwd. Vlees spant hier overigens de kroon: wellicht spelen dezelfde motieven een rol, die eerder in paragraaf 4.1 aan de orde zijn gekomen.

Het noorden van het land is het meest positief over vlees. In de grote steden en het Westen is het vertrouwen in de veiligheid van het vlees beduidend minder groot. In het Noorden vinden ongeveer negen op de tien dat vlees (tamelijk tot zeer) veilig is voor de volksgezondheid.

7 | Hoe veilig vindt u ... voor de volksgezondheid (gelet op de manier waarop het geproduceerd wordt)

Zeer /tamelijk Veilig	% Drie Grote Steden (n=61)	% Rest West (n=107)	% Noord (n=55)	% Oost (n=57)	% Zuid (n=81)	% Totaal (n=362)
Brood	99	100	95	96	97	97
Melk	95	96	94	92	97	94
Groente	92	94	93	90	89	92
Fruit	95	93	88	88	90	91
Eieren	84	83	86	85	80	83
Vis	85	75	83	75	77	78
Vlees	71	69	87	77	77	75

Mannen vinden bovenstaande producten over het algemeen minder veilig voor de volksgezondheid dan vrouwen. Ouderen zetten over het algemeen eveneens wat meer vraagtekens bij de veiligheid van het voedsel. De sociale klasse van de Nederlanders blijkt ook een rol te spelen: hoe hoger de sociale klasse (voor een beschrijving zij verwezen naar de bijlagen van dit rapport), des te vaker men de diverse producten onveilig acht voor de volksgezondheid.

Volgens ongeveer de helft van de Nederlanders (46%) is de overheid verantwoordelijk voor de veiligheid van voedsel. Een kwart (24%) vindt dat de boeren verantwoording dragen voor de voedselveiligheid.

8 | Wie is volgens u het meest verantwoordelijk voor de veiligheid van voedsel? (n=362)

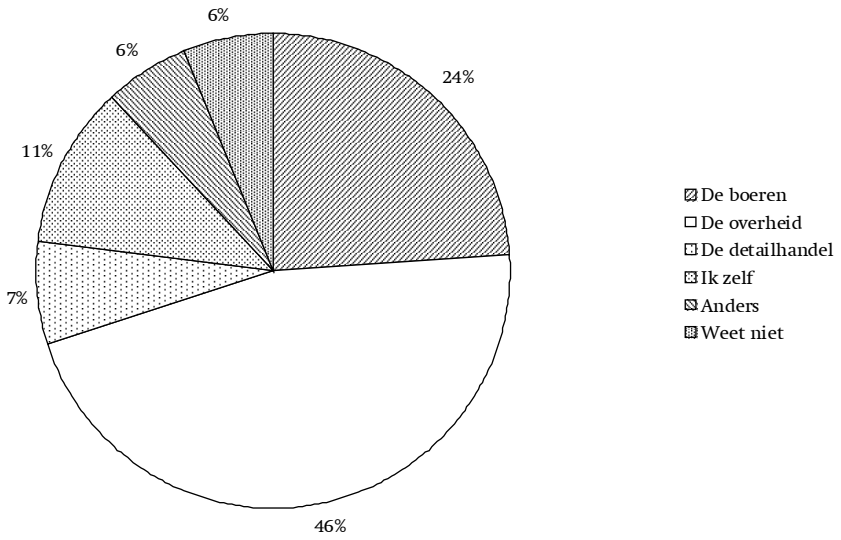

Bron: NIPO, 2001

4.4 Bijna 10% extra betalen voor aantal garanties

Om bepaalde aspecten van voedingsmiddelen te garanderen is een aantal keurmerken ontwikkeld. Eén van deze keurmerken geeft aan of een product biologisch geproduceerd is (geen gebruik bestrijdingsmiddelen en kunstmest, dieren worden zoveel mogelijk in hun waarde gelaten). Tweederde (66%) van de Nederlanders geeft aan *soms* biologische producten te kopen en 15% geeft aan deze producten *dikwijls* te kopen. Ongeveer 15% geeft aan *nooit* biologische producten te kopen.

Men is gemiddeld van plan 8,8% extra te betalen indien er gegarandeerd wordt dat het product “biologisch” geproduceerd is. Voor de garantie dat het product “niet genetisch gemodificeerd” is en de garantie dat het product “een bijdrage levert aan het in stand houden van een mooi landschap” heeft men iets minder geld over, alhoewel de verschillen gering zijn: respectievelijk 8,0% en 8,3% extra. Alle hier genoemde percentages zijn waarschijnlijk overschattingen. Uit ervaring is het NIPO

gebleken dat het verschil tussen “voornemen” en “doen” in de praktijk groot is. Producenten van biologisch voedsel dienen zich dus niet bij voorbaat rijk te rekenen.

4.5 Modificatie belangrijkste garantie op etiket

Garanties kunnen op het label van een product komen te staan. Er is gevraagd aan de respondenten welke extra informatie zij op een pakje koekjes zouden willen opnemen.

9 | Welke extra informatie zou u op een etiket van bijvoorbeeld een pakje koekjes op willen nemen? (n=362)

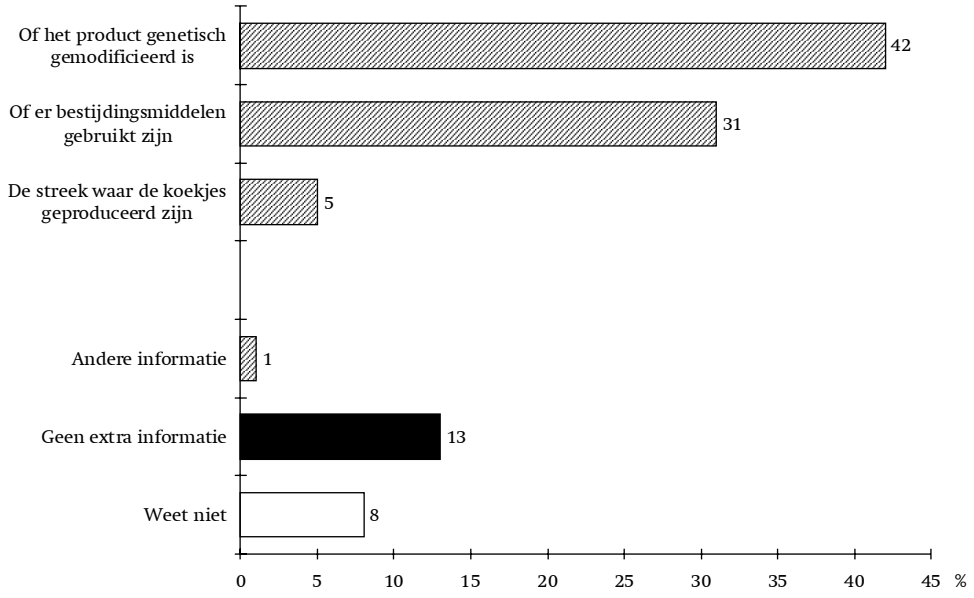

Bron: NIPO, 2001

Hoewel slechts 5% van de Nederlanders boven achttien jaar als extra informatie de streek op het etiket wil, vindt 77% het (zeer of tamelijk) belangrijk dat het “land van herkomst” van een product vermeld staat.

5 Platteland walhalla voor wandelaars en fietsers

Boerenwinkels vormen een belangrijke schakel tussen platteland en burgers; 31% heeft het afgelopen jaar een boerenwinkel bezocht. Verder is bijna de helft van de Nederlanders (48%) is het afgelopen jaar wel eens op een boerenbedrijf in het algemeen geweest. De meesten van hen kwamen bij die gelegenheid bij familie of kennissen (51%, dat is 26% van het totaal). Nederlanders die een boerenbedrijf hebben bezocht, vinden we met name in het Zuiden (62%), Oosten (69%) en Noorden (55%). In de drie grote steden, alsmede het Westen, liggen deze percentages lager (resp. 38% en 34%).

Fietsen en wandelen blijken voor de respondenten de meest populaire activiteiten, die op het platteland worden ondernomen. Bijna driekwart van de respondenten (resp. 72% en 69%) geeft aan wel eens te fietsen en te wandelen. Bijna drie op de tien respondenten (29%) geven aan wel eens op het platteland te kamperen. Dit blijken met name Nederlanders van middelbare leeftijd (35 tot 55 jaar) te zijn. Eén op de tien (10%) respondenten vaart er wel eens.

10 | Welke activiteiten verricht u wel eens op het Nederlandse platteland? (n=362)

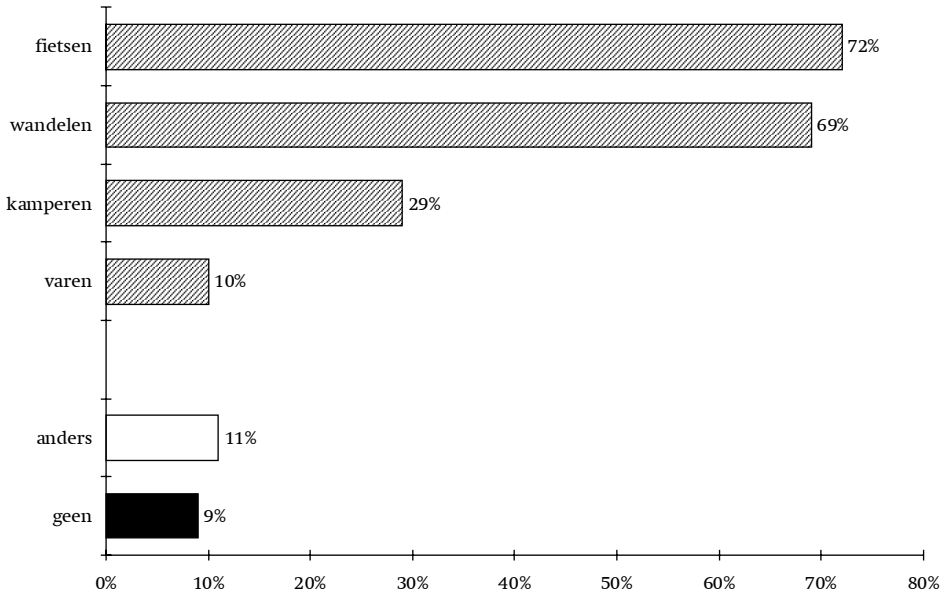

Bron: NIPO, 2001

5.1 Ouderen wandelen iets intensiever

Bijna twee op de vijf wandelaars (39%) wandelen ongeveer één keer per week of vaker op het platteland. Circa één op de drie (31%) heeft de laatste keer ongeveer een uurtje op het platteland gewandeld. De gemiddelde lengte van de wandeling bedraagt bijna 2 uur. Men begon de wandeling op het platteland gemiddeld bijna 25 kilometer van huis. Eén op de tien wandelaars geeft aan de wandeling gestart te zijn vanuit de eigen woning (0 kilometer). Over de wandelpaden is men in grote meerderheid tevreden: ongeveer zeven op de tien wandelaars (69%) noemen de hoeveelheid wandelpaden voldoende of ruim voldoende.

In alle leeftijdcategorieën wordt fanatiek op het platteland gewandeld, zij het dat de ouderen iets intensiever wandelen. Van de 55-plussers geeft de helft (50%) aan ongeveer één keer per week of vaker op het platteland te wandelen. Ze doen dat bovendien gemiddeld wat langer dan jongeren: zo'n 2,5 uur. Daar staat tegenover dat zij het startpunt van de wandeling dichter bij huis zoeken: de ouderen starten hun wandeling gemiddeld ongeveer 17 kilometer van huis.

5.2 Fietsers iets fanatieker dan wandelaars

We hebben al gezien dat fietsen op het platteland een iets populairdere bezigheid is dan wandelen (72% vs. 69%). De fietsers blijken bovendien iets fanatieker dan de wandelaars: 43% geeft aan ongeveer één keer per week of vaker op het platteland te fietsen. Men doet dat gemiddeld iets meer dan 2 uur (29% van de respondenten geeft aan dat de laatste fietstocht op het platteland ongeveer 2 uur duurde). Het beginpunt van de fietstocht is gemiddeld wat dichterbij huis dan het beginpunt van een wandeling, namelijk ruim 20 kilometer van huis. Net als over de wandelpaden is men ook over de fietspaden bijzonder te spreken, want ook hier vindt 69% de hoeveelheid fietspaden (ruim) voldoende.

Het zijn voornamelijk Nederlanders van middelbare leeftijd die graag de fiets pakken (81%). Dat neemt niet weg dat het juist de oudere Nederlanders zijn die vaak fietsen (64% ongeveer één keer per week of vaker). Desondanks blijken de ouderen wat minder vaak tevreden over de hoeveelheid fietspaden op het platteland: 58% beoordeelt dit als (ruim) voldoende.

Bij de genoemde percentages moet in gedachten worden gehouden dat niet alle wandelaars en fietsers dit uit recreatieve overwegingen doen. Sommigen doen dat wellicht vanwege het feit dat men op het platteland woont en men voor bijvoorbeeld de dagelijkse boodschappen is aangewezen op de fiets.

11 | De wandelaars (n=249) versus de fietsers (n=261)

	Totaal	18-34 jaar	35-54 jaar	55 jaar en ouder
Welke activiteit onderneemt men wel eens op het platteland?				
Fietsen	**72%**	72%	81%	60%
Wandelen	**69%**	67%	70%	69%
Ongeveer één keer per week of vaker fietsen of wandelen				
Fietsen	**43%**	28%	49%	64%
Wandelen	**39%**	27%	39%	50%
Gemiddelde lengte fietstocht of wandeling in uren				
Fietsen	**2,2**	1,8	2,4	2,3
Wandelen	**1,9**	1,5	1,8	2,4
Gemiddelde afstand startpunt fietstocht of wandeling in kilometers				
Fietsen	**20,7**	35,5	14,3	13,2
Wandelen	**24,8**	38,6	20,0	16,7
Tevredenheid over fiets- en wandelpaden op het platteland				
Fietsen	**69%**	72%	74%	58%
Wandelen	**69%**	75%	65%	73%

We hebben reeds geconstateerd dat men tevreden is over de hoeveelheid fiets- en wandelpaden in Nederland. Degenen die ontevreden zijn over het aantal fietspaden in Nederland treffen we vooral aan in het Westen van het land (excl. drie grote steden) en in het Zuiden (resp. 40% en 39%). In het Noorden is slechts iets meer dan één op de tien respondenten ontevreden (13%). Ook over de wandelpaden is men in het Westen het meest ontevreden (40%), terwijl men hierover in het Oosten des lands het best te spreken is (21% is ontevreden).

6 Rust en ruimte belangrijkste functies van het platteland

De respondenten is een zestal functies van het Nederlandse platteland voorgelegd en hen is vervolgens gevraagd welke functies zij het belangrijkst vinden.

Als de categorieën ruimte en rust samen genomen worden vormen zij de belangrijkste functie van het platteland voor de Nederlander. Op de tweede plaats wordt de voedselproductie genoemd. Naar leeftijd van de respondent doen zich nauwelijks verschillen voor. Het geslacht speelt wel een rol: vrouwen noemen de 'ruimte' beduidend vaker dan mannen (72% vs. 57%).

12 | De Nederlander noemt als belangrijkste functie van het platteland in de eerste plaats ruimte of rust (n=362)

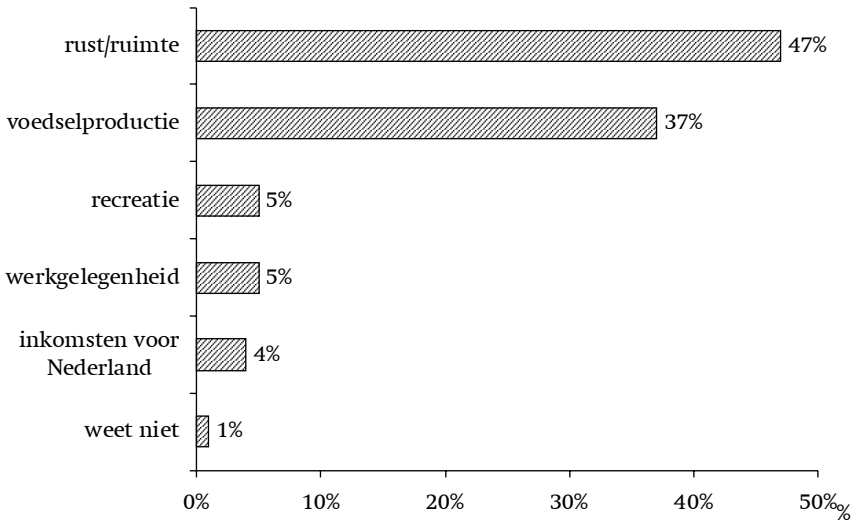

Bron: NIPO, 2001

7 Nederlander leeft vooral in verstedelijkt gebied

Meer dan de helft van de ondervraagden (52%) geeft aan in een stad te wonen, terwijl 41% te kennen geeft in een dorp te leven. Slechts 6% van de ondervraagden is woonachtig op het platteland. Het zijn met name de Nederlanders in het Zuiden van het land die zeggen in een dorp te wonen (55%). Stedelingen treft men logischerwijs vooral aan in de drie grote steden en hun agglomeraties (87%) en in het Westen des lands (51%).

Ondanks het feit dat meer dan de helft aangeeft in een stad te wonen, omschrijft slechts 32% de omgeving van de woonplaats als 'verstedelijkt gebied'. Een kwart van de Nederlanders omschrijft de woonomgeving als 'open gebieden met weilanden en sloten'. Nog eens 21% zegt te leven in een 'gebied met verspreide dorpsbebouwing'.

Dat het niet voor alle respondenten even gemakkelijk is de eigen woonomgeving van de meest passende omschrijving te voorzien, blijkt uit het feit dat men gemiddeld bijna twee van de twaalf omschrijvingen op de eigen woonomgeving van toepassing vindt.

13 | Hoe zou u de omgeving van uw woonplaats omschrijven? (n=362)

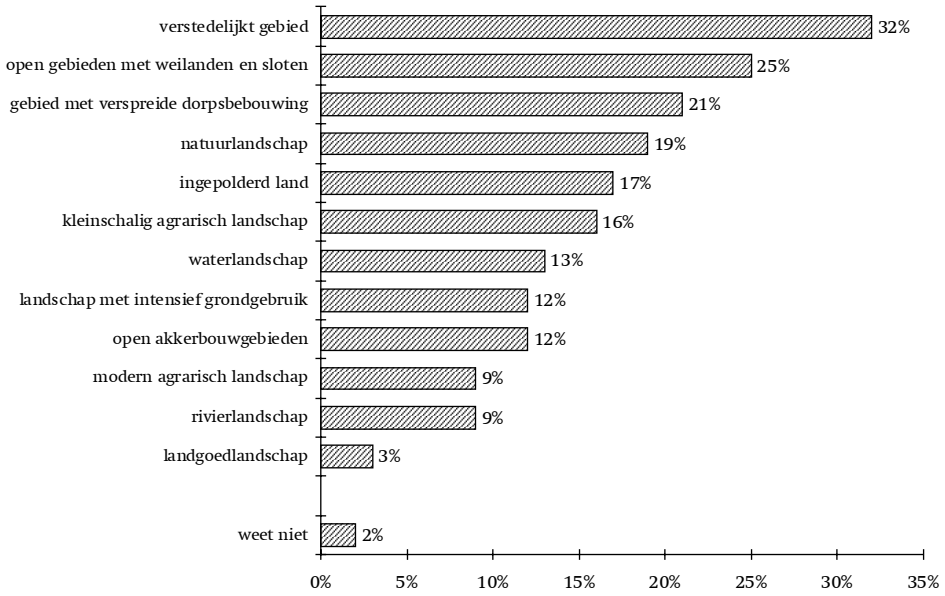

Bron: NIPO, 2001

Het zijn met name de bewoners in het Noorden van Nederland die de eigen woonomgeving de kwalificatie ‘open gebieden met weilanden en sloten’ (45%) meegeven. Dit geldt ook voor de in het Westen (excl. de drie grote steden en hun agglomeraties) wonende Nederlanders (34%). Bewoners in het Zuiden des lands zeggen vooral te wonen in een ‘gebied met verspreide dorpsbebouwing’. Opvallend is dat één op de drie inwoners van de grote steden (33%) aangeeft niet in ‘verstedelijkt gebied’ te wonen. Verder valt op dat ook 23% van de inwoners uit het Oosten de woonomgeving als ‘verstedelijkt gebied’ omschrijft.

Omdat de hier genoemde percentages in een aantal gevallen betrekking hebben op een kleine groep respondenten dienen zij met enige voorzichtigheid betracht te worden.

8 Nederlander loopt warm voor natuurlandschap

8.1 Natuurlandschap best gewaardeerd

De in het vorige hoofdstuk genoemde landschapsvormen komen in het nu volgende weer terug. De Nederlanders is gevraagd iedere landschapsvorm door middel van een rapportcijfer te waarderen. De gemiddelde rapportcijfers, alsmede het percentage van de respondenten dat de landschapsvorm een bepaald rapportcijfer geeft, zijn in onderstaande tabel opgenomen:

14 | Rapportcijfer landschapsvormen (n=362)

	Gemiddeld rapportcijfer	Cijfer 1-5 %	Cijfer 6 –7 %	Cijfer 8-10 %
Natuurlandschap	8.4	2	14	84
Waterlandschap	8.0	4	28	68
Rivierlandschap	7.7	5	33	62
Kleinschalig agrarisch landschap	7.6	5	38	57
Open gebieden met weilanden en sloten	7.6	6	35	59
Landgoedlandschap	7.3	7	46	47
Gebied met verspreide dorpsbebouwing	7.0	12	55	33
Open akkerbouwgebieden	6.8	14	57	29
Ingepolderd land	6.3	23	60	17
Modern agrarisch landschap	6.0	29	60	11
Landschap met intensief grondgebruik	5.6	46	44	10
Verstedelijkt gebied	4.5	68	28	4

Uit bovenstaande tabel blijkt dat het natuurlandschap (gedefinieerd als ‘bijvoorbeeld bos, wilde begroeiing en heide’) door de Nederlanders met het hoogste rapportcijfer wordt gewaardeerd: deze landschapsvorm krijgt gemiddeld een 8,4. Bovendien geeft 84% van de Nederlanders het natuurlandschap het rapportcijfer 8, 9 of 10. Het water- en rivierlandschap scoren een tweede en derde plaats met respectievelijk een 8,0 en 7,7 als rapportcijfer. Het verstedelijkt gebied kan de Nederlanders niet of nauwelijks bekoren, gezien het lage cijfer (4,5). Meer dan twee op de drie Nederlanders (68%) geven het verstedelijkt gebied een (dikke) onvoldoende.

Zelfs de Nederlanders die in de grote steden woonachtig zijn, krijgen de handen voor het verstedelijkt gebied niet op elkaar (4,7). In veel gevallen geldt dat de oudere respondenten de verschillende landschapstypen met een hoger rapportcijfer

waarderen dan de jongere respondenten. Grootste uitzondering vormt het verstedelijkt gebied dat juist onder jongeren relatief meer waardering oogst, zij het met een ruime onvoldoende. Vrouwen geven de landschapsvormen in het algemeen iets hogere waarderingscijfers dan mannen.

8.2 Natuurlijkheid en indrukken bepalen waardering

In de vorige paragraaf is ingegaan op de waardering voor diverse landschapsvormen. Maar waar baseert men de waardering op? Welke overwegingen spelen hierbij een rol?

Drie op de vijf Nederlanders laten zich bij de waardering voor een bepaald landschapstype leiden door 'de natuurlijkheid van het landschap' en 'de indrukken die je er kunt opdoen, aan kleuren, geuren en geluiden' (beide 59%). Andere factoren die voor een meerderheid een rol spelen bij de waardering voor een bepaald landschapstype zijn de 'afwisseling van het landschap' (54%) en 'het wisselende karakter in de seizoenen' (51%).

15 | Wat bepaalt voor u de aantrekkelijkheid van het landschap? (n=362)

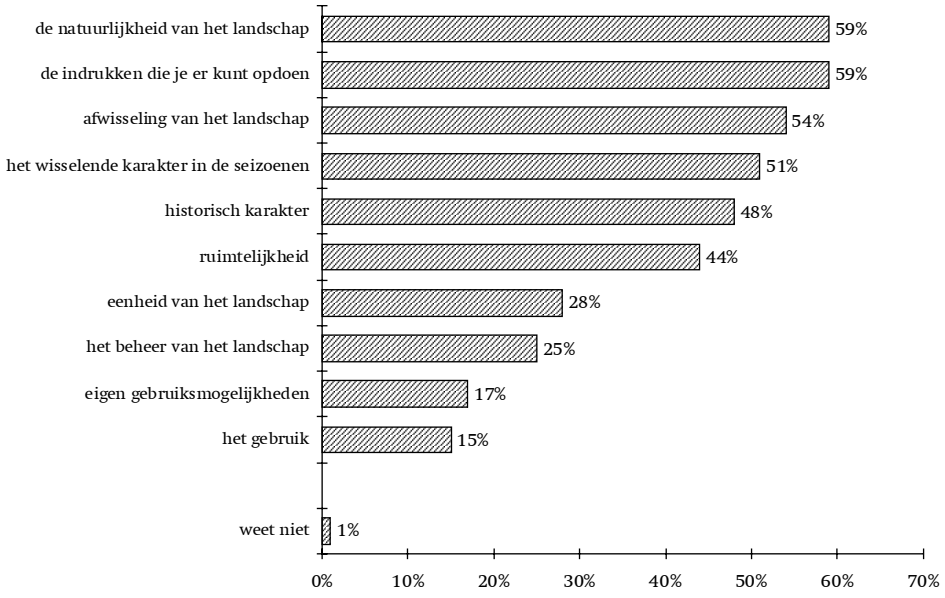

Bron: NIPO, 2001

De respondenten noemen gemiddeld vier van de tien factoren om hun waardering voor het landschap onder woorden te brengen. Opvallend genoeg noemen Nederlanders uit het Noorden ‘de natuurlijkheid van het landschap’ en de ‘afwisseling van het landschap’ significant vaker als bepalende factor voor de aantrekkelijkheid van het landschap (resp. 79% en 69%). Mannen vinden vooral de ‘afwisseling van het landschap’ belangrijk (60%), terwijl ouderen ‘de natuurlijkheid van het landschap’ en de ‘afwisseling van het landschap’ (resp. 69% en 63%) noemen.

9 De belangrijkste bevindingen

Drie op de vier Nederlanders zijn trots op de Nederlandse landbouw. De trots blijkt echter niet gebaseerd op kennis van de Nederlandse landbouwproductie. Hoewel de Nederlandse landbouw (inclusief intensieve productiesystemen) wereldwijd de op twee na belangrijkste voedselproducent is, schat men de Nederlandse landbouw gemiddeld in op een 115de plaats. Eén op de vier Nederlanders is van mening dat Nederland wat betreft landbouwproductie op wereldniveau in de top-tien staat.
De overheid wordt door de Nederlanders het meest verantwoordelijk geacht voor de veiligheid van het geproduceerde voedsel.

Rust ruimte en recreatie van het platteland worden belangrijker gevonden dan voedsel en werkgelegenheid. De aantrekkelijkheid van een landschap wordt vooral bepaald door de natuurlijkheid ervan en de indrukken die je eruit kunt opdoen, alsmede de afwisselingen erin.

Het blijkt voor de Nederlanders niet alleen moeilijk om de Nederlandse rol met betrekking tot de landbouwproductie juist in te schatten, ook een schatting van het aantal kippen en varkens op Nederlandse bodem blijkt een lastige opgave. Het aantal varkens wordt ruimschoots overschat, het aantal kippen onderschat.

Wanneer de Nederlanders gevraagd wordt vrijelijk te associëren met begrippen als ‘platteland’ en ‘landbouwproductie’ denkt men veel aan respectievelijk (allerlei zichtbare dingen met betrekking tot) de boerderij en aan akkerbouwproducten. De crisis in de vleessector (MKZ, BSE en varkenspest) lijkt – hoe recent ook – voor de Nederlanders nauwelijks een rol te spelen in hun beleving van het platteland. Het feit dat tijdens de recente MKZ-crisis de koe tijdelijk uit de wei verdween, heeft veel Nederlanders kennelijk aangegrepen: bijna negen op de tien geven aan dat ‘Nederland echt Nederland is als er koeien in de wei aan het grazen zijn’.
Associaties met betrekking tot ‘dierenwelzijn’ wijzen vooral in de richting van enige bezorgdheid over het welzijn van dieren. Een meerderheid van de Nederlanders zegt bereid te zijn 15% extra voor bepaalde producten te willen betalen als gegarandeerd kan worden dat het dierenwelzijn bij de productie streng in acht is genomen. Twee op de vijf Nederlanders willen informatie over de eventuele genetische modificatie van bepaalde producten op het etiket zien.

Het natuurlandschap (bijvoorbeeld bos, wilde begroeiing en heide) wordt door de Nederlanders bijzonder gewaardeerd, meer nog dan de andere landschapstypen waarin de mensenhand een prominentere rol in heeft gespeeld. Het stadslandschap kan dan ook de Nederlander nauwelijks bekoren. Het platteland wordt door veel landgenoten gebruikt om te recreëren. Fietsen en wandelen zijn de voornaamste activiteiten. Over de hoeveelheid fiets- en wandelpaden is men in ruime meerderheid tevreden.

Bijlagen

Bijlage 1 Onderzoeksverantwoording

Steekproef

In de week 29 van 2001 hebben 362 Nederlanders van 18 jaar en ouder, deelgenomen aan dit onderzoek. In onderstaande figuur staat vermeld hoe de steekproef is opgebouwd

16 | Steekproefopbouw ongewogen en herwogen

	ongewogen	herwogen
	%	%
Geslacht		
Man	51	49
Vrouw	49	51
Leeftijd		
18 – 34 jaar	29	32
35 – 54 jaar	35	39
55 jaar en ouder	36	29
Sociale klasse		
A	8	11
Bb	26	30
Bo	25	15
C-D	39	43
Regio		
Drie grote steden	17	17
Rest westen	30	28
Noorden	15	11
Oosten	16	19
Zuiden	22	24

Methode

Het onderzoek is gehouden via de methode NIPO CAPI@HOME. Dit is een unieke database van 25.000 huishoudens (> 50.000 individuen), die via hun eigen pc meewerken aan allerlei vormen van onderzoek. Vragenlijsten over de meest uiteenlopende onderwerpen worden via modem of internet naar de respondenten of een geselecteerde groep van respondenten verstuurd. De vragen worden met behulp van NIPO software doorlopen en teruggestuurd naar de centrale computer bij het NIPO. Vervolgens worden de gegevens verwerkt en geanalyseerd.

Van de 25.000 huishoudens die deelnemen aan NIPO CAPI@HOME® zijn bij het NIPO al zeer veel gegevens verzameld. Naast standaard achtergrondkenmerken als leeftijd en opleiding, weten wij inmiddels veel over het gebruik van producten, diensten en merken, het leesgedrag en de vrije tijdsbesteding van de respondenten.

Als onderzoeksinstrument biedt het alle voordelen van het traditionele CAPI (Computer-Assisted Personal Interviewing) onderzoek, zoals optimale steekproeftrekking, foutloze routing in de vragenlijst en directe data output. Daaraan kunnen onderstaande voordelen van computergestuurd (database) onderzoek worden toegevoegd.

---

17 | Meer voordelen van NIPO CAPI@HOME

- Zeer eenvoudig bereik van specifieke doelgroep;
- Vervolgmetingen mogelijk: men kan bij vervolgmetingen bij dezelfde personen terecht;
- Kwalitatief betere antwoorden en een hoge respons. Het komt niet altijd gelegen om mee te werken aan een telefonisch onderzoek. Op deze manier kan de respondent zelf beslissen welk tijdstip het beste uitkomt om de vragenlijst in te vullen. Hierdoor zijn de respondenten meer gemotiveerd en nemen de tijd om precies te vertellen wat hen beweegt;
- Optimale objectiviteit en privacy;
- Geen a-typisch gedrag, omdat een huishouden slechts met een beperkte frequentie wordt ingeschakeld en een beloning krijgt voor participatie;
- Toonmateriaal kan (in kleur) op het scherm worden aangeboden;
- Gemakkelijk te bedienen software maakt het ook voor ouderen en lager opgeleiden mogelijk mee te doen aan deze vorm van onderzoek.

Toelichting bij de tabellen

De computer berekent het percentage van elk cijfer nauwkeurig volgens een vaste afrondingsinstructie. Het gevolg is dat optellingen van percentages niet altijd gelijk zijn aan het percentage van de som der (absolute) basiscijfers. Dergelijke (kleine) verschillen zijn dus slechts afrondingsverschillen.

Bij sommige vragen komt het voor dat het totale percentage groter is dan 100. Dit kan voorkomen bij vragen waarbij een respondent meerdere antwoorden kan geven.

Bijlage 2 Beschrijving sociale klassen

De (subjectieve) beoordeling (schatting) van de sociale klassen van een gegeven gezinshuishouding door de enquêteur zelf is per 1 januari 1988 geheel afgeschaft. Al enkele jaren wordt een meer objectieve benadering van dit begrip gehanteerd door de sociale klassenindeling afhankelijk te stellen van opleiding en (laatst uitgeoefend) beroep van de hoofdkostwinner. Eén en ander conform normvraagstelling van VMO. Een overzicht van de vijf sociale klassen naar de twee verklarende variabelen is als volgt te schetsen:

opleiding / beroep	HW	HB	HA	MB	MA	LB	LA	onbekend
Bedrijfshoofd 10+	A	A	A	A	A	A	A	A
Bedrijfshoofd 9-	A	A	A	A	Bb	Bo	Bo	Bo
Vrije beroepen	A	A	A	A	Bb	Bo	Bo	Bo
Boeren en tuinders	A	A	A	A	Bb	Bo	Bo	Bo
Hogere employé(e)s	A	A	A	A	Bb	Bo	Bo	Bo
Middelbare employé(e)s	A	Bb	Bb	Bb	Bo	C	C	C
Lagere employé(e)s	A	Bo	Bo	Bo	Bo	C	C	C
Geschoolde arbeiders	A	Bo	C	C	C	C	C	C
Ongeschoolde arbeiders	A	Bo	C	C	C	C	D	D
Geen opgave (zonder beroep)	Bo	Bo	C	C	C	D	D	D
Huisvrouw en studenten	Bo	Bo	C	C	C	D	D	D

Onderwijs / opleiding:

HW: Wetenschappelijk onderwijs (doctoraal)
HB: Hoger beroepsonderwijs en wetenschappelijk onderwijs (kandidaats)
HA: Hoger algemeen en voorbereidend wetenschappelijk onderwijs
MB: Middelbaar beroeps onderwijs
MA: Middelbaar algemeen voortgezet onderwijs
LB: Lager beroeps onderwijs
LA: Lager onderwijs

Sociale klasse:

A: A (Hoog)
Bb: B Boven
Bo: B Onder
C: C
D: D (Laag)

Bijlage 3 Vragenlijst

Definitieve vragenlijst

---

1 | Deze vragenlijst gaat over de beleving van het platteland.

Als u aan het platteland denkt, welke woorden komen dan bij u op?

(open)

---

2 | Als u aan landbouwproductie denkt, welke woorden komen dan bij u op?

(open)

(vraag 1 en 2 random)

---

3 | De komende vragen gaan voor een groot deel over de landbouw. In deze vragenlijst wordt onder de landbouw verstaan veeteelt (koeien, varkens, kippen), tuinbouw, akkerbouw, glastuinbouw, fruitteelt en boomkwekerijen.

Nu volgen acht stellingen, kunt u aangeven in welke mate u met de stelling eens bent?

(random)

1. helemaal mee oneens
2. grotendeels mee oneens
3. grotendeels mee eens
4. helemaal mee eens
5. weet niet

- Zalm hoort uit de zee en rivieren te komen en niet van een zalmkwekerij.
- Nederland is echt Nederland als er koeien in de wei aan het grazen zijn.
- Het zou goed zijn als kippen- en varkenshouderijen net als bedrijven op een industrieterrein worden geplaatst.
- Ik ben trots op de Nederlandse landbouw.
- Ik ben bereid 15% extra te betalen voor voedsel waarbij gegarandeerd is dat er gelet is op het welzijn van de dieren.
- Ik koop bij voorkeur Nederlandse producten.
- De overheid moet de boeren geld geven voor het beheer van natuur en landschap op hun bedrijf.
- Er is genoeg ruimte op het platteland voor extra woningbouw.

Definitieve vragenlijst

4 | Op welke plaats in de wereld denkt u dat Nederland staat wat betreft de hoeveelheid producten die de landbouw oplevert? (min 1; max 500, hierbij betekent de 1-ste plaats dat Nederland de hoogste productie van de wereld heeft). Het is te begrijpen dat u dit niet precies weet, maar probeert u het zo goed mogelijk te schatten.

Nederland staat op de ..... plaats

5 | Voor welke markt moet de Nederlandse landbouw naar uw mening met name produceren?

1. De Nederlandse markt
2. De Europese markt
3. De Wereldmarkt
4. Weet niet

6 | Hoeveel kippen denkt u dat Nederland heeft? (min 1; max 999) Het gaat natuurlijk om een schatting.

..... miljoen

7 | Hoeveel varkens denkt u dat Nederland heeft? (min 1; max 999) Het gaat natuurlijk om een schatting.

..... miljoen

8 | At u TWEE JAAR GELEDEN vlees?

1. Ja, ik at twee jaar geleden vlees
2. Nee, ik at twee jaar geleden nooit vlees
3. Weet niet

Definitieve vragenlijst

Indien vraag 8, categorie 1

---

9 | Welke van onderstaande uitspraken is NU wat u betreft het meest van toepassing?

---

1. Ik eet nu meer vlees dan twee jaar geleden.
2. Ik eet nu evenveel vlees als twee jaar geleden.
3. Ik eet nu minder vlees dan twee jaar geleden.
4. Ik eet geen vlees meer.
5. Weet niet

Indien vraag 8, categorie 2

---

10 | Welke van onderstaande uitspraken is NU wat u betreft het meest van toepassing?

---

1. Ik eet nu wel weer vlees.
2. Ik eet nu nog steeds geen vlees.
3. Weet niet

Indien vraag 9, categorie 3 of 4, vraag 10 categorie 2:

---

11 | Wat is de reden dat u (vraag 9 cat. 3: minder, vraag 9 cat. 4 en vraag 10 cat. 2: helemaal geen) vlees en/of vis eet?

(open)

---

12 | Als u aan dierenwelzijn denkt, welke woorden komen dan bij u op? Waar denkt u aan bij "dierenwelzijn"?

(open)

Definitieve vragenlijst

---

13 | Op sommige voedingsmiddelen zit een keurmerk. Er is een keurmerk dat aangeeft dat het product biologisch (geen gebruik van bestrijdingsmiddelen en kunstmest, dieren worden zoveel mogelijk in hun waarde gelaten) geproduceerd is. Koopt u weleens biologische producten?

---

1. Nooit
2. Soms
3. Dikwijls
4. Altijd
5. Weet niet

---

14 | Kunt u aangeven hoe veilig u de volgende levensmiddelen vindt voor de volksgezondheid, gelet op de manier waarop zij geproduceerd worden?

Hoe veilig vindt u .... voor de volksgezondheid gelet op de manier waarop zij geproduceerd worden.

---

1. Zeer onveilig
2. Tamelijk onveilig
3. Tamelijk veilig
4. Zeer veilig
5. Weet niet

- Vlees
- Groente
- Fruit
- Melk
- Brood
- Vis
- Eieren

Definitieve vragenlijst

---

15 | Wie is volgens u het meest verantwoordelijk voor de veiligheid van voedsel?

---

1. De boeren
2. De overheid
3. De detailhandel
4. Ik zelf
5. Anders, nl…
6. Geen van deze
7. Weet niet

---

16 | Hoe belangrijk vindt u dat het LAND VAN HERKOMST op het etiket van een product staat?

---

1. Heel onbelangrijk
2. Tamelijk onbelangrijk
3. Tamelijk belangrijk
4. Heel belangrijk
5. Weet niet

(vraag 17, 18 en 19 random)

---

17 | Dan nu een vraag over genetisch gemodificeerde producten. Dit zijn levensmiddelen die 1 of meer ingrediënten bevatten waarvan de erfelijke eigenschappen zijn veranderd.

Hoeveel bent u bereid extra te betalen voor een product om zeker te weten dat het NIET GENETISCH GEMODIFICEERD is? (min 0; max 500)

Ongeveer .... %

---

18 | Hoeveel bent u bereid extra te betalen voor een product om zeker te weten dat het product een BIJDRAGE LEVERT AAN HET IN STAND HOUDEN VAN EEN MOOI LANDSCHAP?

Ongeveer … %

Definitieve vragenlijst

19 | Hoeveel bent u bereid extra te betalen voor een product om zeker te weten dat het product een BIOLOGISCH (geen gebruik van bedstrijdingsmiddelen en kunstmest, dieren worden zoveel mogelijk in hun waarde gelaten) is geproduceerd?

Ongeveer …. %

20 | Stel dat u extra informatie op een etiket van bijvoorbeeld een pakje koekjes kan laten opnemen, welke van de volgende informatie zou u dan toevoegen? (slechts één antwoord mogelijk)

1. De streek waar de ingrediënten van de koekjes geproduceerd zijn
2. Of er genetisch gemodificeerde productie is toegepast
3. Of er bestrijdingsmiddelen gebruikt zijn
4. Andere informatie, nl...
5. Geen extra informatie
6. Weet niet

Definitieve vragenlijst

---

21 | De volgende vragen gaan voor een groot deel over het platteland. Onder het platteland verstaan we in deze vragenlijst alle gebieden buiten de bebouwde kom EXCLUSIEF natuurgebieden (zoals heide- en moerasgebieden) en bossen (zoals nationaal park de Hoge Veluwe).

In wat voor gebied woont u?

---

1. In de stad
2. In een dorp
3. Op het platteland
4. In een natuurlandschap, bijvoorbeeld in het bos of op de hei

---

22 | Welke van de volgende activiteiten verricht u wel eens op het Nederlandse platteland?

---

1. Wandelen
2. Fietsen
3. Varen (kanoën, zeilen, motorboot)
4. Kamperen
5. Anders, nl...
6. Geen van deze
7. Weet niet

Indien vraag 21, categorie 1

---

23 | Hoe vaak wandelt u gemiddeld op het Nederlandse platteland?

---

1. Vaker dan één keer per week
2. Ongeveer één keer per week
3. Ongeveer twee keer per maand
4. Ongeveer één keer per maand
5. Ongeveer één keer per kwartaal
6. Ongeveer één keer per half jaar
7. Ongeveer één keer per jaar
8. Minder vaak dan één keer per jaar
9. Weet niet

---

24 | Hoeveel uur bracht u de laatste keer wandelend door op het Nederlandse platteland?

..... uur

Definitieve vragenlijst

---

25 | Op welke afstand van uw woning begon u de laatste keer aan uw wandeling? (zo goed mogelijk schatten)

Ongeveer ..... km

Indien u thuis begon, dan kunt u een 0 invullen.

---

26 | In hoeverre vindt u dat er op het platteland voldoende paden om te wandelen zijn?

---

1. Ruim onvoldoende
2. Onvoldoende
3. Voldoende
4. Ruim voldoende

Indien vraag 21, categorie 2

---

27 | Hoe vaak fietst u gemiddeld op het Nederlandse platteland?

---

1. Vaker dan één keer per week
2. Ongeveer één keer per week
3. Ongeveer twee keer per maand
4. Ongeveer één keer per maand
5. Ongeveer één keer per kwartaal
6. Ongeveer één keer per half jaar
7. Ongeveer één keer per jaar
8. Minder vaak dan één keer per jaar
9. Weet niet

---

28 | Hoeveel uur bracht u de laatste keer fietstend door op het Nederlandse platteland?

..... uur

Definitieve vragenlijst

29 | Op welke afstand van uw woning begon u de laatste keer aan uw fietstocht? (zo goed mogelijk schatten)

Ongeveer ..... km

Indien u thuis begon, dan kunt u een 0 invullen.

30 | In hoeverre vindt u dat er op het platteland voldoende paden om te fietsen zijn?

1. Ruim onvoldoende
2. Onvoldoende
3. Voldoende
4. Ruim voldoende

31 | Bent u de afgelopen 12 maanden wel eens op een agrarisch bedrijf (boerderij/bedrijf met veeteelt, tuinbouw, akkerbouw, glastuinbouw, fruitteelt, boomkwekerijen) geweest?

1. Ja, bij familie/kennissen
2. Ja, in een een (boeren)winkel
3. Ja, anders, nl…
4. Nee, nooit
5. Weet niet

32 | Hieronder staan een aantal functies die men aan het platteland toekent. Welke functie van het platteland vindt u het belangrijkst?

1. Rust
2. Ruimte
3. Recreatie
4. Voedselproductie
5. Werkgelegenheid
6. Inkomsten voor Nederland
7. Weet niet

Definitieve vragenlijst

33 | Welke functie van het platteland vindt u daarna het belangrijkst?

1. Rust
2. Ruimte
3. Recreatie
4. Voedselproductie
5. Werkgelegenheid
6. Inkomsten voor Nederland
7. Weet niet

34 | En welke functie van het platteland vindt u daarna het belangrijkst?

1. Rust
2. Ruimte
3. Recreatie
4. Voedselproductie
5. Werkgelegenheid
6. Inkomsten voor Nederland
7. Weet niet

35 | Hoe zou u de omgeving van uw woonplaats beschrijven? (meer antwoorden mogelijk)

1. Ingepolderd land
2. Rivierlandschap
3. Een natuurlandschap, bijvoorbeeld bos, wilde begroeiïng en heide
4. Modern agrarisch landschap
5. Kleinschalig agrarisch landschap met bosjes en bomenrijen
6. Verstedelijkt gebied
7. Gebied met verspreide dorpsbebouwing
8. Landschap met intensief grondgebruik, bijvoorbeeld kassen, stallen, tuinbouw, boomkwekerijen
9. Waterlandschap met plassen, meren, riet
10. Open gebieden met weilanden en sloten
11. Open akkerbouwgebieden
12. Landgoedlandschap
13. Weet niet

Definitieve vragenlijst

---

36 | Hiernaast staan een aantal landschapsgebieden. Kunt u via een rapportcijfer van 1 tot en met 10 aangeven hoe aantrekkelijk u het landschap vindt?

---

1. 1
2. 2
3. 3
4. 4
5. 5
6. 6
7. 7
8. 8
9. 9
10. 10

- Ingepolderd land
- Rivierlandschap
- Een natuurlandschap, bijvoorbeeld bos, wilde begroeiïng en heide
- Modern agrarisch landschap
- Kleinschalig agrarisch landschap met bosjes en bomenrijen
- Verstedelijkt gebied
- Gebied met verspreide dorpsbebouwing
- Landschap met intensief grondgebruik, bijvoorbeeld kassen, stallen, tuinbouw, boomkwekerijen
- Waterlandschap met plassen, meren, riet
- Open gebieden met weilanden en sloten
- Open akkerbouwgebieden
- Landgoedlandschap

Definitieve vragenlijst

37 | Wat bepaalt voor u de aantrekkelijkheid van het landschap? (meer antwoorden mogelijk)

(random)

1. Eenheid van het landschap, de gaafheid en de harmonie ervan
2. Afwisseling van het landschap
3. Het gebruik; hoe goed of slecht het landschap is ingericht voor zijn functie(s), zoals landbouw, industrie, wonen, recreatie, verkeer
4. Eigen gebruiksmogelijkheden, wat je er allemaal kunt doen
5. De natuurlijkheid van het landschap
6. Historisch karakter, de aanwezigheid van oude dingen, zowel oude gebouwen als oud landschap
7. Het beheer van het landschap, bijvoorbeeld onderhoud en verzorging
8. Ruimtelijkheid, de ruimtelijke indruk van het landschap; de indeling, de openheid of beslotenheid
9. De indrukken die je er kunt opdoen, aan kleuren, geuren en geluiden
10. Het wisselende karakter in de seizoenen
11. Weet niet

Bijlage 4 Antwoorden op de open vragen

102 * Vr.10.1: Als u aan het platteland denkt, welke woorden komen dan bij u op?

- Aan een vrijstaand huisje ,koeien in de wei en schapen. mooie lange avonden in de tuin een hond die waakt op het erf
- Aan heel veel gras en water en koeien en schapen
- Achterstand.bv. in denkwijze over het platteland,met name in regeringskringen,maar ook in de grote steden in de randstad.achterstand in verbindingen,zowel per spooren per bus maar ook verbindingen voor het autoverkeer.Voorts achtestand omdat verschillende bankkantoren op het platteland gaan sluiten,in sommige plaatsen verdwijnen ook de geldautomaten.Dit alles bevordert de ontvolking van het platteland/
- Afgelegen / boerderij / weilanden / paarden
- Akkerbouw,vee
- Alles buiten de grote steden en de randstad.
- BOERDERIJ,VEE, MKZ, SLECHTE PRIJZEN, MILIEUWETTEN, GROENE WEILANDEN, RUST,MAGERE TIJDEN VOOR SOMMIGE BOEREN, MEGA BOERDERIJEN
- Bedreiging door huizenbouw en industrieterreinen waterhuishouding natuurbescherming rust vakantie schone lucht
- Bergen, fietsen, boerderijen, mest, koeien
- Boederijen en koeien en een rustige omgeving in de natuur.
- Boederijen, midden en noord nederland
- Boer
- Boer mond en klauwzeer bse veeteelt melk groenten
- Boer vee
- Boer weiland ruimte water boerderijen koeien
- Boer, boerderij, buitenlucht, koeien,schapen, vee, ruimte, rust, kamperen, gras, akkerland, typische geur, varkens, kippen, hooi
- Boer, gras koeien, schapen prachtige vergezichten
- Boer, vee, weilanden
- Boer, weiland, koeien, natuur, bomen, mkz
- Boerderij dieren rust ruimte gemoedelijkheid
- Boerderij Landbouw Veeteelt Tuinderij koeien,paarden,schapen,varkens
- Boerderij dieren
- Boerderij grasland vee ruimte
- Boerderij koeien
- Boerderij koeien en de rust
- Boerderij koeien boeren varkens paarden kippen, noorden van het land, uitgestrekte landerijen, schuren, tractoren, landbouwmachines, smalle wegen, idyllisch
- Boerderij koeien en paarden bossen weilanden
- Boerderij mooi koeien rust
- Boerderij paarden schapen koeien sloten gras
- Boerderij ruimte graslanden water vergezichten frisse lucht rust
- Boerderij, boer, weide, als stadsmens ga je naar het platteland
- Boerderij, dieren
- Boerderij, dorp, dieren, veel groen
- Boerderij, koe, paard, kip, eieren, melk, kaas, boer, boerin, rust, bomen, gras, hekjes, vogels, vrijheid
- Boerderij, koeien , varkens, mkz, hooi , weilanden.
- Boerderij, veestapel, weide,
- Boerderij,akkers
- Boerderij,koeien,boeren
- Boerderij,landerijen
- Boerderij,weilanden,sloten,ruimtelijk,afgelegen
- Boerderij- vee-stilte-dorpsgemeenschappen= kneuterigheid
- Boerderij. dorpsmensen .dorpen. landweggetjes.
- Boerderij. koeien
- Boerderijen
- Boerderijen fruitbomen koeien
- Boerderijen / bos /water /dieren
- Boerderijen Vee Slecht openbaar vervoer natuur rust achterhoek
- Boerderijen akkers en weilanden
- Boerderijen boeren en boerinnen koeien enz.
- Boerderijen bouwland grasland veeteeld landbouw maaien hooien oogsten
- Boerderijen en dieren, dorpjes en rivieren. Jeugdsentiment. De rivier de Waal, boomgaarden en de tuin van mijn grootouders.
- Boerderijen en veel groen
- Boerderijen koeien molens tractoren polders en dijken akkerland veeteelt
- Boerderijen koeien rust
- Boerderijen koeien schapen enz.
- Boerderijen landbouw dieren weilanden
- Boerderijen met veel weiland erom heen waar de koeien lekker in lopen te grazen. Varkensstallen met een lucht die niet prettig is.Hier en daar een dorp met vriendelijke en behulpzame mensen. Mooie vergezichten.Weilanden en bermen waar veel bloemen bloeien.En af en toe rood ziet van de zuring en geel van de paardebloemen. Verkeer dat het rustig aan doet.Af en toe een blaffende hond. Kieviten, gruto's,eenden, zwanen.ganzen. Sloten met mooie zwanebloemen aan de kant en waterlelie's er in.
- Boerderijen polder vrijheid
- Boerderijen vee gronden boeren mestlucht ruimte
- Boerderijen vee vergezichten rust
- Boerderijen, Korenvelden, Gehugten, Landwegen,
- Boerderijen, beesten, glooiende landschappen, uitgestrekte velden met mais, bloemen
- Boerderijen, dorpen, natuur
- Boerderijen, grasland, mestlucht
- Boerderijen, grasland, vee, groen
- Boerderijen, kleine dorpen, landweggetjes, sloten, bomen
- Boerderijen, koeien, bomen, rust, een eenvoudige rustige manier van leven, niet het jachtige van de stad, maar meer met de beide benen op de grond, dichter bij basic dingen.
- Boerderijen, koeien, natuur, ruimte
- Boerderijen, koeien, paarden, kippen, varkens, weilanden.
- Boerderijen, koeien, rust en ruimte
- Boerderijen, koeien, weilanden, slootjes, boomgaarden

102 * Vr.10.1: Als u aan het platteland denkt, welke woorden komen dan bij u op?

- Boerderijen, slootjes, rust
- Boerderijen, weiden, booomgaarden, korenvelden, maisvelden, vee
- Boerderijen, weilanden, koeien, schapen
- Boerderijen, weilanden, koeien, sloten, smalle wegen, ruimte, kleine dorpen
- Boerderijen, wilgenlanen, landerijen
- Boerderijen,koeien,vriendelijke mensen
- Boerderijen,weilanden,koeien,paarden,schapen,melk,tractors,aardappels,knollen,verbouwen
- Boerderijen-koeien-paarden gras-schapen-boeren en boerinnen-tractors-kippen-fruitbomen groentetuinen vooral bonenstaken-hooibergen-geiten-ganzen-sloten-
- Boerderijen. Natuur.
- Boerderijtjes, koeien in de wij; natuur; heuvels, rivieren, vennen, bossen, heide, Limburg, De veluwe
- Boerderyen. Rustige mensen, vroeger religieus, medelevend. Thans opgenomen in het algemene patroon van de jacht op GELD . Vroeger werd de verbeeldingskracht gevoed door de natuur. Thans dient de natuur te worden gevoed door de verbeeldingskracht En aan dat laatste ontbreekt het in het algemeen bij de intellectueel. Langzamerhand zal de zogeheten polder onherkenbaar zijn geworden door de onstuitbaar wassende overbevolking.
- Boerdij rust
- Boeren
- Boeren
- Boeren ,koeien ,bomen, veel plaats om te wonen, ruimte om je heen rust, mensen die elkaar helpen als het nodig is
- Boeren landbouwers kleine dorpen borderijen veeteelt
- Boeren bedrijf; bossen en weiden; dorpjes; recreatie; fietspaden in heide gebieden enzo; fietstochten; kamperen; er op uit trekken;
- Boeren en boerinnen , weilanden koeien
- Boeren en groen
- Boeren groen agrarisch veehouderij ruimte natuur
- Boeren landbouw veeteelt boomgaarden
- Boeren traktor koeien weiland
- Boeren vee bomen weide
- Boeren weiland geur van mest hooi
- Boeren, Koeien.
- Boeren, boerderij, vee, mkz, gras, hart van Nederland
- Boeren, dieren, gezonde omgeving, rust
- Boeren, grasvlaktes, friesland, groningen
- Boeren, groen, ruimte, rust(iger)koeien, schapen, geiten, tractoren, mest
- Boeren, koeien, Normaal
- Boeren, koeien, dom, varkens, dorpen, dun bevolkt, onverstaanbaar dialekt, weilanden, bio industrie, stakingen cq wegblokkades, legbatterijen
- Boeren, koeien, mkz, weiland,
- Boeren, koeien, schapen, varkens, kippen, vee, boederij, hooi, mest, stank, graan, koren, mais, landbouw, paarden, tractoren, aardappels, schuurfeesten, melkbussen, BSE, MKZ, varkenspest, stal, erf.
- Boeren, landbouw, veeteelt, akkerbouw, tuinbouw, recreatie
- Boeren, melk
- Boeren, sex, koeien, tractoren, varkens, boerderijen, mest, maisvelden, gras, weilanden,
- Boeren, tarwe, landbouwmachines, koren, hooi, stro, combines
- Boeren, tractor, veeteelt, boerderij, koeien, paarden, weide, groen
- Boeren, vee, dorp, vriendelijkheid, geen stress, bos, weiden, velden, rust
- Boeren, vee, landerijen, rust, ruimte.
- Boeren, weide, verre uitzichten, koeienmest (ruik je), vakantie, vrijheid, frisse lucht.
- Boeren,vee,ladbouwers tuinders
- Boeren,veeteelt.landbouw,tractoren,boerderijen
- Boeren-natuur
- Boerenbedrijf, akkers
- Boerenbedrijf, weilanden, vee, ruimte, landerijen
- Boerenbedrijven, koeien, varkens, schapen, kippen, weilanden, sloten, land- en tuinbouwprodukten, akkerbouw
- Boerenleven
- Bomen, landschap, gras, boerderij, dieren, tractorren, tuinbouw
- Bomen, weiland, koeien, boerderijen, hooi, akkerbouw, vogels, schapen, paarden, wegen, boer en boerin,
- Bomen, weiland, ruimte, koeien, schapen, landweggetjes
- Boomgaarden veeteelt
- Bossen, weiden, koeien, boerderijen, ryumte en natuur
- Daar waar ik woon. akkerbouw, en veehouderijgronden afgewisseld door dorpen. betrokkenheid van de mensen, het tempo ligt er wat rustiger.
- Dan denk ik aan méér natuur en minder stinkende auto's als ik op de fiets zit. Meer ruimte ook om te wonen. Zelf heb ik na ons trouwen in Hensbroek gewoond 5 jaar en dat beviel mij best wat betreft bovengenoemde. Alleen praat ik nu over ruim 40 jaar terug en wij woonden in 'n heel uode boerderij, zonder warm water en gas. En kieren in de muren. Vandaar dat wij na 5 jaar naar Heemskerk gingen in 'n huis via de Hoogovens. Gas en warm water, 'n verademing!
- Dan denk ik aan weidse vergezichten, groene weilanden, koeien, boerderijen en aan het noorden en oosten van het land
- De stilte en grote open vlakten.
- De woorden weiland boerderij koeien schapen
- Dieren,boerderijen,bos,heide,weilanden,kaas,vee
- Dorp landbouw veeteeld
- Dorp, boerderij
- Dorpen boerderijen landwegen weilanden korenvelden sloten koeien schapen
- Dorpen, boerderijen,korenvelden,rustiek
- Dorpen, weide, rust, natuur
- Dorpen. boerderijen. polder. bossen.heide.
- Dorpjes, koeien, landbouw, veeteelt, varkens, boerderijen, pittoreske plaatjes,
- Dorpsgemeenschap, gemoedelijk, natuurlijke geuren, vee in de weide, akkers met granen.
- Drenthe, boer, natuur, koeien, schapen, boerderijen, mest
- Fris schoon rust gezellig
- Granen aardappelen melk varkens kippen eieren
- Gras koeie schape

* Vr.10.1: Als u aan het platteland denkt, welke woorden komen dan bij u op?

- Gras koeien boerderijen landbouw ruimte
- Gras natuur bomen koeien schapen fietsroutes dialect
- Gras ruimte vrijheid paarden koeien weide landschap polders rustig wonen
- Gras, aarde. veel ruimte, leuke afgelegen boerderijen, zefgemaakte kaas en yoghurt, schapen en geiten in de wei, velden met gewassen zoals: mais, aardappelen, groente, bollenvelden.
- Gras, boerderij, ruimte, te hard rijdende mensen over kleine weggetjes, argwaan naar vreemden, rust, sociale controle, minderwaardeheidsgevoelens
- Gras, koeien, weide, sloten, boerderijen, weidevogels, traktoren, schapen, knotwilgen, karresporen.
- Gras, rust, ruimte, koeien, relaxte mensen
- Graslanden, boerderijen, koeien, graanvelden, bloembollenland, schapen, heide, bos.
- Grasvelden. bomen.bloemen.sloten .boederij.
- Groen en plat.kleine plaatsen om te wonen,boerderijen.rust.vriendelijkheid.
- Groen, gras, dieren, boerderij, weids, boer, rustig
- Groen, rust, ruimte, dieren, geluk, vriendelijk, veiligheid.
- Groen, stank, natuur, vrijheid, koeien, melk, paarden, boeren, hooi, mais, gras
- Groen, stilte , rust
- Groen, weilanden, boeren(bedrijven), lucht, ruimte, rust, vriendelijke mensen, noaberschap, fietsers, wind, wolkenluchten (ruim uitzicht), bomen, etc
- Groen, weilanden, lage huizen, koeien, mestlucht, mist, kippen, tractoren, grijze grote luchten.
- Groen,rust,wijdsheid,
- Groene weiden, vogels, koeien, plattelandshuisjes, mooie binnenweggetjes,
- Groene weilanden, niet al te grote dorpen, minder gehaast, minder aan zichzelf denkend ruimte
- Groenvoorziening natuur natuurbeheer natuurwaarden natuurgebieden beheersovereenkomsten agrarisch natuurbeheer "bomen voor koeien" groene gordel landbouw mestoverschot
- Grote huizen, boerderijen, landbouwgrond,
- Hard werken, vrij wonen, veel zelfstandigen
- Heerlijk, rust, genieten, koeien, natuur, wordt te veel ingepikt door huizen te bouwen, MKZ, boeren, etc.
- Jeugd, Westland, tuinderijen, bekrompenheid, conservatief,
- Kleine dorpen met veel weiland en landbouw gronden. Rust en gemoedelijkheid.
- Kleine dorpen, moie vergezichten, landerijen
- Kleine dorpjes, Natuurschoon, Boerderijen, Weilanden
- Kleine dorpjes. mooiere natuur. boerderijen. weilanden.
- Kleinere en meer gesloten gemeenschappen dan in stedelijke gebieden, gemoedelijker, socialer, gemakkelijker in de dagelijkse omgang, voornamelijk veeteelt en/of landbouw, kortere dagelijkse verbindingen, "badgasten", tekort aan politie, minder vandalisme en criminele overlast dan in de stedelijke gebieden, meer eigen productie van levensmiddelen.
- Koe,melk,boter en kaas
- Koeien
- Koeien
- Koeien ruimte weide
- Koeien weiden rust schapen stank tractoren waakhonden
- Koeien boerderij paarden kippen maisvelden aardappelvelden vruchtbomen
- Koeien gras frisse lucht
- Koeien gras graan bloemen dijken dorpjes kerktorens
- Koeien landschappen boerderijen goedkoperen huizen rustiger leven
- Koeien ruimte vrijheid boerderijen groen
- Koeien schapen
- Koeien schapen varkens kippen eieren boerderij melk kaas boter paarden
- Koeien weilanden sloten gras schapen paarden hooi kuilgras bietenvelden maisvelden knollen boeren boerderijen weteringen landwegen hekken prikkeldraad hooibergen loopstallen geiten varkens varkenstallen kaasboerderijen tractors maaimachines hooischudders veldbloemen melk melkmachines kalveren stieren .
- Koeien, boeren, landelijke rust, veel vee, bossen, groene omgeving
- Koeien, boeren, trekkers, campings, vee, fietsroutes, stank, biologische kaas,
- Koeien, dorpjes, natuur, gemoedelijkheid, rust, kleinschalig, meertjes, vaarten, sloten
- Koeien, mest, modderwegen, vliegen, buiten zijn, boerderij, natuur
- Koeien, mest, polder, water, milieu, wijds,
- Koeien, paarden , geiten , varkens ,weiland , ruimte.
- Koeien, schapen, weilanden, bossen, water, mooie boerderijen, ruimte, schone lucht, ontspannend
- Koeien, weilanden, boerderij
- Koeien, weilanden, mest, gras, boeren
- Koeien,boerderij, rust, polder, Verkade-gevoel
- Koeien,schapen,boeren,plattelandscampings,mkz,
- Koeien,schapen,gras,wolken,fietsen,tegenwind.zon,boerderijen
- Koren, aardappelen en groenten
- Landbouw veeteelt rust natuur
- Landbouw, akkers traktoren, pluimveedieren en vee
- Landbouw, veeteelt, ruimte
- Landbouw, veeteelt, tuinbouw
- Landbouwproductie; recreatie
- Landerijen, boerderijen
- Landerijen, boerderijen, sloten, vergezichten, natuur
- Landerijen, boerderijen, tractoren, koeien, schapen, varkens.
- Landerijen, weilanden, bossen, beekjes, bomen, bloemen, planten, paddestoelen, denneappels,vogels, herten, vissen, helder water, blauwe lucht, wandelen, fietsen.
- Landschap en fietsen en wandelen vissen en beesten kyken
- Landschap-vee-weiland
- Landschapen
- Lekker buiten wonen
- Lekker rustig, gezond in de natuur. Goede lucht.
- MKZ, BSE, varkenspest, boze boeren, wegafsluiting, minister van landbouw, kistkalveren, overvolle stallen
- Melkproducten, grasland.
- Minder druk dan randstad dua rustiger
- Mooi, natuur, bloemen, fietsen, vogels, dieren, boeren, genieten
- Mooi, wijds, puur, verre horizon, weiden met vee, boerderijen, nostalgie.
- Mooie weilanden omzoomd door een bosrand Koeien in de wei Heerlijke ouderwetse boerderijen Jonge veulentjes en lammetjes in het voorjaar Heerlijk toeren met de auto op zondag na onze wekelijkse boswandeling

102 * Vr.10.1: Als u aan het platteland denkt, welke woorden komen dan bij u op?

- Natuur ruimte rust
- Natuur boerderijen dorpjes rust groen
- Natuur en water rust en ruimte.
- Natuur, wandelen, fietsen, ontspannen
- Natuur, weilanden, bomen, mooi, boerderij, vee, rust
- Natuur,Boeren, velden met hooi, gras, koeien, kippen, geiten, varkens
- Natuur,veeteelt, landbouw, boeren, rust.
- Natuurschoon,koeien, rust,boeren,
- Nederland
- Niet stedelijke gebieden. Agrarisch gebied. Functiewijziging. Europees beleid. Onzekerheid
- POLDERS, BOS.
- Plat land boeren ruimte
- Polder, weiland, vee, de ruimte, boerderijen, stallen,
- Polders, landbouwbedrijven
- Polders, weilanden, rustiger leven, gemoedelijker mensen
- RUIMTE, WEILANDEN, BOERDERIJEN, NATUUR
- RUSTIG LANDSCHAP VRIJHEID NABERPLICHT 1 DORPSCAFÈ IN DE ZOMER MOOIER DAN `SWINTERS,ER IS VOOR DE BOEREN ALTIJD WERK,VOOR HET TOERISME ALTIJD LEUK,VOORAL WANNEER ZE UIT DE GROTE STAD KOMEN,MEN ZIET DAN WAT ER ZOAL LEEFT.VOOR KINDEREN HELEMAAL DIE HEBBEN VEEL DINGEN NOOIT GAZIEN,MOOI ALS ZE EENS GINGEN LOGEREN BIJ DE BOER.
- Ruimte - vergezichten - wolkenluchten - weidelandschappen - koeien en schapen - boerderijen - landbouwgronden - agrarische bedrijven
- Ruimte en rustige omgeving
- Ruimte frisse lucht (ook de mest=lucht) rust gemoedelijkheid, sociale= controles de bebouwing van weidtse akkers, roddels, verse melk producten,boomgaarden, fruit plukkers, zaaien, oogsten, achterdocht en nieuwsgierigheid, bewoners.,gezonheid, beter dan stadsbewoners,(?) een dorpsgek op 10 stadsgekken (sorry) hooibergen met ongezien verpozen...
- Ruimte groen rust
- Ruimte met wijdse uitzichten en nu weer koeien in de wei.
- Ruimte natuur rust
- Ruimte rust
- Ruimte rust
- Ruimte vergezichten rust vrede booerderijen huizen met veel grond
- Ruimte, boerderijen, akkerbouw, hard werken,verse produkten, romantiek en aan vroeger, want ik kom er zelf vandaan. De regering!
- Ruimte, boerderijen, boeren, koeien, weinig verkeer, mooie natuur, wandel en ruiterpaden, fietspaden
- Ruimte, boeren, gezelligheid,
- Ruimte, bos, akkers, vee, gras, rust, vogels,
- Ruimte, dorpen, vergezichten, landbouw, boerderijen, bossen, heide
- Ruimte, frisse lucht, vergezichten, koeien, boerderijen
- Ruimte, gewassen, boeren,
- Ruimte, horizon, Nederland, de Verenigde Staten, combines, boerderijen, coulissenlandschap, wind, wolken, water, wegen en spoorwegen als strepen in het landschap, kerktorentje in de verte, stallen, balen hooi in plastic verpakt, populieren, grazende dieren, 's avonds donker.
- Ruimte, mooie omgeving, lekkere geur, rust!!
- Ruimte, noorden van het land, boeren
- Ruimte, rust
- Ruimte, rust, natuur, vogels, dieren.
- Ruimte, rust, weilanden, natuurschoon
- Ruimte, stilte
- Ruimte, weide en boerderijen
- Ruimte, weilanden, natuur, koeien, paarden, boerderijen. open vlaktes, rust, mooi landschap, mooi wonen, heerlijk om in te leven.
- Ruimte,boeren,boerinnen,allerlei dieren,erf.gebouwen,stallen
- Ruimte,groen,dieren,boeren,boerderijen
- Ruimte/boerderijen/weilanden/dieren in de weilanden/oogst
- Rust
- Rust overzichtelijk slecht openbaar vervoer
- Rust Ruimte Bos Vriendelijke mensen
- Rust en dieren en en gkz en varkens pest
- Rust en ruimte
- Rust en stilte, vriendelijkheid
- Rust en weinig vervoer.Je hebt daar een auto nodig.Oude mensen, die er over denken hun auto aan de kant te doen, moeten daar niet heen
- Rust natuur meestal aardige mensen
- Rust natuur vrijheid
- Rust ruimte natuur koeien mest
- Rust ruimte natuur milieu
- Rust schoonheid landbouw kaal in de winter
- Rust stilte kleinedorpjes, met bomen omzoomde lange wegen doorkruisen het landschap. geen haast, lekker fietsen. melkboer, slager bakker, geen supermarkt. elkaar in de gaten houden, sociale controle, kleine scholen, fietsende scholieren donkere nachten.hier en daar een boerderij.
- Rust stilte ruimte natuur groen milieu
- Rust, (meer sociale contrôle,toenemende criminaliteit, géén of aanmerkelijk minder verstedelijking
- Rust, Ruimte, Natuur, Dieren, Sociale controle en dun bevolkt
- Rust, gemoedelijk, vriendelijk, veel groen, minder verkeer, schonere lucht, minder lawaai, minder stress,
- Rust, groen, uitgestrekt
- Rust, koeien die rondlopen in de wei , boederijen , bossen vogels die fluiten
- Rust, koeien, gras, grasland, wandelen, boerderijen, bossen, weiden, heidevelden, vogels, NATUUR,
- Rust, koeien, kleine dorpjes, kerktorens, riviertjes
- Rust, landelijk, boeren
- Rust, landschap, ruimte, gezondheid, argrarische activiteiten, weideland, koeien, schapen, natuur.
- Rust, mest stank, ruimte
- Rust, natuur
- Rust, natuur, even weg van alle drukte.

102 * Vr.10.1: Als u aan het platteland denkt, welke woorden komen dan bij u op?

- Rust, ruimte, boerderij, groen, afgelegen, weinig kontakt
- Rust, ruimte, boerenbedrijven, forenzen, meer onderling sociaal contact, prettig wonen, vrijheid
- Rust, ruimte, schonere straten, minder onbeschofte mensen, minder flatwoningen, minder hoogbouw, meer groen, buiten de supermarkten ook nog persoonlijke winkels.
- Rust, weiland, koeien, sloten, natuur, bos, fietsen, wandelen, slecht openbaar vervoer, knus, weinig auto's, geen file, dieren
- Rust,gezond,koeien,back to basic
- Rust,ruimte,sociale contact.
- Rust-ruimte-vrisse lucht
- Rust;ruimte;koeien;vergezichten met wolkenpartijen;frisse lucht; slecht openbaar vervoer; daardoor afgesloten van theater en concert.
- Rustiek gelegen boerderijen, in en buiten bedrijf, hard werken.
- Rustig koeien privacy
- Saai plat boeren, milieuververvuiling, veel te hoge subsidies, associale acties
- Stilte ruimte
- Stront groen bekrompenheid
- Thuis ruimte veel boerderijen paarden gezelligheid iedereen kent iedereen
- Thuis, boerderij, Zeeland, uitzicht.
- Thuis, natuur, koeien, geen kouwe drukte, tuinen, bomen, weilanden, tractoren, rmo, mais, hooi, gras, thuis, thuis
- Thuis, rondom huis kunnen lopen, ruimte, koeien in de wei, genoeg ruimte voor honden hebben, geen burengerucht/-overlast, vrijheid, groot huis of boerderij, grote tuin, moestuin, noabers/noaberschop,
- Tuindeijen, weide,kleine dorpen.
- Twente achterhoek, bos en weide, water wijdsheid, oosten van het land
- Uitgestrekt lekker stil geen verkeerslawaai geen file enz enz
- Uitgestrekte velden, boerderij, paarden, bloemen, insekten
- Vakantie leuk uitgestrekt bezoeken
- Varkens,koeien,kippen,enz.
- Vee
- Vee Boeren Problemen slechte toekomst
- Vee gras landbouw boerderij tractor boer boerin mest stank
- Vee weilanden bossen
- Vee, Boer, Grasland, Akkers, heide, gierlucht
- Vee, boerderijen, groen, ruimte, weilanden, hooi, boeren, rust.
- Veel ruimte, dieren, rust, mooie omgeving
- Veld gras koeien boerderijen rust schapen bomen relaxen vakantie (dure huizen) boeren
- Vergezichten,koeien,sloten,boerderijen,vee
- Vogels breed panorama dieren frisse lucht rustig groen boeren achtergesteld
- Vrij uitzicht,in het voorjaar lammetjes in de wei, de geur van vers gemaaid gras. De koeien in de wei, maar vooral de vrij- heid.
- Vrije natuur, ruimte, weilanden, koeien, rust, dorpen, boerderijen, weinig verkeer dus buiten de grote steden
- Vrije natuur-koeien,boeren,schapen,varkens,hooilucht,uitgestrekte weilanden,vergezichten,boerderijen,maïs, koren,klaprozen,sloten,heerlijke fietstochten.
- Vrijheid, ruimte, groen, bomen, planten, bloemen, fijn wonen, grote tuin,
- Water,weilanden,koeien,boerderijen,bloemen,vogels,vlinders,kikkers,rust.
- Wei boerderijen koeien paarden aardappelvelden bollenvelden schapen geiten
- Weide - koeien - landbouw - stilte - rust - wuivend graan - frisse lucht en bij de bevolking veel, heel veel verdraagzaamheid.
- Weide koeien paarden bossen heide blauwe luchten heerlijke geuren landelijke geuren vergezichten coulissen
- Weide, koeien e.d.
- Weiden met koeien,schapen en paarden.
- Weiland boerderij koe vee schapen boer boerin koeiestront hooiberg laarsen mais melk
- Weiland boerderijen koeien schapen geiten vee buiten mest stallen paarden
- Weiland graanvelden koolzaadvelden in groningen dorpen
- Weiland koeien melk en gier
- Weiland landschap
- Weiland landwegen boerderijen boomgaarden koeien schapen paarden
- Weiland, boerderij, boer, veehouder, sloot, dijk(en), mest, koeien, schapen, geiten, water, lucht, wolken, riet, vogels
- Weiland, rust, weidsheid, bossen, boeren, melk, groente, biologie,fruit, kinderen, smalle wegen, weinig verkeer, groen, eenvoudig, niks te doen, veel te zien, simpel, dialect, groene hart, friesland, groningen, drente, paarden,koeien, schapen, dieren,mest, mestoverschot, melkbedrijven, boerderijen, bruggetjes, zandwegen, kamperen, weinig scholen
- Weiland,koeien, ruimte, boeren, boerderijen,bomen,bossen,akkerbouw,smallere wegen
- Weiland,vlakten,boeren, boerderijen, weidse, landderijen, achterstand, digtitale achterstand
- Weiland-koeien-boerderijen-hoge bomen rond de boerderij-pluimvee op het erf-stallen
- Weilanden Boerderije
- Weilanden boederijen koeien plattelad weggetjes
- Weilanden met daarin diverse dieren, akkers met allerlei produkten, boomgaarden met allerlei soorten fruit.
- Weilanden met koeien en ander vee. boerderijen .stallen en een landelijke omgeving.
- Weilanden, korenvelden, rust. fietspaden.
- Weilanden, akkers, dorpjes, landbouw en veeteeld bedrijven, rust maar ook vaak ondragelijke stank.
- Weilanden, boerderijen, vee, kleine dorpen, uitgetrekte velden met groenten en granen.
- Weilanden, boerderijen, vee, sloten, riet, moerasbossen, polders, meren, zeilboten, akkers met gewassen, kleine dorpjes,
- Weilanden, bossen, boerderijen, dieren, ruimte, stilte, frisse lucht
- Weilanden, koeien, boerderijen, akkers, tractoren, sloten, zandpaadjes, hooibergen, varkensstallen en bijbehorende geur, graan en mais, kleine dorpjes rond een kerk, rust en stilte, vogels.
- Weilanden, koeien, boerderijen, tractors, rust
- Weilanden, koeien, boeren, varkens, pluimvee, paarden, geiten, boomgaarden
- Weilanden, koeien, schapen, Boeren.
- Weilanden, koeien, schapen, varkens, graslucht.
- Weilanden, polders, heide, bos, akkers, niet stedelijke gebieden
- Weilanden, vee, boomgaarden, akkerland

102 * Vr.10.1: Als u aan het platteland denkt, welke woorden komen dan bij u op?

- Weilanden,koeien,boerderijen
- Wijden gezichten koeien
- Zeeland (daar woon ik), ruimte, vrijheid

103 * Vr.10.2: Als u aan landbouwproductie denkt, welke woorden komen dan bij u op?

- Aarappelen, haver, gerst, suikerbieten, koren,
- Aardappel granen melk
- Aardappel, mais, tractor, boer, suikerbiet
- Aardappelen groente fruit koren bloemen verzorgde, vruchtbare velden
- Aardappelen , granen, vee , groente en fruit
- Aardappelen doordraaien intensieve landbouw boerderijen
- Aardappelen en groente.
- Aardappelen en groenten
- Aardappelen en groenten, akkerland, boomgaarden, kassen, bosbouw
- Aardappelen graan machines boer
- Aardappelen groente
- Aardappelen groente en fruit
- Aardappelen groente graan
- Aardappelen groente mais koren
- Aardappelen groenten fruit enz.
- Aardappelen groenten fruit melk
- Aardappelen groenten graan mais fruit
- Aardappelen uien groenten granen maaimachine dorsmachine combine
- Aardappelen, Tarwe, Gerst, Mais, Rogge, Groenten,
- Aardappelen, graan, komkommers, paprika, aardbeien
- Aardappelen, graan, mais, kool, suikerbieten,
- Aardappelen, groente
- Aardappelen, groente, fruit, boer, traktor
- Aardappelen, groente, fruit, zuivel, vlees
- Aardappelen, groente, fruit, zuivelproducten, brood,
- Aardappelen, groenten, granen.
- Aardappelen, groenten, haver, gerst, suikerbieten, vlas, mais
- Aardappelen, rogge, tarwe
- Aardappelen, uien, graan, bieten, vlas,
- Aardappelen,graan,tarwe,bieten,mais,groente teelt.
- Aardappelen-verschillende groenten-koren-mais
- Aardappelen. groenten. melk. vlees.
- Aardappelenteelt, akkerbouw, veeteelt.
- Aardappellen suikerbieten, graan, koren, zuivelprodukten.
- Aardappellen, groente,
- Aardappels
- Aardappels
- Aardappels koren suikerbieten koeien varkens
- Aardappels - granen - fruit - oogsten - seizoenarbeid - landbouwmachines - grasverwerkingsbedrijven - strokartonfabrieken - aardappelmeelfabrieken - glastuinbouw - warenhuizen
- Aardappels Koren Bieten
- Aardappels Prei Mais Kool
- Aardappels en groenten
- Aardappels groenten graan suikerbieten fruit mais
- Aardappels tarwe gerst bieten mais wortels uien
- Aardappels, granen, fruit, groenten, mais, bieten, tractoren, grote/bredemachines, blubber op de weg,
- Aardappels, granen, hooi
- Aardappels, groenten e.d.
- Aardappels, groenten, koren, mais, veeteelt
- Aardappels-bonen-mais-fruitkolen-
- Aardappels. Graan. Mais.
- Aardappelteelt, andere gewassen zoals mais, koren, bieten, aardbeien, asperges, bonen.
- Aardappelvelden, maisvelden, weilanden met melkvee
- Agrarisch, groente, kool, landbouw, fruit
- Akker; velden met koren, rogge, tarwe enz.; graansilo's; kippe hokken; zuivelfabrieken; tractoren; mestkarren en gieren; luchtjes van gieren;
- Akkerbouw
- Akkerbouw melkproductie vleesindustrie
- Akkerbouw veeteelt boerenbedrijf gemengdbedrijf mooie boerderijen
- Akkerbouw, graan, weideland, boeren, teveel overheidsbemoeiing, Brinkhorst, veeteelt, mkz, overdreven acties van bovenaf, koeien, varkens,paarden.
- Akkerbouw, hectares omgeploegd land
- Akkerbouw, tractoren
- Akkerbouw, tuinbouw, veeteelt, koeien, boeren, protesten, milieuregels
- Akkerbouw, veeteelt
- Akkers, aardappelvelden, groentevelden, boerenbedrijven, biologische landbouw, kassen,
- Akkers, oogst, boerderijen, stallen, silo's veevoer, hooien, tractor, eg, kassen, veiling
- Akkers, tractoren, genetische modificatie, bestrijdingsmiddelen
- Akkers, weilanden, bossen.
- Alle graansoorten , knolgewassen alsmede tuinbouwproducten
- Alles wat van het land komt granen, aardappelen, groentes, mais, veevoeders, etc.
- Ardappels en groente
- BSE, MKZ, dioxine, koeien, schapen, varkens, stallen, modder, zuivel, vlees, industrie, problemen.
- Beschermingsmiddelen duurzame landbouw intensieve veehouderij
- Bestrijdingsmiddelen genetische manipulatie voedseltekort waterhuishouding subsidies protectie
- Bieten aardappelen haver rogge tarwe gerst wortelen
- Bietenteelt, Tarwe, Mais, Aardappelen,
- Biologisch eten, bestrijdingsmiddelen
- Biologische landbouw trekker niet te veel regen, niet te weinig kassen verse mais! hard werken weinig verdienen
- Bloemen aardappelen groente veeteeld
- Boederij mais hooi
- Boer boerderijen graan aren mais combine stof ruilverkaveling arbeidsproductiviteit gen technologie tractoren, grote velden, waddenkust brood natuur landschap rust
- Boer graan koren natuur eten

103 * Vr.10.2: Als u aan landbouwproductie denkt, welke woorden komen dan bij u op?

- Boer koeien gras mais boereleven
- Boer tractor graan mais stront gras
- Boer, granen, weelderige velden, hooi machines, tractoren, mest, silo's, mais, voederbieten, groente en fruit , koeien, schapen kippen en nog veeeel meer
- Boer, groente, graan, bestrijdingsmiddelen, milieu, biologisch
- Boer, tractor, gewassen , akkers
- Boer, tractor, landbouwmachines, velden met gewassen
- Boer,groenten,eten,gezond,buiten wonen,tractor, hard werken
- Boer,zuivelproducten, akkerbouw, vleesproducten, mkz, varkenspest, mestproblematiek
- Boerderij werkzaamheden bloembollen graan koren enz.
- Boeren akkers vee weilanden groenten fruit
- Boeren die suikerbieten,aardapelen,mais,koren,bloembollen en uien verbouwen.
- Boeren hard werken gekke koeien ziekte onkruid verdelgen melk koeien gewassen aardappelen, grote landbouw machines.
- Boeren koeien mkz schapen tarwe boerderijen
- Boeren, agrarische producten zoals aardappelen, bieten e.d. agrarisch natuurbeheer, akkerrandenbeheer.
- Boeren, gewassen
- Boeren, gewassen, bemesting, greppels, zaaien, oogsten
- Boeren, kassen, boomgaarden,koeien, bietenvelden
- Boeren, koeien, granen, veeteelt, intensieve veehouderij, mkz, varkenspest, cehave landbouwbelang, boerenbond winkels, EEG, overproduktie, subsidie's, bestrijdingsmiddelen.
- Boeren, koeien, gras, mest, subsidies, MKZ, BSE, landbouwmachines, blokkades op snelwegen,
- Boeren, onrust, MKZ
- Boeren,boerderij,varkens, koeien, kippen, mestoverschot, melkoverschot, mestkalveren, graanvelden, koren, rogge, haver,gerst, fokkerijen, varkensfokkerij, spruiten, groente, fruit, aardappelen,
- Boeren-boerderijen
- Boerenbedrijf,graan groente aardappels
- Combine, tarwe, boeren, tractor, akkers
- DORSEN VAN GRAAN, KOEIEN MELKEN.
- Dan denk ik aan wat de aarde allemaal kan opbrengen. bij een goede bemesting kan men een goede opbrengst bewerkstelligen. Bij de boer werkt dit meestal grootschaliger omdat een boterham moet opleveren. ik zelf heb een volkstuin en maak het dagelijks mee, de groei van de verschillende groenten enz.
- Dieren Korenvelden Mais Fruit
- Diverse groenten, aardappelen en graansoorten.
- Economie; opgefokte overproductie terwille van het grote geld; moeizaam bestaan voor de boeren door een overdaad aan regels; nog steeds te weinig eco-productie
- Eg,haver mais aardappelen rogge boerderijen
- Eten
- Eten voedsel
- Eten, melk, groente, granen
- Fruitteelt groenteteelt akkerbouw
- Geen
- Geen
- Gewassen
- Gewassen boerderijen boeren gif spuiten
- Gewassen eten mest
- Gewassen op het land, groente, graan, haver, mais
- Gezond,koeien,kaas,
- Graan
- Graan rogge mais tractoren
- Graan aardappels bieten
- Graan groente aardappellen fruit
- Graan groenten
- Graan groenten fruit aardappelen
- Graan mais tarwe
- Graan tarwe fruit mais aardappelen
- Graan, aardappelen, bieten, mais, diverse groenten
- Graan, aardappelen, groente, fruit, suikerbieten enz.
- Graan, aardappelen, groenten,
- Graan, aardappelen, peulvruchten, suikerbieten, melk, vee
- Graan, aardappelen,suikerbieten
- Graan, duurzaam, gewasbeschermingsmiddelen, koeien, schapen, noodzakelijk voor het voeden van de wereldbevolking,
- Graan, gras, varkens, koeien, schapen, aardappelen, massaal, hard werken.
- Graan, groente e.d. verbouwen
- Graan, groente, fruit, aardappelen, maaien, oogsten, boeren, gieren, grote machines.
- Graan, groente, fruit, zuivelprodukten, Mechanisatie, vee.
- Graan, groenteteelt
- Graan, haver, machines, tracktoren,
- Graan, hooi, mais, aardappels, bietencampagne, legbatterijen, koeien, varkens, schapen
- Graan, koren, mais, aardappelen, bieten
- Graan, mais, aardappelen, bieten, tuinbouw (fruit, groente)
- Graan, mais, aardappelen, melk en melkproducten, groente, fruit
- Graan, mais,aardappelen, bieten
- Graan, melk en melkproducten, vlees, groenten
- Graan, melk, kaas boter, groenten , aardappelen
- Graan, mkz, koeien, slecht landbouwbeleid, brinkhorst, platteland, boeren
- Graan, oogstmachine, mais, hooien
- Graan, suikerbieten,
- Graan, vlees, suikerbieten, weilanden, varkensschuren, mesthopen, tractoren, economie, machines.
- Graan,aardappelen,mest, kunstmest, ploegen, maaien en oogsten, boeren die het moeilijk hebben.
- Graan,aardappels'groenten.
- Graan,mais, tarwe, rogge, silo, boer, opslag, machines, buiten, gewassen, koren, korenvelden,
- Graan,mais,,groente,bloemen
- Graan,mais,aardappelen,bieten,sla,

103 * Vr.10.2: Als u aan landbouwproductie denkt, welke woorden komen dan bij u op?

- Graanproducten, verschillende groenten, aardappels, fruit.
- Graansoorten, aardappels, bieten, mais, tractor, boer, vee, gras
- Graanvelden en maisvelden - koeien en ander vee in de wei.....
- Granen kolen uien aardappelvelden
- Granen, bieten, vleesproductie, melkproductie en verwante producten, groente
- Granen, groente's
- Granen,aardappelen,mais,bieten,hennep,tractoren,mechanisatie,boer,boerenbedrijf,subsidie's, weersomstandigheden,landbouwmachine's
- Granen,melk boter kaas en eieren
- Granen/vee/boomgaarden
- Gras, hooi, melk, zuivel, vlees, groenten, aardappelen, kaas
- Groente
- Groente
- Groente aardappelen graansoorten
- Groente en fruit
- Groente en fruit voor ons
- Groente en fruit.
- Groente fruit Ardapelen Zuifelproducten
- Groente fruit aardappelen
- Groente fruit aardappelen bloemen planten
- Groente fruit aardappelen graan
- Groente koeien schapen alles wat met de boerderij heeft te maken
- Groente, Graan en aardappelen teelt
- Groente, aardappels
- Groente, aardappels, bloemen
- Groente, aardappels, graan, tarwe, suikerbieten
- Groente, vlees
- Groente,aardappelen,graan,koeien,varkens,kippen,eieren.
- Groente,aardappelen,graan,mais,
- Groente,fruit,boer, boerderij,
- Groente. fruit.koren.
- Groenten aardappelen graan mais
- Groenten en boeren
- Groenten en granen, maisvelden, landbouwvoertuigen, gier en mest, koeien die grazen en paarden in de wei.
- Groenten melk vlees akker tractor legbatterijen
- Groenten, aardappelen, aardbeien, maar ook vee zoals koeien en schapen en dergelijke met hun produktie als melk en eieren van kippen.
- Groenten, fruit en veeteeld
- Groenten, gewassen, mais
- Groenten, mais
- Groenten,fruit, melkproductie.
- Groenten; aardappelen; granen; fruit;
- Groenteteelt,graanproducten
- Groenteteelt; graan; veehouderij
- Groentevelde
- Grond,machines voor landbewerking,bv combines, schep,etc
- Grootschalig boeren opvolging mestoverschot besmettelijke ziektes genetische manapulatie plagen
- Grootschalig gegenereerd voedsel biologische voeding
- Grote machines voor op het land tractor enz
- Grote velden met gewassen, landbouwmachines, kunstmest, bestrijdingsmiddelen, zwaar werk.
- Helk kaas eieren graan mais
- Het boerenleven dieren land bewerken
- Het produceren van bv suikerbieten,aardappels,verschillende soorten graan,maar ook subsidie.
- Het telen van allerlei landbouwgewassen en de verdere verwerking daarvan
- Het telen van groenten en aardappelen, de veehouder met zijn vee, koeien varkens en kippen.
- Het verbouwen van gewassen zoals aardappels, div. groenten etc
- Hooi haver koeien varkens kippen paarden tractors
- KOREN AARDAPPELEN WORTELEN PREI KOOL EN ANDERE SOORTEN GROENTEN BLOEMEN BLOEMBOLLEN UIEN ASPERGES KASPRODUKTEN ZOALS KOMKOMMER TOMATEN ENZ
- Kaas eieren melk boter
- Kaas melk groente en de allende die de boeren mee maken
- Knollenvelden, graanvelden
- Koe, melk, kaas, eieren, milieu, mest, grondwater, mkz, gekke koeien, varkenspest, de Achterhoek, coulissenlandschap, bio-industrie, EKO-keurmerk, tuinbouw, Westland, groente- en fruitteelt onder glas, bloembollen, koude grond, massaproductie, bestrijdingsmiddelen, regenwateropvang, biologische ongediertebestrijding, slachthuis, dierenleed, scharrelen, struisvogel, import, export, kunstmatige inseminatie, vegetarisch eten, het Nederlandse landschap, uiterwaarden, religieuze gemeenschap, boeren, hard werken, trekkers op de weg, ruimte, weiland, akker.
- Koeien gras graan bloemen
- Koeien koren en graan
- Koeien varkens , graan tarwe
- Koeien, maisvelden akkerland
- Koeien, melk, boter, kaas, mais, lelies, tarwe, graan, bieten, aardappels, polder
- Koeien, paarden en schapen. En tuinproducten als groente en fruit.
- Koeien, varkens, kippen, graan
- Koeien,mond en klauwzeer,varkens,kalveren,veel melk.overproductie en toch duur vlees,minister Brinkhorst, ziekte van Cr.v Jac.(kan zo gauw niet op de goede afkorting komen.)
- Koren en aardappelen en groenten
- Koren graan aardapelen bieten mais
- Koren, aardappelen, groenten, Mais, haver.
- Koren, mais, aardappels, bieten,
- Koren,akkers,mais,bieten,
- Korenvelden met klaprozen en korenbloemen. Groente en fruit.
- Korenvelden, Maisvelden, Grasland, Veeteelt
- Kornevelden, maisvelden, landbouwgewassen, kassen

103 * Vr.10.2: Als u aan landbouwproductie denkt, welke woorden komen dan bij u op?

- Kumstmest biologisch vlees groente fruit zuivel milieu
- Kunstmest
- Landbouw ,zuivel ,fruitteelt ,bloementeelt.
- Landbouw veetelt kippen
- Landbouwgewassen, granen, suikerbieten, mais, gras, groenten
- Landbouwproducten zoals graan ,voerbieten aardappels uien enz
- Landbouwprodukten, groenten ,aardappelen, tarwe etc
- Landbouwwerktuigen, gewassen, vee
- MELK, AARDAPPELEN, GROENTE, KOEIEN, BOERDERIJEN, SCHAPEN, MEST
- MKZ, BSE, varkenspest, mestoverschot, boze boeren, wegafsluiting, minister van landbouw, kistkalveren, overvolle stallen
- Machine, boeren, melk, koeien, vlees, stank, gezond, groen,
- Machines, graan, boerderij
- Mais / graan /
- Mais gewas eten boeren
- Mais, aardappelen, tractoren, landbouwmachines,
- Mais, aardappels, groenten die wij nodig hebben als voedsel, tractoren, voedsel voor dieren, dieren die voor voedsel dienen silo's, boerderijen
- Mais, bieten, flevopolder, boeren
- Mais, graan, aardappelen, kool, uien, koeien.
- Mais, graan, aardappels, wortelen, koolsoorten
- Mais, graan, koren, aardappels, tomaten, bestrijdingsmiddelen.
- Mais, rogge, tarwe, hooi, stro, aardappelen, bieten, bemesting, veeteelt; koeien, kippen, varkens,
- Mais, weilanden, akkers, tractor, boer, aardappels, suikerbieten.
- Mais,graan
- Mais,koren
- MaÏs,rogge,tarwe,boeren die werken op het land
- Mechanisatie. Overmatige aandacht voor kwantiteit. Ondermaatse aandacht voor kwaliteit .
- Melk
- Melk Mais Aardbeien Graan Aardappelen
- Melk boter kaas graan bieten
- Melk en agrarische voedingsmiddelen.
- Melk granen aardappelen varkens kippen eieren
- Melk kaas groenten aardappels
- Melk karnemelk en boerenkaas aardappelen en groenten en fruit
- Melk koeien graan tractor schuur
- Melk mkz hooi
- Melk vee kippen varkens graan intensief hoge mate van tehnologie
- Melk vlees groente bloemen
- Melk vleesgranen groenten, kortom eten
- Melk, Graan, Eieren, Boter, kaas, vlees.
- Melk, aardappels, eieren, groente, fruit
- Melk, eieren, kaas
- Melk, graan, aardappelen, tuinbouwproducten.
- Melk, gras, koren, tarwe
- Melk, gras, traktor
- Melk, groenten
- Melk, kaas, boter, alle zuivel eigelijk, en natuurlijk vlees
- Melk, kaas, boter, vlees, eieren, graan, gras, haver, mais, allerlei kool soorten, bonen, suikerbieten, peen, rode bieten, gerst, ui,
- Melk, kaas, graan , aarddappels , zonnebloemen ,
- Melk, vee, veehandel
- Melk, vlees, groenten, aardappelen, mais,
- Melk, vlees, kaas, boter, eieren, graan
- Melk,graan,groenten,fruit
- Melk,kaas,aardappels,knollen,bonen,aardappelrooimachines,mais,tarwe,koren,allerlei soorten groenten,mest, varkensvlees,rundvlees,schapevlees,paardenvlees
- Melk,koeien,varkens,landbouw,veeteelt.MKZ.
- Melk,vlees, gras,hooi,graan,aardappels,vlas,biologische landbouw
- Melk-kaas-fruit
- Melk-vlees-aardappels-groenten-suikerbieten-graan voor veevoeders.
- Melk.boter.kaas en eieren.maar ook aan groente en granen aardappelen fruit.
- Melkproductie graanproductie vleesproductie hooien bieten kuilgrasproductie
- Melkproductie, kaas
- Melkprodukten, graanprodukten groente,fruit
- Melkproduktie, verse groenten
- Melkveehouderij, groenten, bloemen en planten
- Mest, koeien, aardappelen,
- Mestproblematiek biologische akkerbouw
- Natuur hardwerken samenwerken
- Nuttig,mooi landschap
- OOVERSCHOTTEN, MINERALE BOEKHOUDING, MESTOVERSCHOT, ZEURENDE BOEREN
- Ploegen zaaien tarwe suikerbieten maaien aardappelen boerderij dorsen
- Prodctie van levensmiddelen
- Producten die we kunnen gebruiken om te eten en dat is het meest elementaire in ons leven
- Productie in de veeteelt is melk fokken en slacht zeker bij de varkens. Landbouw is vooral teelt van allerlei producten zoals aardappels,groente en granen en bloemen.
- Productie van gwassen zoals mais rogge haver div. groenten en fruit
- Rogge tarwe mais aardappels
- Sla, aardappelen, div. groenten van het land, bloembollen, mais, gerst, rogge etc
- Soorten granen. groenten aardappelteelt fruitteelt
- Subsidie, Europa, klagen, mais, aardappelen, Brinkhorst,
- Suikerbieten aardappelen
- Suikerbieten, verbouwen van groenten en fruit
- Suikerbieten- graan -gerst- mais- aardappelen- groenten-

103 * Vr.10.2: Als u aan landbouwproductie denkt, welke woorden komen dan bij u op?

- Tarwe graan
- Tarwe, aardappelen ,rogge, suikerbieten
- Tarwe, aardappelen suikerbieten, kaas, eieren, melk, tomaten, bonen, gerst,
- Tarwe, haver, gerst, suikerbieten, mais, aardappelen, aardbeien, bonen, erwten, uien, koolzaad, asperges,
- Tarwe, mais, rogge, grassen, combines, tractoren,
- Tarwe, suikerbieten, groenten, mais, rogge, haver,
- Tarwe,aardappelen,mais
- Tarwe,aardappels
- Tarwe,haver,rogge,suikerbieten,enz.
- Teelt en verbouw
- Teelt van gewassen voor consumptie veeteelt op landbouwgrond
- Teelt,boeren
- Teveel, overschot, productmatig, efficient, te efficient,
- Thuis, aardappelen, boerderij.
- Tractor melk koeien brood groenten
- Tractor, graan, mest, meststoffen, transportwagen
- Traktoren groenten fruit gif aardappelen
- Traktoren velden
- Tuinbouw, akkerbouw
- Tuinder, mesten, ongediertebestrijding, traktor, de veiling en eigenlijk alles wat er te eten valt en van de volle grond komt bv. groenten, fruit en meelprodukten.
- Varkens, koeien, groentes en fruit, milieu, biologsich, vergiften, agrariers,
- Vee grond boeren melk
- Vee, kippen, mest. koeien= melk, boter, aardappelen, groente
- Vee,kaas,eieren,hooi,mais,groente,fruit
- Veehouderij akkerbouw veeteelt melk koeien varkens schapen agrarisch boeren
- Veel regels waar de boeren rekening mee moeten houden.Op de duur zal de landbouwproductie dan ook wel uit ons land verdwijnen.Door de import zal de landbouwproductie dan ook wel duur worden
- Veel tegenwerking van de overheid, hard werken, weinig rendement, noodzaak tot grote investeringen.
- Veeteelt groenteteelt aardappelen koren en mais
- Veeteelt akkerbouw
- Veeteelt en akkerbouw
- Veeteelt, agrarische sector
- Veeteelt, akkerbouw, loonbedrijf,
- Veeteelt, akkerbouw, overproduktie, intensieve veeteelt, legbatterijen, scharrelkippen, biologische landbouw.
- Veeteelt, gewassenteelt en groente en fruitteelt
- Verbouwen van graan,telen van groenten, aardappelen ,veeteelt
- Vlees, graan, mail
- Vlees, groente, granen, fruit.
- Voedingsmiddelen
- Voedsel
- Voedselproductie, bestrijdingsmiddelen,ruilverkaveling,verstoring van natuurlijk evenwicht
- Weilanden, koeien, melk, graan, mais, akkerbouw, vlees, natuur, varkens, etc
- Zaaien, oogsten
- Zaaien, oogsten, ploegen en ploeteren, malsheid, versheid, koeien melken is van handwerk overgegaan op tijd en arbeidsbeperkte machines, persoonlijk vind ik dat jammer.
- Zuivel, graan, groenten, aardappelen, fruit.
- Zuivelprodukten groentes

127 * Vr.120: Als u aan dierenwelzijn denkt, welke woorden komen dan bij u op? Waar denkt u aan bij dierenwelzijn?

- 1. Ruimte 2. Verantwoorde voeding.
- Aan een fatsoenlijke wijze van behandeling van dieren. Maar ook soms aan de hysterische wijze waarop wantoestanden aan de kaak worden gesteld.
- Aantal varkens per hok, aantal kalveren per m2, mestregels, inenten tegen ziekten, nertsen fokkerij.
- Als ze ruimte hebben dierenleed dierwaardig bestaan
- Betere hokken, diervriendelijk
- Betere huisvesting, niet in te kleine stallen, goede controle door dierenarts
- Betere stallen-geen legbatterijen-
- Bewegingsruimte, buiten zijn,
- Bewegingsruimte, natuurlijk voedsel
- Bewegingsvrijheid goede behandeling
- Bio-industrie, kistkalveren, scharrelkippen
- Bioindustrie,scharrelvlees
- DIEREN ONNODIG SLACHTEN OF DOODKNUPPELEN.
- Dat beesten ook recht hebben op een dier vriendelijk leven
- Dat de dieren de ruimte hebben, en een dierwaardig bestaan hebben.
- Dat de dieren goed behandeld worden, geen bio-industrie, ruimte voor de dieren, geen genetisch gerotzooi!
- Dat de dieren goed verzorgt worden en dat ze de ruimte hebben.
- Dat de dieren in te kleine hokken echt geen welzijn ervaren. Wáárom fokken boeren zomaar door? De MKZ-crisis vind ik verschrikkelijk, maar eerder al die volle hokken alleen om te exporteren was ik het ook niet mee eens.
- Dat de dieren op een goede manier kunnen leven en de ruimte hebben
- Dat de dieren ormaal vet gemest worden
- Dat de dieren ruimte hebben om zich te bewegen. Goed voedsel krijgen, geen hormonen en antibioticakuren om het vlees beter te kunnen verkopen. Dieren horen thuis in het weiland. Niet teveel dieren in een ruimte. Dieren moeten met liefde en respect bejegend worden.
- Dat de dieren zo als koeien varkens kippen niet meer in benouwde hokken of stallen staan. dat ze vrij in de wei of op het erf kunnen lopen dat komt tengoede van de dieren
- Dat dieren in de vrije natuur worden beschermd, dat dieren niet onnodig pijn lijden en dat ze verder goed behandeld worden ook al zijn het dieren voor de slachtproductie
- Dat dieren vrij kunnen gaan en staan in de wei
- Dat dieren zich vrij kunnen bewegen, goed worden verzorgd
- Dat we dat rustig aan de boeren kunnen over laten die willen ook het beste voor hun vee
- Dat ze frisse lucht krijgen, dus echt buiten komen, vrij kunnen rondlopen, geen onnodige pijn hoeven te lijen en gevarieerd voedsel krijgen.
- Dat ze gewoon rond kunnen lopen eer dat ze gebruikt worden voor consumptie
- Dat ze goed behandeld worden.
- Dat zij vrij kunnen rondlopen inplaats van opgesloten zitten in hokken
- De dieren meer op een natuurlijke wijze mogen leven.Dat komt ons allen ten goede.
- De dieren moeten los kunnen lopen en goede voeding krijgen, goed verzorgd worden enz.
- De dierenbescherming, de legbatterijen, de kistkalveren, kalkoenen die via een trechter worden gevoed, alles waar wij als mensen heel slecht mee omgaan. Dieren asiels, mensen die honden aan bomen binden als ze op vakantie gaan.
- Dieren die goed verzorgt worden en genoeg ruimte hebben om leven due gevarieerd voedsel dat ze buiten kunnen lopen dat geld ook voor kippen en varkens.
- Dieren die in een diervriendelijke omgeving worden gehouden in niet in te krappe stallen of hokken.
- Dieren die los in de wei lopen, geen legbatterijen, scharrelkippen, geen proefdieren meer
- Dieren die zich in alle vrijheid kunnen bewegen.
- Dieren in een natuurlijke, ruime omgeving groot laten worden zonder middelen
- Dieren in hun natuurlijke omgeving moeten blijven en lekker kunnen grazen etc.
- Dieren in te kleine hokken , proefdieren die het slecht hebben
- Dieren met veel ruimte
- Dieren moeten een normaal groeiproces doormaken en een prettig en natuurlijk leven leidem en niet zo als tegenwoordig gebeurt met allerlei kunst- en vliegwerk zo snel mogelijk slachtrijp worden gemaakt
- Dieren moeten goed verzord zijn, genoeg plaats hebben om te leven ,zoveel mogelijk in natuurlijke omstandigheden.
- Dieren moeten zich prettig voelen. Voldoende ruimte voor alle dieren. Geen dierenleed of mishandeling. geen proeven op dieren. mkz inenten en niet massaal afmaken.
- Dieren moeten zo veel mogelijk vrij zijn en niet in hokken opgesloten
- Dieren op een goede manier verzorgen, leefuimte voor de dieren, indien de dieren gebruikt worden voor consumptie hen doden op een pijnloze manier.
- Dieren op een natuurlijke manier houden, b.v. varkens op stro en niet op roosters . scharrelkippen dus geen legbatterijen, anders omgaan met de koeien en niet zo als minister Brinkhorst nu heeft gedaan met de MKZcrisis
- Dieren zich in een goede lichaamlijke en geestelijke gezondheid verkeren
- Dierenbescherming
- Dierenbescherming Test dieren voor cosmetica
- Dierenbescherming dierenhuisvesting intensieve veehouderij overvol extensivering scharreldieren "bomen voor koeien" dierproeven
- Dierenbescherming, scharrelvarkens, koeien in een weiland, rusthuis voor paarden, ingeënte evenhoevige dieren, regelmatige controle door dierenarts, kippen in een weiland, vrolijke blije dieren
- Dierenbescherming, scharrelvee, grote verblijfruimten voor dieren, natuurlijk voer
- Dierenbescherming, scharrelvlees, scharrel eieren, vegetarier
- Dierenbescherming,grote stallen, voldoende ruimte, voldoende eten,
- Dierproeven dierenopvang
- Diervriendelijk testen van producten, ruimte voor dieren (geen hokken), dieren kans op lleven gunnen
- Diervriendelijke behuizing, geen mishandeling, goede omgeving om te grazen, goede voeding
- Diervriendelijke leefomstandigheden geen overproduktie geen hormoonbehandelingen
- Diervriendelijke manier van leven.
- Diervriendelijke stallen-geen legbatterijen
- Diervriendelijke verzorging
- Dierwaardig bestaan
- EEN GOEDE VERZORGING STAAT VOOROP ZOWEL HET VOEDSEL ALS DE HUISVESTING,ALLES MOET SCHOON EN NETJES ZIJN
- Eco eieren, scharrelvlees

127 * Vr.120: Als u aan dierenwelzijn denkt, welke woorden komen dan bij u op? Waar denkt u aan bij dierenwelzijn?

- Ee bestaan waarbij rekening wordt gehouden met de behoeften en belangen van het dier; waarbij het zoveel mogelijk in zijn natuurlijke omgeving kan leven; als het dan toch geslacht moet worden, dan zo snel mogelijk, met zo min mogelijk stress en zo min mogelijk transport zolang het dier nog leeft
- Een behoorlijk onderkomen - vrij in zijn bewegingen bij het eten - nodige nummers e.a.aanbrengen op plaatsen waar het dier geen pijn heeft - de aantebrengen plaatjes e.d.niet zo groot maken dat het dier last van heeft.
- Een behoorlijke ruimte om in te leven. licht en frisse lucht,
- Een dier een menswaardig bestaan te geven ruimte om te leven
- Een dierwaardig bestaan, (dus niet in te kleine hokken met teveel andere dieren) maar ruimte, buitenlucht, verschillend voedsel
- Een fatsoenlijk bestaan, een wei om in te grazen . en voor de varken ruimte om in de grond te wroeten.
- Een goede verzorging in alle opzichten van de dieren. De meeste dierhoudende bedrijven zijn wel goed voor hun dieren, is mijn indruk. Als er een uitzondering is wordt er zoveel lawaai over gemaakt, dat de indruk ontstaat dat dit niet zo zou zijn.
- Een natuurlijk leven voor dieren
- Een vereiste heel belangrijk
- Er wordt veel gesproken over het dierenwelzijn .Als men de veeteelt bekijkt wordt er veelgedacht en gedaaan aan het dierenwelzijn. Een boer verzorgt zijn vee heel goed en ze bezien het niet als een bron van inkomsten maar vertroetelen ze ook omdat ze trots zijn op hun vee. Als men de kalvermesterij bekijkt dan moet hier wat aan gedaan worden. Ze moeten meer leefruimte hebben. Ze worden gemest voor de slacht, maar de tijd dat ze leven moet het goed leefbaar zijn. Dit geldt ook voor de varkensmesterij en kippen hou, als men ziet wat voor ruimte een zeug met biggen heeft dan zou je medelijden met deze dieren krijgen, ze hebben geen ruimte om zich om te draaien. De legkippen hebben ook veel te weinig ruimte om te leven. Dit moet veranderd worden. Bij de mestkippen hebben ze de ruimte als ze nog kuiken zijn, maar door de duizenden die er bij elkaar leven, krijgen ze bij het groeien steeds minder ruimte. Dit kan zo ook niet.3
- GOEDE OMGEVING, VOLDOENDE RUIMTE, BIOLOGISCHE VEE TEELT, GEEN OVERPRODUKTIE,
- GROTERE HOKKEN MEER RUIMTE VOOR DE DIEREN
- Geen
- Geen
- Geen dierenproeven, grotere stallen, scharel kippen en koeien
- Geen groeihormonen,leefruimte , dierlijk welzijn
- Geen idee
- Geen interesse in
- Geen kistkalveren, geen legbatterijen, scharrelkippen.
- Geen kistkalveren- geen legbatterijen- wat meer riumte voor fok zeugen.
- Geen legbatterijen, koeien en varkens vrij in de wei
- Geen legbatterijen, scharrelkippen en -varkens, betere controle op vervoer tijdens export van bv koeien en varkens naar Italie, ook je hond niet aan een boom vastbinden in het bos als je met vakantie gaat.
- Geen overvolle stallen. Geen legbatterijen voor kippen. Geen kalverkisten etc.
- Geen vet-mesterij-hokken meer, loopruimte voor alle dieren, minder vervoer en minder ruwe behandeling tijdens vervoer.
- Genoeg leefruimte, dierwaardig bestaan, goed voedsel
- Genoeg loopruimte in stallen, goed veevoeder, voldoende uitloop, goede verzorging
- Genoeg loopruimte, genoeg te eten, genoeg te drinken, genoeg licht en lucht
- Genoeg ruimte
- Genoeg ruimte voor de beesten, eervolle behandeling tijdens bijvoorbeeld vervoer
- Genoeg ruimte voor de beesten, geen mishandeling, goed voer,
- Genoeg voer genoeg drinken geen mishandeling ruimte
- Gezonde beesten nette manier van behandelen van beesten goede en nette omgeving
- Gezonde dieren door goede stalling en verzorging geen legbatterijen
- Gezonde dieren, die goed verzorgd worden
- Gezondheid grazen ruimte goede verzorging
- Gezondheid, ruime hokken
- Goed onderkomen, goede behandeling, goed voer, veel ruimte.
- Goed verzorgd
- Goed verzorgen, stallen moeten goed onderhouden zijn
- Goed verzorging
- Goed voedsel scharrelkip diervriendelijk
- Goed voedsel,ruimte,gezelschap van soortgenoten,schone omgeving,"natuurlijke omgeving"
- Goed voor de dieren zorgen
- Goed voor dieren zorgen; ze hebben recht op een 'mens'waardig bestaan. Je moet ze niet zien als een productie-apparaat.
- Goed zijn voor de dieren en ze ook goed verzorgen
- Goed zijn voor de dieren, geen legbatterijen
- Goede behandeling door hun 'baas'.
- Goede behandeling en zorg voor de dieren
- Goede behandeling, bewegingsvrijheid, medische onderzoeken op tijd, leven gaat voor op het geld
- Goede behuizing en verzorging,veel ruimte
- Goede behuizing voor de dieren/de juiste verzorging/"menselijk"omgaan met de dierren.
- Goede huisvesting en goede voeding
- Goede leefomgeving,goede en nette stallen, leefruimte,grote hokken(kippen)
- Goede leefomstandigheden
- Goede omstandigheden ruime hokken goede gezondheid
- Goede omstandigheden voor de dieren en gezondheid
- Goede ruime stallen, vrij rondlopen op boerderij, goede voeding.
- Goede stallen of hokken, voldoende eten, humane verzorging
- Goede verzorging
- Goede verzorging
- Goede verzorging
- Goede verzorging
- Goede verzorging dierwaardig bestaan
- Goede verzorging en dieren bescherming
- Goede verzorging en goede onderkomens.
- Goede verzorging en voldoende leefruimte

127 * Vr.120: Als u aan dierenwelzijn denkt, welke woorden komen dan bij u op? Waar denkt u aan bij dierenwelzijn?

- Goede verzorging niet onnodig 'dokteren' maar liever een spuitje om te laten inslapen dierenwelzijn aan de boeren overlaten, die hebben er verstand van en hebben ok de liefde ervoor
- Goede verzorging ruime hokken dierenarts
- Goede verzorging ruimte om te leven zowel binnen als buiten kunnen gaan
- Goede verzorging van de dieren.Goede legering.Preventive gezondheids verzorging.
- Goede verzorging zoals ruime hokken en natuurlijk voedsel
- Goede verzorging,
- Goede verzorging, goede huisvesting, dierwaardig
- Goede verzorging, liefde, binnen bepaalde grenzen VRIJ zijn
- Goede verzorging, schone stallen, liefde voor dieren, ruimte voor de dieren, behoedzaam er mee omgaan bij vervoer.
- Goede verzorging, voldoende leefruimte, dieren niet als een fabriek beschouwen, maar als levende wezens.
- Goede verzorging,voeding en huisvesting
- Goede verzorging. Ruimte voor de dieren.
- Goede voeding , ziekte bestrijding, voldoede ruimte en als 't kan buitenlucht. verantwoord vervoer, een humane dood bij slachting. Geen dierenmishandeling, maar ook geen overdreven bezorgdheid, een mens gaat bij mij in nood boven een dier. De jacht.
- Goede voeding, ruime behuizing, goede verzorging,
- Goede voeding, ruime behuizing, schone behuizing,
- Goede zorg voor dieren,genoeg ruimte voor dieren,
- Goede,ruime behuizing prettige behandeling goede voeding normale levensduur
- Goeie zorg
- Grazen in weides
- Grazen, goed voedsel, geen onnodig vervoer van de dieren
- Greenpeace, verstoring van de openbare orde door demonstraties, zielig
- Groen gras, gezond eten, goede verzorging
- Grote hokken en een dierwaardig bestaan
- Grote hokken en vrij lopen in de wei
- Grote hokken-lopen in de natuur-vriendelijke behandeling
- Grote leefruimtes, goede verzorging ,vrijheid,liefde van de mens voor het dier
- Grote ruimte Kunnen scharrelen zowel binnen als buiten
- Grote ruimtens voor alle dieren.
- Grote stalen weide veel ruimte geen legbatterij
- Grote stallen scharrelplekken grote weilanden goede voeding met respect vervoeren
- Grotere hokken dus meer ruimte om zich te bewegen, als ik op de tv zie in wat voor kleine ruimte de dieren staan, krijg ik het al benauwd, dus laat staan de dieren.
- Grotere stallen, meer ruimte voor het vee, meer buiten, kippen niet in kooien maar buiten laten scharrellen, controle op behandelen van het vee,
- Grotere stallen, scharrelkippen, geen hormonen geven, dieren niet slaan, daglicht in stallen, natuurlijke groei van de dieren (niet vetmesten),
- Het dierenwelzijn is niet in handen van de minister van landbouw enz., het is schandelijk, dat er nu niet wordt ingeënt tegen MKZ, we moeten bij de volgende verkiezingen dhr. Brinkhorst buiten spel zetten en de LTO opheffen. Geef de boeren en tuinders meer inspraak en macht.
- Het vee en de kippen moet een zo natuurlijk mogelijk bestaan hebben, dus levensruimte en een zoveel mogelijk "menselijk"bestaan hebben.
- Het wel en wee van dieren
- Hieronder versta ik, dat de leefomgeving van een dier overeen moet komen met zijn natuurlijke behoeften. Daartoe behoren bijvoorbeeld: voldoende ruimte en frisse lucht
- Huisvesting,behandeling
- IFAW redt dieren sinds 1969
- Ik denk dan in de eerste plaats aan meer ruimte, zodat de dieren zich meer kunnen bewegen
- Ik denk dat bij grote varkens-en kippen bedrijven het dierenwelzijn in de knel komt.Jachtvergunningen uitsluitend verlenen voor dringende beperking van sommige diersoorten/
- In het algemeen voldoende ruimte om te bewegen en zich uit te leven.
- Inenten!!!!!!!! niet ruimen scharrel
- Inentingen, verzorging, veeartsen
- Is er niet
- Juiste voeding, ruimte, aandacht voor het dier en geen chip die iets dedekteerd
- Kikkerbilletjes dierproeven grote en kleine hokken vrije natuur fokkerijen bont goede en slechte verzorgingen boter kaas eieren lief
- Kippen in ruime hokken een dierwaardig bestaan voor alle dieren
- Klaveren in voldoende ruimte; kippen in voldoende ruimte; geen oormerken bij runderen; goede verzorging met voer en uitmesten van stallen; voldoende veterinaire zorg; goede bescherming tegen tocht voor in de openlucht staand vee en paarden; geen 'militairies' voor paarden wedstrijden.
- Kleine hokken scharrelkippen gezondheid
- Kleine hokken, grote groepen dieren, legbatterijen, slachtafval, weide.
- Koeien in de wei varkens kippen buiten
- LIEFDE voor alle dieren. Scharrelkippen, scharrel vee.geweldloosheid respect, slacht=vee niet alleen bezien en behandelen als economisch gewin. VEEL MEER NADENKEN EN DOEN HOE VEE ECT. ZO BESCHAAFD EN ZORGVULDIG MOGELIJK TRANSPORTEREN.
- Leefomgeving oppervlak per dier voeding manier van doden
- Leefruimte
- Leefruimte, Licht, Lucht,
- Legbatterij
- Legbatterij ruimere hokken
- Legbatterij scharrelkip slecht geventileerd transport in vrachtwagens ruimte
- Legbatterij,
- Legbatterijen mestkalveren mkz crisis waarbij onnodig dieren werden afgemaakt
- Legbatterijen, grotere stallen, kannibalisme bij kippen, controle
- Legbatterijen, klein donkere stallen, welzijn van dieren minder belangrijk dan economie, veel te verbeteren, niet een echte politieke wil om te verbeteren
- Legbatterijen, lopen in de wei, gezondheid, scharrelen
- Lekker grazen in de wei, rondrollen door de modder en scharrelen door de tuin.
- Leven zoals het bij de natuur hoort.

127 * Vr.120: Als u aan dierenwelzijn denkt, welke woorden komen dan bij u op? Waar denkt u aan bij dierenwelzijn?

- Levens ruimte
- Loslopen in de wei
- Loslopen in de wei, geen kistkalveren, geen legbatterijen, geen varkensstallen, biologisch, verantwoord, zoals ze in de vrije natuur zouden leven. Koeien, schapen etc die beschutting kunnen zoeken tegen hete zon, regen en andere natuurverschijnselen.
- Medicijnen,ruimte om te leven,bewegongsvrijheid
- Meer beweging voor de dieren sommige hebben te weinig ruimte
- Meer ruimte meer respect minder aantallen beter eten
- Meer ruimte, afschaffen van legbatterijen of ander zeer dieronvriendelijke situaties, zorgen dat dieren het beter krijgen.
- Met het dierenwelzijn is het slecht gesteld,er worden teveel beesten bij elkaar op kleine oppervlakten gehouden en te vlug vetgemest
- Mishandeling, veel te kleine kooien, groeihormonen, vetmesten,
- Moeilijk te bepalen.Kippen kakelen in een kooi net zo vrolijk als bij uitloop.Varkens kunnen wat mij betreft beter loslopen.
- Natuurlijke omgeving, voldoen aan natuurlijke behoeften, behandeling zonder stress, feitelijk kan het niet
- Nertsen
- Niet gegarandeerd, lokkertje, doorgeslagen dierenbescherming
- Niet in hokken opgesloten.
- Niet te kleine hokken - maar dood gaan ze toch
- Op een natuurlijke wijze fokken en houden van dieren in eigen land.
- Opvoeding, huisdieren,de vraatzucht van mensen, alles afschuiven op de boer.
- Prettig leven voor de dieren met ruimte genoeg en gezonde levensstijl
- RUIMTE, BUITEN, bij de varkens zal dit erg moeilijk zijn, maar het kan volgens mij best wel een stuk diervriendelijker.
- Reclame
- Respect, begrip, voldoende ruimte, voldoende voedsel, voldoende water, voldoende sociale contacten (soortgenoten)
- Respect, respect, respect, goede verzorging en voldoende ruimte voor alle dieren.
- Respect; verschaffen van dierwaardige omstandigheden om te leven en te sterven.
- Ruime hokken (liefst vrij rondlopen), aandacht, goed voer, geen pijnlijke dood
- Ruime hokken en stallen
- Ruime hokken geen gemanipuleerd voedsel vrijheid
- Ruime hokken goed voer buiten kunnen lopen
- Ruime hokken, bewegingsvrijheid, natuurlijk voeder,
- Ruime hokken, goede en afwisselende voeding, geen inentingen al voorbarig tegen mogelijke ziektes,
- Ruime hokken, grazen in de wei, scharrelen in het bos
- Ruime hokken, veel voedsel, welzijn tijdens het slachten
- Ruime stallen en hokken,dieren moeten ook buiten kunnen zijn,Lekker en goed voer.Niet slaan als de dieren verplaatst moeten worden.Goede veewagens bij het vervoer naar de markt of slagerij.Doden met een injectie. Inenten tegen ziekten.
- Ruime stallen, grote weilanden
- Ruime stallen, varkens moeten kunnen wroeten in de vrije natuur, kippen moeten rond de boererij scharrelen.
- Ruime stallen, vrij rondlopen, natuurlijk voer
- Ruime stallen, zoveel mogelijk in de wei
- Ruimere stallen, scharrelkippen bv., goede voeding, veilige stalling
- Ruimte
- Ruimte
- Ruimte
- Ruimte scharrelkippen biologisch boeren
- Ruimte bewegingsvrijheid gezondheid spelen
- Ruimte en goede verzorging
- Ruimte goede onderkomens gezondheid welzijn
- Ruimte hygiene
- Ruimte licht lucht schoon verblijf
- Ruimte natuurlijke omgeving
- Ruimte natuurlijke voeding respect
- Ruimte om te "scharrelen"
- Ruimte om te bewegen regelmatig buiten zijn
- Ruimte om te bewegen, geen pijn en geen stress.
- Ruimte om te leven natuurlijk voedsel diervriendelijk slachten goed transport niet teveel gesleep naar veemarkten goede gezondheid goede verzorging weet niet weet niet weet niet
- Ruimte om te leven voor de dieren
- Ruimte om te lopen, scharrelen, frisse lucht, zonlicht, buiten lopen.
- Ruimte scharrelen
- Ruimte voer verzorging
- Ruimte voor de dieren
- Ruimte voor de dieren in de stallen en op de weilanden.
- Ruimte voor de dieren om normaal te kunnen leven
- Ruimte voor de dieren om te bewegen. goed voedsel.
- Ruimte voor elk dier, geen hormonentoediening,
- Ruimte voor het dier, geen stress
- Ruimte, aandacht, goed voedsel
- Ruimte, dierwaardig bestaan
- Ruimte, gezondheid
- Ruimte, gezondheid, pijnloos, goed natuurlijk voedsel.
- Ruimte, goed en voldoende voedsel, gezond kunnen opgroeien, pijnloze slacht, aandacht (indien mogelijk), dierwaardig bestaan
- Ruimte, goed voedsel, goede voorzieningen, GEEN legbatterij
- Ruimte, goed voer en goede 'liefdevolle'verzorging
- Ruimte, goede verzorging
- Ruimte, goede verzorging, vermijden van opeenhoping van dieren
- Ruimte, goede voeding, goede verzorging
- Ruimte, loopruimte, leefruimte, buiten, voldoende goed voedsel, goede verzorging,

127 * Vr.120: Als u aan dierenwelzijn denkt, welke woorden komen dan bij u op? Waar denkt u aan bij dierenwelzijn?

- Ruimte, loslopen, goed voer, gezondheid.
- Ruimte, stro, geen stress,
- Ruimte, stro, wroeten, rennen, bewegingsvrijheid, rust, gezelschap, niet teveel
- Ruimte,goed voedsel,schoon,normale behandeling dieren (niet slaan enzo...)
- SCHONE HOKKEN/STALEN, REGELMATIGE VOEDING, GENOEG RUIMTE IN HOKKEN/STALLING,VACCINATIES, NIET ONNODIG AFMAKEN (MKZ), VOLDOENDE RUIMTE EN VOEDING BIJ VEETRANSPORT, GEEN ONNODIG GEZEUL MET DIEREN DOOR EUROPA
- Scharel varkens ,kippen
- Scharelkippen Geen kistklaveren Scharelvarkens
- Scharrekippen, scharrelvarkens, biologische veehouderij
- Scharrel
- Scharrel (pluim)vee
- Scharrel dieren veel plaats gezonde omgeving
- Scharrel kippen varkens koeien
- Scharrel kippen, scharrel varkens, vrije kalfjes en koeien, schapen, geen genetisch geknoei met dieren!
- Scharrel, ruime hokken.
- Scharreldieren
- Scharreldieren (kippen, Varkens) Het plaatsen van de dieren in een natuurlijke omgeving. Het voeden van de dieren met het voedsel dat ze van nature nodig hebben, dus niet met stoffen die gericht zijn op productie, maar die in het normale menu van het dier niet thuishoren.
- Scharreldieren, buiten zijn, goede verzorging
- Scharreldieren.
- Scharreleieren/vlees, schapen voor wol.
- Scharrelen
- Scharrelen
- Scharrelen voor alle dieren
- Scharrelen, ruimte
- Scharrelen, ruimte, biologisch boeren, langdurig leven, liefde voor het dier, verbondenheid van mens en natuur, terug naar de natuur, oppervlakte landbouwgrond, minder dieren, minder vlees, gezondheid, tevreden boeren, hoge prijzen, het Nederlandse landschap hersteld.
- Scharrelkip, ruimte, legbatterij, dierenarts, liefde voor dier
- Scharrelkippen
- Scharrelkippen (maar dan echt op een open erf), scharrelvarkens, koeien in de wei, natuurlijk voedsel, goede dierenartsenzorg,
- Scharrelkippen en scharrelvarkens
- Scharrelkippen ruimere hokken verbod nertsfokkerijen gezond voer voor de beesten
- Scharrelkippen ruimte verzorging
- Scharrelkippen scharreldieren
- Scharrelkippen scharrelvarkens loopstallen
- Scharrelkippen scharrelvee
- Scharrelkippen, Koeien in de wei, Biologische veeteelt, Biologishe landbouw
- Scharrelkippen, en scharrelvarkens
- Scharrelkippen, kalfjes in de wei, varkens in de modder
- Scharrelkippen, scharrelvarkens
- Scharrelkippen, scharrelvarkens, grote nachthokken, koeien vrij in de wei,
- Scharrelkippen, scharrelvarkens. Grotere stallen, vriendelijke omstandigheden voor dieren met goede ventilatie en dito verwarming.
- Scharrelkippen, vrije natuur, goede leefomstandigheden.
- Scharrelproducten
- Scharrelvee
- Scharrelvee, -kippen ruimte, vrij rond kunnen lopen
- Scharrelvee. ruimte. welzijn
- Scharrelvlees, ruimte, goede behandeling
- Scharrelvlees, scharrelkippen, koeien in de wei, geen groeihormonen aan dierenvoedsel toevoegen, tegen de intensieve veehouderij, bioindustrie en legbatterijen en kistkalveren
- Schone stallen / genoeg ruimte geven aan de dieren
- Slechte stallen teveel vee in 1 stal
- Te grote veebedrijven die alleen maar aan winst denken, dus niet de ECHTE boeren,
- Te kleine hokken
- Te veel dieren te dicht op elkaar, ruimere stallen e.d., vermindering van de veestapel.
- Te weinig bewegingsruimte. Mishandeling. Kippen in legbatterijen. Kistkalveren.
- Tegen dieren mishandling dierenambulance scharrel kippen meer ruimte geven
- Tevreden dieren in een wei en niet in een legbatterij of kiststal
- Varkens die lekker in de modder kunnen rollen, koeien die vrij staan te grazen in de wei, kippen die kunnen rondscharrelen in een grote ruimte op buiten, schapen die lekker in het weiland rondlopen.
- Vee en andere dieren op goede wijze behandelen, voederen met natuurlijk voedsel, fatsoenlijk onderdak en loopruimtes voor koeien varkens kippen en ander slachtvee.
- Veel Ruimte om zich te bewegen,grote hokken/stallen, veel droog stro,zo weinig mogelijk merktekens aanbrengen, ook buiten laten lopen,
- Veel ruimte, goed te eten, schone omgeving, goede verzorging
- Verantwoord telen
- Verbetering van het dierenvervoer, scharrelkippen, -varkens
- Verblijfsomgeving, voeding
- Verzorging
- Verzorging
- Vlees van scharrelvarkens - eieren van scharrelkippen (dus scharreleieren) koeien die vrij in de wei lopen en dus niet hele dagen op stal staan.
- Voldoende bewegingsruimte, voldoende goede voeding, lang leven, op een normale manier voortplanten en ze moeten zelf hun eigen jongen kunnen grootbrengen.
- Voldoende bewegingsvrijheid, geen hokken, buiten grazen, geen hormoon gebruik.
- Voldoende grote hokken, dieren die zichzelf kunnen zijn naar hun aard
- Voldoende ruimte in de stallen en eventueel buiten, goed eten en drinken, schone stallen, niet te veel dieren bij elkaar, zorg voor een goede gezondheid.
- Voldoende ruimte om zich vrij te kunnen bewegen in een zo natuurlijk mogelijke omgeving. omgaan met respect voor de dieren

127 * Vr.120: Als u aan dierenwelzijn denkt, welke woorden komen dan bij u op? Waar denkt u aan bij dierenwelzijn?

- Voldoende ruimte, goede zorg voor dieren
- Voldoende ruimte, respect, groen, soberheid, lang leven
- Voornamelijk aan een goede leefruimte voor de dieren, zoals voldoende hokruimte, een goede grondbedekking.
- Vrij
- Vrij rondlopen goede verzorging
- Vrij, gezond,
- Vrije ruimte geen proefdieren
- Vrije ruimte om te leven geen kippenrenen met 500 kippen op 1 vierkantemeter goed voedsel voor de dieren biolochische voedsel
- Vrijheid / liefde verzorging
- Vrijheid van beweging. grasland.
- Vrijheid verzorging ruimte
- Vrijheid voor de dieren
- Vrijheid, buiten, goede verzorging, scharrelen,
- Vrijheid.
- Weet ik niet
- Wereldnatuurfonds
- Zo dicht mogelijk bij het natuurlijke leven van de dieren, geen gesleep met dieren uit winstbejag. Boeren moeten hart voor hun dieren hebben. Dus b.v. absoluut GEEN legbatterijen voor pluimvee. Dieren, die geslacht gaan worden, zo mogelijk op de boerderij doden en dan pas vervoeren naar het slachthuis. Boeren, die uit financiële overwegingen ziek vee transporteren, moeten zeer streng worden gestraft. Boeren moeten een prijs voor hun dieren krijgen, die in overeenstemming is met de consumentenprijs. (De tussenhandel hoefty niet het grootste deel van de opbrengst op te slikken. Aandeelhouders van multinationals zijn voor consumenten volkomen onbelangrijk!)
- Zo min mogelijk transporteren, ruime stallen/hokken, geen hormonen toedienen, snelle slachting
- Zorg voor dieren, wnf
- Zoveel mogelijk natuurlijk leven in ruime stallen en hokken, of in de open lucht. Geen kistkalveren, geen bioindustrie.

136,8 * Vr.150: Wie is volgens u het MEEST verantwoordelijk voor de veiligheid van voedsel?

- 1-2-3-4 behoren in een pakket. Voedsel heeft een lange weg te gaan, voor 't de mond in gaat, daarom acht ik ieder verantwoordelijk voor juist gebruik hiervan.
- Allemaal
- Boeren en overheid
- Boeren en overheid samen, omdat de boeren in een bijna onmogelijke positie zijn terecht gekomen door het beleid van diezelfde overheid. uiteindelijk ben ikzelf ook verantwoordelijk want ik doe mijn eigen inkopen en kies wat ik wel en niet eet.
- Combinatie van Boeren en overheid en detailhandel
- De boeren en de overheid samen,want de overheid moet het goed kontroleren
- De boeren, overheid én detailhandel
- De controledienst van waren
- De detailhandel verkoopt wat de klant vraagt en daarvoor gaan de boeren voor zorgen dat het geproduceert wordt
- De maatschappij (dus iedereen)
- De verwerkende fabrieken
- De verwerker van het voedsel
- De vier eerste punten
- Degene die het voedsel bereid
- Gemeenschappelijke verantwoordelijkheid
- Iedereen is er verantwoordelijk voor, de boeren bij het produceren, de overheid bij de controle, dit geldt ook voor de detailhandel en ikzelf moet ook controleren.
- Iedereen is voor de producten die worden geproduceerd verantwoordelijk, (denk aan bereiding)
- Ik denk allevier, soms op andere deelterreinen, maar wel allen verantwoordelijk in het totale proces.
- Ik denk dat iedereen verantwoordelijk is niet alleen de boeren en de overheid maar ook de gewone mensen. Elk mens vervuilt het milieu en dat heeft zijn invloed op het voedsel. Bestrijdingsmiddelen hoeven niet schadelijk voor het voedsel te zijn.
- Met een overheid, die uitsluitend economisch denkt, zal er nooit voldoende toezicht zijn op ons voedsel. De boer zou verantwoordelijk moeten zijn, maar de opbrengst van zijn arbeid en producten gaan veel te veel naar groot-kapitaal.
- Overheid, boeren/producent van het voedsel
- WIJ ALLEMAAL!
- Wie het produceert, en de overheid
- Wij allen zijn verantwoordelijk voor de veiligheid van ons voedsel.
- Wij met z'n allen!
- Zowel boern, overheid, detailhandel als ikzelf!

147,7 * Vr.200: Stel dat u extra informatie op een etiket van bijvoorbeeld een pakje koekjes kan laten opnemen, welke informatie zou u dan toevoegen?

7:Andere informatie

- Betere informatie wat er echt inzit
- Dat is een zeer persoonlijke: op alles zou moeten staan dat het absoluut geen gluten bevat, want ik heb een gluten intolerantie en word al ziek als er een spoortje in zit.
- Hoeveel vet en/of suiker er inzit
- Houdbaarheidsdatum
- In welke mate het produkt schadelijk kan zijn voor de gezondheid, wat er zou kunnen gebeuren als je veel koekjes eet (ongeveer vier kilo per jaar aankomen), dus een waarschuwing mbt overgewicht
- M.b.t. de calorische waarden
- Of alle ingredi"enten volgens de standaard van het EKO keurmerk geproduceerd zijn.
- Samenstelling (vet en suikergehalte, ed.) en eigenschappen zoals calorische waarde
- Voedingswaarden per (soort) ingrediënt in percentages van de Aanbevolen Dagelijkse Hoeveelheid.

155,1 * Vr.220: Welke activiteiten verricht u wel eens op het Nederlandse platteland?

- Auto rijden
- Autorijden,uirusten
- Bezoeken
- Boerderijen bezoeken
- Doorheen rijden met de auto
- Familie bezoek
- Familiebezoek
- Groenten kweken, paard rijden.
- Hardlopen
- Hardlopen
- Hobby in het algemeen
- Ik ben 78 jaar en loopt met een rollator ik kom dus niet zo veel meer in de natuur
- Inlineskaten
- Met de auto van verschillende plaatsen genieten
- Met de rolstoel erop uit in bos of hei
- Mijn ouders wonen op het platteland, dus ik breng er vaak mijn weekends door.
- Motorrijden
- Motorrrijden
- Op bezoek bij vrienden die een bierderij hebben.
- Paraglijding
- Rondrijden
- Rondtoeren met de auto
- Schilderen, tekenen
- Skaten
- Skaten
- Toeren met de auto
- Vakantie
- Vaste caravan standplaats
- Vissen
- Vissen
- Vissen en genieten van de rustige omgeving
- Volks)tuinieren
- Volkstuin
- Volkstuin in het buiten gebied.
- Wij toeren graag door de omgeving met de auto.

172,1 * Vr.310: Bent u de afgelopen 12 maanden wel eens op een agrarisch bedrijf (boerderij\bedrijf met veeteelt, tuinbouw, akkerbouw, glastuinbouw, fruitteelt, boomkwekerijen) geweest?

3:Ja, anders

- Als medewerkster bij de aspergeoogst.
- Appartement bij boerderij of deel van boerderij via Stichting Vrije Recreatie.
- Beroepsmatig
- Bezoek aan fruitkwekerij (kersenboomgaard)
- Bij een boerenhotel
- Bij een kennis waar ik eieren kocht afkomstig van scharrelkippen.
- Bij een klant
- Bloemenkassen
- Camping
- Dochter doet richting veeteelt, stage bedrijf geweest
- Een boerderij waar kinderen meer inzicht krijgen in het agrarisch bedrijf
- Ik ben vertegenwoordigen in de glastuinbouw.
- Ik kampeer altijd bij de boer
- Ik woon er tussenin, 2 huizen verder is al een boerenbedrijf.
- In de zomer ga ik meestal appels plukken.
- Kaasboerderij
- Kamperen
- Kamperen
- Kamperen op de boerderij.
- Kinderboerderij in Goes kaasmaken en geitenmelk drinken
- Klein boerderijtje met kinderboerderij
- Melk etc. gekocht bij de boer
- Op een geitenfokkerij
- Op tv gezien hoe het er toegaat
- Op vakantie bij de boer.
- Orchideenkwekery
- Vanaf september ga ik altijd appels en peren plukken in de boomgaard gedurende een periode van ca. 6 weken.
- Vanwege mijn werk
- Voor de muskusrattenbestrijding.
- Voor dorpsactiviteiten
- Voor werk
- Vrienden van ons gaan altijd naar een boerderij camping. Gasten kunnen dan iedere dag een rondleiding krijgen op de boerderij. Als we dan eens op bezoek zijn gaan we mee kijken.
- Wegens werkzaamheden
- Werk
- Woon in een agrarische gemeente, dus bezoek ook wel eens boerderijen

Bijlage 5 Tabellen

Opvattingen en meningen over het platteland

	Totaal onder-vraagden		Geslacht: Man		Geslacht: Vrouw		Regio: Drie grote steden		Regio: Rest West		Regio: Noord		Regio: Oost		Regio: Zuid	
	ABS	%	ABS	%	ABS	%	ABS	%	ABS	%	ABS	%	ABS	%	ABS	%
Vr. 31_1: Uitspraak: Zalm hoort uit de zee en rivieren te komen en niet van een zalmkwekerij.																
1 Helemaal mee oneens ----	40	11	20	11	20	11	2	3*	9	9	5	13	10	14	14	16
2 Grotendeels mee oneens -	116	32	63	36	53	29	15	24	38	38	15	37	17	23	32	37
3 Grotendeels mee eens ---	122	34	50	28	72	39	26	43	36	35	14	35	27	38	18	20*
4 Helemaal mee eens ------	65	18	37	21	27	15	15	25	16	16	5	11	11	15	17	20
Weet niet ----------	19	5	7	4	12	7	3	5	2	2	1	4	7	10	5	6
Herwogen aantal ----------	362	100	178	100	184	100	61	100	101	100	40	100	72	100	87	100
Totaal ondervraagden -----	362		185		177		61		107		55		57		81	
Gemiddelde ----------	2.6		2.6		2.6		3.0		2.6		2.5		2.6		2.5	
Vr. 31_2: Uitspraak: Nederland is echt Nederland als er koeien in de wei aan het grazen zijn.																
1 Helemaal mee oneens ----	24	7	6	3*	18	10*	5	8	8	8	2	5	3	4	6	7
2 Grotendeels mee oneens -	12	3	10	6	2	1	1	2	5	5	1	2	4	5	1	2
3 Grotendeels mee eens ---	85	23	52	30*	33	18*	17	27	26	26	11	28	10	14	21	24
4 Helemaal mee eens ------	239	66	108	61	131	71	37	60	62	61	26	65	55	77	58	67
Weet niet ----------	2	1	1	1	1	0	1	2	0	0	0	1	-	-	-	-
Herwogen aantal ----------	362	100	178	100	184	100	61	100	101	100	40	100	72	100	87	100
Totaal ondervraagden -----	362		185		177		61		107		55		57		81	
Gemiddelde ----------	3.5		3.5		3.5		3.4		3.4		3.5		3.6		3.5	
Vr. 31_3: Uitspraak: Het zou goed zijn als kippen- en varkenshouderijen net als bedrijven op een industrieterrein worden geplaatst.																
1 Helemaal mee oneens ----	215	59	99	56	116	63	30	48	65	64	21	53	41	58	57	65
2 Grotendeels mee oneens -	104	29	53	30	51	28	25	40	26	25	14	34	22	30	19	22
3 Grotendeels mee eens ---	24	7	15	8	9	5	3	5	7	7	3	9	5	6	6	7
4 Helemaal mee eens ------	12	3	8	5	4	2	1	1	1	1	2	4	4	6	4	5
Weet niet ----------	7	2	3	2	4	2	3	6	3	3	-	-*	-	-*	1	1
Herwogen aantal ----------	362	100	178	100	184	100	61	100	101	100	40	100	72	100	87	100
Totaal ondervraagden -----	362		185		177		61		107		55		57		81	
Gemiddelde ----------	1.5		1.6		1.4		1.6		1.4		1.6		1.6		1.5	
Vr. 31_4: Uitspraak: Ik ben trots op de Nederlandse landbouw.																
1 Helemaal mee oneens ----	15	4	9	5	6	3	3	4	5	5	0	1	5	7	3	3
2 Grotendeels mee oneens -	44	12	23	13	21	11	18	29*	8	8	6	16	3	5*	8	9
3 Grotendeels mee eens ---	185	51	99	56	86	47	27	45	51	50	19	48	40	56	47	54
4 Helemaal mee eens ------	95	26	39	22	56	30	10	17	30	30	11	28	21	29	22	25
Weet niet ----------	23	6	7	4	16	9	3	5	8	7	3	7	3	4	7	8
Herwogen aantal ----------	362	100	178	100	184	100	61	100	101	100	40	100	72	100	87	100
Totaal ondervraagden -----	362		185		177		61		107		55		57		81	
Gemiddelde ----------	3.1		3.0		3.1		2.8		3.1		3.1		3.1		3.1	

* betekent: percentage is significant afwijkend van de overige categorieën (95% betrouwbaarheid)

Opvattingen en meningen over het platteland

	Totaal onder-vraagden		Geslacht: Man		Geslacht: Vrouw		Regio: Drie grote steden		Regio: Rest West		Regio: Noord		Regio: Oost		Regio: Zuid	
	ABS	%	ABS	%	ABS	%	ABS	%	ABS	%	ABS	%	ABS	%	ABS	%
Vr. 31_5: Uitspraak: Ik ben bereid 15% extra te betalen voor voedsel waarbij gegarandeerd is dat er gelet is op het welzijn van de dieren.																
1 Helemaal mee oneens ----	40	11	27	15*	13	7*	8	13	8	7	8	19	8	10	9	11
2 Grotendeels mee oneens -	68	19	34	19	35	19	7	11	20	20	11	27	13	18	18	21
3 Grotendeels mee eens ---	168	47	79	44	89	48	26	42	54	53	14	34	35	49	39	45
4 Helemaal mee eens ------	73	20	35	19	39	21	17	27	20	20	5	13	15	20	17	19
Weet niet ----------	12	3	3	2	9	5	4	7	-	-*	3	6	2	3	3	4
Herwogen aantal ----------	362	100	178	100	184	100	61	100	101	100	40	100	72	100	87	100
Totaal ondervraagden -----	362		185		177		61		107		55		57		81	
Gemiddelde ----------	2.8		2.7		2.9		2.9		2.9		2.4		2.8		2.8	
Vr. 31_6: Uitspraak: Ik koop bij voorkeur Nederlandse producten.																
1 Helemaal mee oneens ----	27	7	14	8	13	7	6	10	6	6	1	3	8	12	5	5
2 Grotendeels mee oneens -	75	21	48	27*	27	15*	17	27	22	21	10	24	10	14	17	19
3 Grotendeels mee eens ---	189	52	82	46*	107	58*	28	45	57	56	22	54	38	53	43	50
4 Helemaal mee eens ------	49	14	23	13	26	14	5	8	13	13	3	9	9	12	19	21
Weet niet ----------	23	6	11	6	12	6	6	10	3	3	4	9	6	9	3	4
Herwogen aantal ----------	362	100	178	100	184	100	61	100	101	100	40	100	72	100	87	100
Totaal ondervraagden -----	362		185		177		61		107		55		57		81	
Gemiddelde ----------	2.8		2.7		2.8		2.6		2.8		2.8		2.7		2.9	
Vr. 31_7: Uitspraak: De overheid moet de boeren geld geven voor het beheer van natuur en landschap op hun bedrijf.																
1 Helemaal mee oneens ----	43	12	27	15	16	9	6	9	13	13	3	8	9	13	12	14
2 Grotendeels mee oneens -	58	16	28	16	30	16	10	16	16	16	9	22	12	17	12	14
3 Grotendeels mee eens ---	154	43	68	38	86	47	28	46	43	42	16	40	34	47	32	37
4 Helemaal mee eens ------	100	28	53	30	47	26	17	27	28	27	12	30	16	22	28	32
Weet niet ----------	6	2	1	1	5	3	1	2	2	1	-	-*	1	1	3	3
Herwogen aantal ----------	362	100	178	100	184	100	61	100	101	100	40	100	72	100	87	100
Totaal ondervraagden -----	362		185		177		61		107		55		57		81	
Gemiddelde ----------	2.9		2.8		2.9		2.9		2.9		2.9		2.8		2.9	
Vr. 31_8: Uitspraak: Er is genoeg ruimte op het platteland voor extra woningbouw.																
1 Helemaal mee oneens ----	120	33	60	34	61	33	21	34	32	32	9	24	29	41	28	32
2 Grotendeels mee oneens -	143	40	63	36	80	43	21	34	42	41	20	51	29	40	31	36
3 Grotendeels mee eens ---	74	20	41	23	33	18	12	20	22	22	8	19	10	14	21	24
4 Helemaal mee eens ------	9	3	8	4	1	1	1	2	3	3	1	2	3	4	1	2
Weet niet ----------	16	4	6	3	10	5	6	9	2	2	2	4	1	1	5	6
Herwogen aantal ----------	362	100	178	100	184	100	61	100	101	100	40	100	72	100	87	100
Totaal ondervraagden -----	362		185		177		61		107		55		57		81	
Gemiddelde ----------	1.9		2.0		1.9		1.9		2.0		2.0		1.8		2.0	
Vr. 40: Nederland staat op plaats ... wat betreft landbouwproductie																
1-10 ----------	91	25	46	26	44	24	16	26	24	23	12	30	15	21	24	27
11-20 ----------	22	6	12	7	9	5	2	4	6	6	4	11	6	8	3	3
21-40 ----------	41	11	19	11	22	12	7	12	17	16	4	10	6	9	5	6
41-100 ----------	81	22	39	22	42	23	16	26	17	17	8	20	15	21	25	29
101 of lager ----------	128	35	61	35	67	36	20	32	38	37	11	28	30	41	30	34
Herwogen aantal ----------	362	100	178	100	184	100	61	100	101	100	40	100	72	100	87	100
Totaal ondervraagden -----	362		185		177		61		107		55		57		81	
Gemiddelde ----------	115.2		113.5		116.9		115.8		120.8		92.2		127.0		110.0	

* betekent: percentage is significant afwijkend van de overige categorieën (95% betrouwbaarheid)

Opvattingen en meningen over het platteland

			Geslacht				Regio									
	Totaal onder-vraagden		Man		Vrouw		Drie grote steden		Rest West		Noord		Oost		Zuid	
	ABS	%	ABS	%	ABS	%	ABS	%	ABS	%	ABS	%	ABS	%	ABS	%
Vr. 50: Voor welke markt moet de Nederlandse land-bouw naar uw mening met name produceren?																
De Nederlandse markt -----	122	34	52	29	70	38	17	28	26	26	16	40	32	44	29	33
De Europese markt --------	179	50	102	57*	78	42*	33	54	51	50	19	48	30	41	46	53
De Wereldmarkt ----------	48	13	22	12	26	14	9	14	15	15	5	12	8	12	11	13
Weet niet ----------	13	4	2	1*	11	6*	2	4	9	9*	-	-*	2	3	-	-*
Herwogen aantal ----------	362	100	178	100	184	100	61	100	101	100	40	100	72	100	87	100
Totaal ondervraagden -----	362		185		177		61		107		55		57		81	
Vr. 60: Nederland heeft .... miljoen varkens																
1-10 miljoen ----------	91	25	39	22	52	28	14	23	28	28	10	26	25	35	13	15*
11-20 miljoen ----------	68	19	30	17	38	20	11	18	14	14	13	34*	12	17	18	20
21-40 miljoen ----------	70	19	33	19	37	20	14	23	20	19	4	11	13	18	19	21
41-100 miljoen ----------	86	24	47	27	38	21	17	29	31	31	5	14	9	13*	22	25
101 miljoen of meer ------	48	13	28	15	20	11	5	8	9	8	6	16	13	18	15	18
Herwogen aantal ----------	362	100	178	100	184	100	61	100	101	100	40	100	72	100	87	100
Totaal ondervraagden -----	362		185		177		61		107		55		57		81	
Gemiddelde ----------	69.7		79.4		60.4		64.7		51.6*		65.2		97.6		73.9	
Vr. 70: Nederland heeft ..... miljoen kippen																
1-10 miljoen ----------	166	46	73	41	93	50	29	47	46	46	22	56	38	53	30	35*
11-20 miljoen ----------	89	25	47	27	42	23	19	30	28	27	6	16	14	19	21	25
21-40 miljoen ----------	40	11	18	10	21	12	5	9	7	7	5	14	10	14	12	14
41-100 miljoen ----------	40	11	22	12	18	10	3	5	14	14	4	9	3	5*	16	18
101 miljoen of meer ------	28	8	17	10	11	6	5	8	6	6	2	6	7	9	8	9
Herwogen aantal ----------	362	100	178	100	184	100	61	100	101	100	40	100	72	100	87	100
Totaal ondervraagden -----	362		185		177		61		107		55		57		81	
Gemiddelde ----------	41.5		44.6		38.5		37.4		39.1		29.9		45.0		50.0	
Vr. 80: At u TWEE JAAR GELEDEN vlees?																
Ja, ik at twee jaar geleden vlees ----------	358	99	176	99	182	99	60	98	100	99	38	96	72	100	87	100
Nee, ik at twee jaar geleden nooit vlees ------	4	1	2	1	2	1	1	2	1	1	2	4	-	-	-	-
Weet niet ----------	-	-	-	-	-	-	-	-	-	-	-	-	-	-	-	-
Herwogen aantal ----------	362	100	178	100	184	100	61	100	101	100	40	100	72	100	87	100
Totaal ondervraagden -----	362		185		177		61		107		55		57		81	
Gesteld aan: Vr. 80 Ja, ik at twee jaar geleden vlees																
Vr. 90: Welke van onder-staande uitspraken is NU wat u betreft het meest van toepassing?																
Ik eet nu meer vlees dan twee jaar geleden --------	6	2	3	1	4	2	1	1	3	3	-	-*	3	4	-	-*
Ik eet nu evenveel vlees als twee jaar geleden ----	265	74	133	76	131	72	45	76	67	66	31	80	55	76	66	76
Ik eet nu minder vlees dan twee jaar geleden --------	86	24	40	23	47	26	14	23	30	30	8	20	14	20	20	24
Ik eet geen vlees meer ---	0	0	-	-	0	0	-	-	0	0	-	-	-	-	-	-
Weet niet ----------	-	-	-	-	-	-	-	-	-	-	-	-	-	-	-	-
Herwogen aantal ----------	358	100	176	100	182	100	60	100	100	100	38	100	72	100	87	100
Totaal ondervraagden -----	356		182		174		59		105		53		57		81	

* betekent: percentage is significant afwijkend van de overige categorieën (95% betrouwbaarheid)

Opvattingen en meningen over het platteland

	Totaal onder-vraagden		Geslacht: Man		Geslacht: Vrouw		Regio: Drie grote steden		Regio: Rest West		Regio: Noord		Regio: Oost		Regio: Zuid	
	ABS	%	ABS	%	ABS	%	ABS	%	ABS	%	ABS	%	ABS	%	ABS	%
Gesteld aan: Vr. 80 Nee, ik at twee jaar geleden nooit vlees																
Vr. 100: Welke van onderstaande uitspraken is NU wat u betreft het meest van toepassing?																
Ik eet nu wel weer vlees -	-	-	-	-	-	-	-	-	-	-	-	-	-	-	-	-
Ik eet nu nog steeds geen vlees ----------	4	100	2	100	2	100	1	100	1	100	2	100	-	-	-	-
Weet niet ----------	-	-	-	-	-	-	-	-	-	-	-	-	-	-	-	-
Herwogen aantal ----------	4	100	2	100	2	100	1	100	1	100	2	100	-	-	-	-
Totaal ondervraagden -----	6		3		3		2		2		2		-		-	
Gesteld aan: Vr. 90 Ik eet nu minder vlees dan twee jaar geleden																
Vr. 111: Wat is de reden dat u minder vlees eet?																
ziekten dieren in zijn algemeen ----------	18	21	9	21	10	21	2	16	6	21	1	13	4	25	5	24
gezondheid ----------	16	19	8	20	8	17	1	11	9	30	3	36	1	10	1	7
minder trek in vlees -----	15	18	8	21	7	15	-	-*	7	23	1	16	2	15	5	25
MKZ-crisis ----------	12	14	7	17	5	11	1	10	5	16	-	-*	2	11	4	20
kwaliteit ----------	10	12	3	7	7	15	2	18	2	6	1	8	4	29	1	6
welzijn van de dieren ----	10	11	4	10	6	12	3	21	4	12	1	9	3	19	-	-*
prijs ----------	10	11	4	10	5	12	4	25	3	9	-	-*	-	-*	3	17
anders ----------	9	10	2	5	6	14	1	7	1	4	2	22	2	14	3	13
BSE ----------	7	8	4	10	3	7	1	9	3	10	0	5	2	17	-	-*
ben meer vis gaan eten ---	4	4	1	3	3	6	1	4	1	5	0	6	-	-	1	7
meer vegetarische gerechten ----------	4	4	2	4	2	4	1	4	0	2	-	-	-	-	3	13
hormonen in vlees --------	4	4	4	9	-	-	2	12	1	2	0	5	1	6	-	-
geen speciale reden ------	1	1	-	-	1	1	-	-	0	1	0	4	-	-	-	-
Totaal antwoorden --------	118	137	55	139	63	135	19	137	43	141	9	123	21	146	27	131
Herwogen aantal ----------	86	100	40	100	47	100	14	100	30	100	8	100	14	100	20	100
Totaal ondervraagden -----	104		49		55		17		37		13		17		20	

* betekent: percentage is significant afwijkend van de overige categorieën (95% betrouwbaarheid)

Opvattingen en meningen over het platteland

	Totaal ondervraagden		Geslacht: Man		Geslacht: Vrouw		Regio: Drie grote steden		Regio: Rest West		Regio: Noord		Regio: Oost		Regio: Zuid	
	ABS	%	ABS	%	ABS	%	ABS	%	ABS	%	ABS	%	ABS	%	ABS	%
Vr. 130: Op sommige voedingsmiddelen zit een keurmerk. Er is een keurmerk dat aangeeft dat het product biologisch (geen gebruik van bestrijdingsmiddelen en kunstmest, dieren worden zoveel mogelijk in hun waarde gelaten) geproduceerd is. Koopt u weleens biologische producten?																
Nooit	49	14	25	14	24	13	7	12	13	13	5	14	8	11	15	18
Soms	241	66	109	61	132	71	34	55	71	70	29	73	54	74	52	60
Dikwijls	55	15	33	19	22	12	16	25	12	12	4	11	6	9	17	20
Altijd	1	0	-	-	1	0	0	1	-	-	-	-	0	1	-	-
Weet niet	16	4	10	6	6	3	4	7	5	5	1	3	4	6	2	3
Herwogen aantal	362	100	178	100	184	100	61	100	101	100	40	100	72	100	87	100
Totaal ondervraagden	362		185		177		61		107		55		57		81	
Vr. 141_1: Hoe veilig vindt u vlees voor de volksgezondheid? (gelet op de manier waarop het geproduceerd wordt)																
1 Zeer onveilig	7	2	2	1	5	3	1	1	2	2	1	2	2	3	2	2
2 Tamelijk onveilig	76	21	43	24	33	18	15	24	29	29	3	9*	12	17	17	19
3 Tamelijk veilig	236	65	116	65	120	65	38	62	60	59	32	80*	48	66	58	67
4 Zeer veilig	36	10	14	8	22	12	5	9	11	10	3	7	8	11	9	10
Weet niet	7	2	3	2	5	3	2	4	0	0	1	3	2	3	1	2
Herwogen aantal	362	100	178	100	184	100	61	100	101	100	40	100	72	100	87	100
Totaal ondervraagden	362		185		177		61		107		55		57		81	
Gemiddelde	2.8		2.8		2.9		2.8		2.8		2.9		2.9		2.9	
Vr. 141_2: Hoe veilig vindt u groente voor de volksgezondheid? (gelet op de manier waarop het geproduceerd wordt)																
1 Zeer onveilig	1	0	1	1	-	-	-	-	1	1	-	-	1	1	-	-
2 Tamelijk onveilig	23	6	13	7	10	5	5	7	6	5	1	4	4	6	7	8
3 Tamelijk veilig	263	73	126	71	137	74	44	71	74	73	26	65	57	80	62	72
4 Zeer veilig	68	19	35	20	33	18	13	21	21	21	11	28	7	10*	15	17
Weet niet	7	2	2	1	4	2	-	-*	-	-*	1	3	3	4	2	3
Herwogen aantal	362	100	178	100	184	100	61	100	101	100	40	100	72	100	87	100
Totaal ondervraagden	362		185		177		61		107		55		57		81	
Gemiddelde	3.1		3.1		3.1		3.1		3.1		3.3		3.0		3.1	
Vr. 141_3: Hoe veilig vindt u fruit voor de volksgezondheid? (gelet op de manier waarop het geproduceerd wordt)																
1 Zeer onveilig	3	1	3	1	0	0	-	-	1	1	2	5	-	-	-	-
2 Tamelijk onveilig	22	6	10	6	12	7	2	4	6	6	1	4	7	9	6	7
3 Tamelijk veilig	244	67	120	68	124	67	42	68	67	66	26	65	47	66	61	70
4 Zeer veilig	87	24	42	23	45	24	17	27	28	27	9	23	16	22	17	20
Weet niet	7	2	3	2	3	2	1	2	-	-*	1	3	2	3	2	3
Herwogen aantal	362	100	178	100	184	100	61	100	101	100	40	100	72	100	87	100
Totaal ondervraagden	362		185		177		61		107		55		57		81	
Gemiddelde	3.2		3.2		3.2		3.2		3.2		3.1		3.1		3.1	

* betekent: percentage is significant afwijkend van de overige categorieën (95% betrouwbaarheid)

Opvattingen en meningen over het platteland

	Totaal onder-vraagden		Geslacht: Man		Geslacht: Vrouw		Regio: Drie grote steden		Regio: Rest West		Regio: Noord		Regio: Oost		Regio: Zuid	
	ABS	%	ABS	%	ABS	%	ABS	%	ABS	%	ABS	%	ABS	%	ABS	%
Vr. 141_4: Hoe veilig vindt u melk voor de volksgezondheid? (gelet op de manier waarop het geproduceerd wordt)																
1 Zeer onveilig ----------	-	-	-	-	-	-	-	-	-	-	-	-	-	-	-	-
2 Tamelijk onveilig ------	12	3	5	3	6	3	3	4	3	3	1	3	4	5	1	1
3 Tamelijk veilig --------	208	57	103	58	105	57	33	54	58	57	17	44	46	64	52	60
4 Zeer veilig ----------	136	37	68	38	68	37	25	41	39	39	19	49	20	28	32	37
Weet niet ----------	7	2	2	1	5	3	0	1	1	1	2	4	2	3	1	2
Herwogen aantal ----------	362	100	178	100	184	100	61	100	101	100	40	100	72	100	87	100
Totaal ondervraagden -----	362		185		177		61		107		55		57		81	
Gemiddelde ----------	3.3		3.4		3.3		3.4		3.4		3.5		3.2		3.4	
Vr. 141_5: Hoe veilig vindt u brood voor de volksgezondheid? (gelet op de manier waarop het geproduceerd wordt)																
1 Zeer onveilig ----------	-	-	-	-	-	-	-	-	-	-	-	-	-	-	-	-
2 Tamelijk onveilig ------	2	1	1	1	1	0	-	-	-	-	1	2	1	1	0	1
3 Tamelijk veilig --------	171	47	81	46	90	49	30	49	43	43	16	41	41	57	40	47
4 Zeer veilig ----------	182	50	93	52	89	49	30	50	58	57	21	54	28	39	43	50
Weet niet ----------	6	2	2	1	4	2	0	1	-	-*	1	3	2	3	3	3
Herwogen aantal ----------	362	100	178	100	184	100	61	100	101	100	40	100	72	100	87	100
Totaal ondervraagden -----	362		185		177		61		107		55		57		81	
Gemiddelde ----------	3.5		3.5		3.5		3.5		3.6		3.5		3.4		3.5	
Vr. 141_6: Hoe veilig vindt u vis voor de volks-gezondheid? (gelet op de manier waarop het geproduceerd wordt)																
1 Zeer onveilig ----------	2	1	1	0	1	1	-	-	1	1	-	-	-	-	1	2
2 Tamelijk onveilig ------	58	16	36	20	22	12	9	15	15	15	5	13	13	18	15	18
3 Tamelijk veilig --------	232	64	117	66	116	63	40	65	58	57	27	69	46	64	60	69
4 Zeer veilig ----------	51	14	20	11	31	17	12	20	18	18	6	14	8	11	7	8
Weet niet ----------	18	5	4	2*	14	8*	-	-*	9	9	1	4	5	7	3	3
Herwogen aantal ----------	362	100	178	100	184	100	61	100	101	100	40	100	72	100	87	100
Totaal ondervraagden -----	362		185		177		61		107		55		57		81	
Gemiddelde ----------	3.0		2.9		3.0		3.0		3.0		3.0		2.9		2.9	
Vr. 141_7: Hoe veilig vindt u eieren voor de volksgezondheid? (gelet op de manier waarop het geproduceerd wordt)																
1 Zeer onveilig ----------	4	1	2	1	2	1	1	1	1	1	-	-	2	3	0	1
2 Tamelijk onveilig ------	45	12	26	15	19	10	7	11	13	13	4	11	6	8	15	17
3 Tamelijk veilig --------	254	70	125	70	129	70	43	71	71	70	28	71	52	72	58	67
4 Zeer veilig ----------	48	13	22	12	27	14	7	12	14	13	6	15	10	13	11	13
Weet niet ----------	10	3	3	2	7	4	3	5	2	2	1	3	2	3	1	2
Herwogen aantal ----------	362	100	178	100	184	100	61	100	101	100	40	100	72	100	87	100
Totaal ondervraagden -----	362		185		177		61		107		55		57		81	
Gemiddelde ----------	3.0		3.0		3.0		3.0		3.0		3.0		3.0		2.9	

* betekent: percentage is significant afwijkend van de overige categorieën (95% betrouwbaarheid)

Opvattingen en meningen over het platteland

	Totaal onder-vraagden		Geslacht: Man		Geslacht: Vrouw		Regio: Drie grote steden		Regio: Rest West		Regio: Noord		Regio: Oost		Regio: Zuid	
	ABS	%	ABS	%	ABS	%	ABS	%	ABS	%	ABS	%	ABS	%	ABS	%
Vr. 150: Wie is volgens u het MEEST verantwoordelijk voor de veiligheid van voedsel?																
De boeren	85	24	49	28	36	19	14	22	26	26	4	10*	15	20	27	31
De overheid	165	46	84	47	81	44	34	56	45	45	19	48	28	38	38	44
De detailhandel	26	7	18	10	8	4	1	2*	9	9	6	15	4	6	5	6
Ik zelf	40	11	19	11	21	11	6	10	11	11	5	13	9	13	8	9
Anders	23	6	4	3*	19	10*	4	7	2	2*	2	5	11	15	4	5
Geen van deze	2	1	-	-	2	1	1	1	-	-	0	1	2	2	-	-
Weet niet	21	6	3	2*	18	10*	1	2	8	8	3	8	4	6	4	5
Herwogen aantal	362	100	178	100	184	100	61	100	101	100	40	100	72	100	87	100
Totaal ondervraagden	362		185		177		61		107		55		57		81	
Vr. 160: Hoe belangrijk vindt u dat het LAND VAN HERKOMST op het etiket van een product staat?																
1 Heel onbelangrijk	18	5	6	4	12	6	3	5	5	5	2	4	2	3	6	7
2 Tamelijk onbelangrijk	61	17	37	21	23	13	8	13	19	19	10	25	10	13	14	16
3 Tamelijk belangrijk	147	41	66	37	81	44	26	42	42	41	20	49	30	42	29	34
4 Heel belangrijk	130	36	65	36	65	35	24	40	35	35	7	17*	26	37	36	42
Weet niet	7	2	3	2	3	2	-	-*	-	-*	2	5	3	5	1	1
Herwogen aantal	362	100	178	100	184	100	61	100	101	100	40	100	72	100	87	100
Totaal ondervraagden	362		185		177		61		107		55		57		81	
Gemiddelde	3.1		3.1		3.1		3.2		3.1		2.8		3.2		3.1	
Vr. 170_1: Hoeveel procent bent u bereid extra te betalen voor een product om zeker te weten dat het NIET GENETISCH GEMODIFICEERD is?																
niets	114	32	62	35	53	28	19	31	39	38	13	33	16	23	28	32
1-5 %	94	26	42	24	52	28	16	26	24	24	11	27	21	29	22	26
6-10 %	89	25	40	23	49	27	16	26	27	27	12	31	16	23	18	20
11 % of meer	65	18	34	19	31	17	11	17	11	11*	4	10	18	25	19	22
Herwogen aantal	362	100	178	100	184	100	61	100	101	100	40	100	72	100	87	100
Totaal ondervraagden	362		185		177		61		107		55		57		81	
Gemiddelde		8.0		8.2		7.7		7.5		6.4		5.7*		10.6		8.8
Vr. 170_2: Hoeveel procent bent u bereid extra te betalen voor een product om zeker te weten dat het product een BIJDRAGE LEVERT AAN HET IN STAND HOUDEN VAN EEN MOOI LANDSCHAP ?																
niets	54	15	32	18	22	12	10	16	11	10	6	15	16	22	12	14
1-5 %	138	38	58	33	80	43	25	41	44	43	14	35	23	32	32	37
6-10 %	105	29	50	28	55	30	13	21	28	28	16	40	23	32	24	28
11 % of meer	65	18	37	21	28	15	13	22	19	19	4	10	10	14	19	21
Herwogen aantal	362	100	178	100	184	100	61	100	101	100	40	100	72	100	87	100
Totaal ondervraagden	362		185		177		61		107		55		57		81	
Gemiddelde		8.3		8.6		8.0		7.7		8.6		7.1		8.0		8.9

* betekent: percentage is significant afwijkend van de overige categorieën (95% betrouwbaarheid)

Opvattingen en meningen over het platteland

	Totaal onder-vraagden		Geslacht: Man		Geslacht: Vrouw		Regio: Drie grote steden		Regio: Rest West		Regio: Noord		Regio: Oost		Regio: Zuid	
	ABS	%	ABS	%	ABS	%	ABS	%	ABS	%	ABS	%	ABS	%	ABS	%
Vr. 170_3: Hoeveel procent bent u bereid extra te betalen voor een product om zeker te weten dat het product BIOLOGISCH (geen gebruik van bestrijdingsmiddelen en kunstmest, dieren worden zoveel mogelijk in hun waarde gelaten) is geproduceerd?																
niets	58	16	33	18	25	14	10	16	13	13	6	16	12	17	16	19
1-5 %	119	33	46	26*	73	40*	22	36	33	33	15	37	24	34	25	29
6-10 %	119	33	65	37	54	29	18	30	38	38	13	32	25	35	23	27
11 % of meer	66	18	34	19	32	17	11	18	16	16	6	15	10	14	22	25
Herwogen aantal	362	100	178	100	184	100	61	100	101	100	40	100	72	100	87	100
Totaal ondervraagden	362		185		177		61		107		55		57		81	
Gemiddelde		8.8		9.2		8.4		8.0		9.3		7.4		7.9		10.1
Vr. 200: Stel dat u extra informatie op een etiket van bijvoorbeeld een pakje koekjes kan laten opnemen, welke informatie zou u dan toevoegen?																
De streek waar de ingrediënten van de koekjes geproduceerd zijn	18	5	8	5	10	5	1	1	5	5	4	9	3	4	6	6
Of er genetisch gemodificeerde productie is toegepast	151	42	72	40	79	43	29	47	35	35	15	38	36	49	35	40
Of er bestrijdingsmiddelen gebruikt zijn	113	31	59	33	54	29	20	33	32	32	11	29	26	35	24	27
Andere informatie	5	1	4	2	1	1	1	2	1	1	1	3	0	1	1	2
Geen extra informatie	46	13	25	14	22	12	8	13	22	22*	3	8	6	9	7	8
Weet niet	29	8	10	6	19	10	2	4	6	6	5	14	1	1*	14	16*
Herwogen aantal	362	100	178	100	184	100	61	100	101	100	40	100	72	100	87	100
Totaal ondervraagden	362		185		177		61		107		55		57		81	
Vr. 210: De volgende vragen gaan voor een groot deel over het platteland Onder het platteland verstaan we in deze vragenlijst alle gebieden buiten de bebouwde kom EXCLUSIEF natuurgebieden (zoals heide- en moerasgebieden) en bossen (zoals nationaal park de Hoge Veluwe). In wat voor gebied woont u?																
In de stad	189	52	100	56	90	49	54	87*	52	51	16	39	33	46	36	41*
In een dorp	149	41	65	37	84	46	7	11*	44	44	21	52	29	41	47	55*
Op het platteland	23	6	13	7	11	6	1	2	6	6	3	9	10	14	3	4
In een natuurlandschap, bijvoorbeeld in het bos of op de hei	0	0	0	0	-	-	-	-	-	-	0	0	-	-	-	-
Herwogen aantal	362	100	178	100	184	100	61	100	101	100	40	100	72	100	87	100
Totaal ondervraagden	362		185		177		61		107		55		57		81	

* betekent: percentage is significant afwijkend van de overige categorieën (95% betrouwbaarheid)

Opvattingen en meningen over het platteland

	Totaal onder-vraagden		Geslacht: Man		Geslacht: Vrouw		Regio: Drie grote steden		Regio: Rest West		Regio: Noord		Regio: Oost		Regio: Zuid	
	ABS	%	ABS	%	ABS	%	ABS	%	ABS	%	ABS	%	ABS	%	ABS	%
Vr. 220: Welke activiteiten verricht u wel eens op het Nederlandse platteland ?																
Wandelen	249	69	127	72	122	66	42	69	73	72	30	77	42	58	61	70
Fietsen	261	72	129	73	132	71	34	55*	72	71	34	86*	52	72	68	79
Varen (kanoën, zeilen, motorboot)	37	10	22	13	15	8	6	10	15	14	8	20	2	3*	7	8
Kamperen	105	29	52	29	53	29	18	30	30	29	11	28	26	36	19	21
Anders	40	11	14	8	26	14	7	12	10	10	3	7	6	9	13	15
Geen	34	9	20	11	14	8	7	11	12	11	0	1*	7	10	8	10
Weet niet	-	-	-	-	-	-	-	-	-	-	-	-	-	-	-	-
Totaal antwoorden	726	201	364	205	362	196	115	187	211	208	86	218	135	188	176	203
Herwogen aantal	362	100	178	100	184	100	61	100	101	100	40	100	72	100	87	100
Totaal ondervraagden	362		185		177		61		107		55		57		81	
Gesteld aan: Vr. 220 Wandelen																
Vr. 230: Hoe vaak wandelt u gemiddeld op het Nederlandse platteland?																
Vaker dan één keer per week	51	21	24	19	27	22	2	5*	12	16	8	26	11	27	18	30
Ongeveer één keer per week	45	18	20	16	25	21	2	4*	8	11	4	12	13	30	19	31*
Ongeveer twee keer per maand	34	14	18	14	17	14	3	6	11	15	7	25	6	15	6	10
Ongeveer één keer per maand	59	24	30	23	30	24	23	54*	17	24	5	16	4	10*	10	17
Ongeveer één keer per kwartaal	29	12	19	15	10	8	6	15	12	17	3	8	5	11	3	5
Ongeveer één keer per half jaar	14	5	10	8	3	3	5	13	4	5	2	5	1	2	2	4
Ongeveer één keer per jaar	6	2	1	1	4	4	1	2	4	5	-	-*	1	1	-	-*
Minder vaak dan één keer per jaar	6	2	5	4	1	1	-	-*	4	5	1	3	-	-*	1	2
Weet niet	5	2	1	1	3	3	1	1	1	2	1	5	2	4	-	-
Herwogen aantal	249	100	127	100	122	100	42	100	73	100	30	100	42	100	61	100
Totaal ondervraagden	254		133		121		43		74		42		35		59	
Gemiddelde	37.2		33.9		40.7		16.1		29.6		42.2		48.9		50.6	
Gesteld aan: Vr. 220 Wandelen																
Vr. 240: Hoeveel uur bracht u (ongeveer) de laatste keer wandelend door op het Nederlandse platteland?																
Minder dan 1 uur	36	14	13	10	23	19	4	10	7	9	9	28	6	14	11	18
1 uur	77	31	30	24*	47	38*	15	35	29	40	9	30	11	26	13	21
2 uur	84	34	54	42*	30	25*	12	29	21	29	12	39	17	40	22	36
3 uur	23	9	11	9	12	10	3	8	6	8	-	-*	5	12	8	13
4 uur	14	5	7	5	7	6	3	7	7	10	-	-*	0	1	3	5
5 uur	9	4	9	7*	0	0*	4	8	1	2	-	-*	2	4	3	4
6 uur	3	1	1	1	1	1	0	1	-	-	1	3	-	-	1	2
7 uur of langer	3	1	2	2	1	1	1	2	1	2	-	-	1	3	-	-
Herwogen aantal	249	100	127	100	122	100	42	100	73	100	30	100	42	100	61	100
Totaal ondervraagden	254		133		121		43		74		42		35		59	
Gemiddelde	1.9		2.1		1.7		2.1		1.9		1.4		2.0		2.0	

* betekent: percentage is significant afwijkend van de overige categorieën (95% betrouwbaarheid)

Opvattingen en meningen over het platteland

	Totaal onder-vraagden		Geslacht: Man		Geslacht: Vrouw		Regio: Drie grote steden		Regio: Rest West		Regio: Noord		Regio: Oost		Regio: Zuid	
	ABS	%	ABS	%	ABS	%	ABS	%	ABS	%	ABS	%	ABS	%	ABS	%
Gesteld aan: Vr. 220 Wandelen																
Vr. 250: Op welke afstand van uw woning begon u de laatste keer aan uw wandeling op het Nederlandse platteland?																
0 km	26	10	12	9	14	12	-	-*	10	14	8	25*	5	12	3	5
1-5 km	112	45	55	44	57	47	7	16*	20	28*	19	61	22	53	44	71*
6-10 km	33	13	19	15	14	12	3	6	16	22*	1	2*	5	13	8	13
11 km of meer	78	31	42	33	37	30	33	78*	26	36	4	12*	9	23	6	11*
Herwogen aantal	249	100	127	100	122	100	42	100	73	100	30	100	42	100	61	100
Totaal ondervraagden	254		133		121		43		74		42		35		59	
Gemiddelde	24.8		25.9		23.6		78.0*		22.3		7.5*		8.7*		11.1*	
Gesteld aan: Vr. 220 Wandelen																
Vr. 260: In hoeverre vindt u dat er op het platteland voldoende paden om te wandelen zijn?																
Ruim onvoldoende	23	9	10	8	13	11	4	9	3	4	1	5	4	9	11	17
Onvoldoende	53	21	34	27	19	15	8	19	26	36*	7	24	5	12	6	10*
Voldoende	138	55	67	53	71	58	27	64	36	49	15	49	23	55	37	60
Ruim voldoende	36	14	16	13	20	16	3	8	8	11	7	23	10	24	8	13
Herwogen aantal	249	100	127	100	122	100	42	100	73	100	30	100	42	100	61	100
Totaal ondervraagden	254		133		121		43		74		42		35		59	
Gesteld aan: Vr. 220 Fietsen																
Vr. 270: Hoe vaak fietst u gemiddeld op het Nederlandse platteland?																
Vaker dan één keer per week	59	23	32	25	27	20	4	11	17	24	8	22	8	15	23	33
Ongeveer één keer per week	53	20	27	21	26	20	1	4*	19	26	9	26	15	30	9	13
Ongeveer twee keer per maand	52	20	22	17	31	23	5	16	12	16	6	19	16	32	12	17
Ongeveer één keer per maand	33	12	14	11	19	14	5	16	7	10	6	17	4	8	10	15
Ongeveer één keer per kwartaal	35	13	23	18	12	9	14	41*	8	11	2	7	2	4*	8	12
Ongeveer één keer per half jaar	18	7	9	7	8	6	2	7	7	10	2	6	4	8	2	3
Ongeveer één keer per jaar	4	2	1	1	3	2	0	1	1	1	1	2	2	4	-	-
Minder vaak dan één keer per jaar	3	1	1	1	2	1	2	4	-	-	-	-	-	-	1	2
Weet niet	4	2	-	-	4	3	-	-	1	2	-	-	-	-	3	4
Herwogen aantal	261	100	129	100	132	100	34	100	72	100	34	100	52	100	68	100
Totaal ondervraagden	261		132		129		34		77		48		40		61	

* betekent: percentage is significant afwijkend van de overige categorieën (95% betrouwbaarheid)

Opvattingen en meningen over het platteland

	Totaal onder-vraagden		Geslacht: Man		Geslacht: Vrouw		Regio: Drie grote steden		Regio: Rest West		Regio: Noord		Regio: Oost		Regio: Zuid	
	ABS	%	ABS	%	ABS	%	ABS	%	ABS	%	ABS	%	ABS	%	ABS	%
Gesteld aan: Vr. 220 Fietsen																
Vr. 280: Hoeveel uur bracht u (ongeveer) de laatste keer fietsend door op het Nederlandse platteland?																
Minder dan 1 uur ---------	38	15	19	15	18	14	4	11	9	13	10	31*	4	8	10	15
1 uur ----------	55	21	26	20	30	22	3	10	19	27	8	22	9	18	16	24
2 uur ----------	76	29	30	23	47	35	11	34	24	34	8	22	11	21	22	32
3 uur ----------	53	20	30	23	22	17	9	27	14	19	4	12	16	31	10	14
4 uur ----------	22	8	13	10	9	7	1	4	1	1*	3	8	8	15	8	12
5 uur ----------	11	4	5	4	6	4	2	5	1	2	2	5	4	7	2	3
6 uur ----------	5	2	5	4	-	-	2	7	3	4	-	-	-	-*	-	-
7 uur of langer ----------	1	1	1	1	-	-	1	2	1	1	-	-	-	-	-	-
Herwogen aantal ----------	261	100	129	100	132	100	34	100	72	100	34	100	52	100	68	100
Totaal ondervraagden -----	261		132		129		34		77		48		40		61	
Gemiddelde ----------	2.2		2.3		2.0		2.6		2.0		1.7		2.5		2.0	
Gesteld aan: Vr. 220 Fietsen																
Vr. 290: Hoe ver van uw woning was het Nederlandse platteland toen u daar de laatste keer fietste?																
0 km ----------	32	12	15	12	17	13	2	7	15	21*	8	22	5	9	2	3*
1-5 km ----------	137	52	68	53	68	52	8	22*	25	35*	20	60	31	59	52	76*
6-10 km ----------	30	11	16	13	13	10	5	15	15	21*	1	2*	5	9	4	6
11 km of meer ----------	63	24	29	23	34	26	19	56*	16	23	5	16	12	23	10	15
Herwogen aantal ----------	261	100	129	100	132	100	34	100	72	100	34	100	52	100	68	100
Totaal ondervraagden -----	261		132		129		34		77		48		40		61	
Gemiddelde ----------	20.7		21.9		19.7		66.5*		20.6		12.4		6.7*		13.2	
Gesteld aan: Vr. 220 Fietsen																
Vr. 300: In hoeverre vindt u dat er op het platteland voldoende paden om te fietsen zijn?																
Ruim onvoldoende ---------	17	7	7	5	10	8	-	-*	5	7	1	2	4	8	7	11
Onvoldoende ----------	63	24	44	34*	19	14*	8	24	24	33	10	29	3	5*	19	28
Voldoende ----------	143	55	66	51	77	58	23	68	33	45	19	57	32	62	34	50
Ruim voldoende ----------	38	14	12	9*	26	20*	3	8	10	14	4	13	13	25	8	11
Herwogen aantal ----------	261	100	129	100	132	100	34	100	72	100	34	100	52	100	68	100
Totaal ondervraagden -----	261		132		129		34		77		48		40		61	
Vr. 310: Bent u de afgelopen 12 maanden wel eens op een agrarisch bedrijf (boerderij\bedrijf met veeteelt, tuinbouw, akkerbouw, glastuinbouw, fruitteelt, boomkwekerijen) geweest?																
Ja, bij familie\kennissen	93	26	49	28	44	24	7	11*	17	17*	15	39	30	41*	23	26
Ja, in een een (boeren) winkel ----------	57	16	23	13	34	18	10	16	13	13	4	9	6	9	24	28*
Ja, anders ----------	34	10	22	12	13	7	7	12	5	5	4	10	7	10	11	13
Nee, nooit ----------	181	50	82	46	98	53	36	59	65	65*	17	42	29	40	33	38*
Weet niet ----------	6	2	5	3	1	1	2	3	2	2	1	3	1	1	0	0
Totaal antwoorden --------	371	103	180	102	191	104	62	102	103	102	41	102	72	101	92	106
Herwogen aantal ----------	362	100	178	100	184	100	61	100	101	100	40	100	72	100	87	100
Totaal ondervraagden -----	362		185		177		61		107		55		57		81	

* betekent: percentage is significant afwijkend van de overige categorieën (95% betrouwbaarheid)

Opvattingen en meningen over het platteland

			Geslacht				Regio									
	Totaal onder-vraagden		Man		Vrouw		Drie grote steden		Rest West		Noord		Oost		Zuid	
	ABS	%	ABS	%	ABS	%	ABS	%	ABS	%	ABS	%	ABS	%	ABS	%
Vr. 322\324\326: Hieronder staat een aantal functies die men aan het platteland toekent. Welke functies van het platteland vindt u belangrijk? (totaal 1, 2 en 3)																
Voedselproductie ---------	270	74	129	73	140	76	46	75	70	69	32	79	50	69	72	83
Ruimte ----------	233	64	101	57*	132	72*	35	58	66	65	28	71	57	79*	47	54
Rust ----------	226	63	113	64	113	62	31	51	62	61	30	75	45	63	58	66
Recreatie ----------	124	34	66	37	58	31	24	40	40	39	11	27	22	31	27	31
Werkgelegenheid ----------	117	32	57	32	61	33	22	36	33	33	9	23	24	34	28	32
Inkomsten voor Nederland -	93	26	53	30	40	21	18	29	30	29	7	17	18	25	21	24
Weet niet ----------	5	1	4	2	1	1	2	3	1	1	-	-	-	-	2	2
Herwogen aantal ----------	362	100	178	100	184	100	61	100	101	100	40	100	72	100	87	100
Totaal ondervraagden -----	362		185		177		61		107		55		57		81	
Vr. 322: Hieronder staat een aantal functies die men aan het platteland toekent. Welke functie van het platteland vindt u het belangrijkst?																
Voedselproductie ---------	136	37	69	39	67	36	23	38	36	36	12	29	25	35	39	45
Rust ----------	86	24	41	23	45	24	12	19	25	25	10	26	15	20	23	26
Ruimte ----------	85	24	42	24	43	23	18	29	25	25	13	34	15	21	14	16
Werkgelegenheid ----------	19	5	10	6	9	5	3	6	6	6	2	6	6	8	1	2*
Recreatie ----------	17	5	7	4	10	6	3	4	3	3	2	4	5	8	5	5
Inkomsten voor Nederland -	14	4	5	3	9	5	1	1	5	4	1	2	6	8	3	3
Weet niet ----------	5	1	4	2	1	1	2	3	1	1	-	-	-	-	2	2
Herwogen aantal ----------	362	100	178	100	184	100	61	100	101	100	40	100	72	100	87	100
Totaal ondervraagden -----	362		185		177		61		107		55		57		81	
Vr. 324: Welke functie van het platteland vindt u NA <V322> het belangrijkst?																
Rust ----------	90	25	49	28	42	23	15	24	21	21	15	38	21	29	19	22
Ruimte ----------	78	22	33	18	45	25	9	14	18	17	9	23	19	27	23	27
Voedselproductie ---------	65	18	30	17	35	19	16	25	19	19	6	15	11	16	12	14
Recreatie ----------	47	13	22	13	24	13	7	12	19	19	1	2*	8	11	12	14
Werkgelegenheid ----------	40	11	20	11	20	11	10	17	13	12	3	7	6	8	8	10
Inkomsten voor Nederland -	34	10	20	11	15	8	2	4	10	10	5	13	7	10	9	11
Weet niet ----------	8	2	4	2	3	2	3	4	1	1	1	2	-	-*	3	3
Herwogen aantal ----------	362	100	178	100	184	100	61	100	101	100	40	100	72	100	87	100
Totaal ondervraagden -----	362		185		177		61		107		55		57		81	
Vr. 326: En welke functie van het platteland vindt u daarna het belangrijkst?																
Ruimte ----------	70	19	26	15	44	24	9	14	23	23	6	15	23	31*	9	11*
Voedselproductie ---------	69	19	30	17	38	21	7	11	14	14	14	35*	13	18	21	24
Recreatie ----------	60	17	37	21	23	13	15	24	17	17	8	21	9	12	11	12
Werkgelegenheid ----------	59	16	27	15	32	17	9	14	15	14	4	10	13	18	18	21
Rust ----------	50	14	23	13	27	15	5	8	15	15	4	11	10	13	16	18
Inkomsten voor Nederland -	44	12	29	16	15	8	15	25*	15	15	1	3*	5	7	8	10
Weet niet ----------	10	3	5	3	5	3	3	4	1	1	2	5	-	-*	4	5
Herwogen aantal ----------	362	100	178	100	184	100	61	100	101	100	40	100	72	100	87	100
Totaal ondervraagden -----	362		185		177		61		107		55		57		81	

* betekent: percentage is significant afwijkend van de overige categorieën (95% betrouwbaarheid)

Opvattingen en meningen over het platteland

	Totaal onder-vraagden		Geslacht: Man		Geslacht: Vrouw		Regio: Drie grote steden		Regio: Rest West		Regio: Noord		Regio: Oost		Regio: Zuid	
	ABS	%	ABS	%	ABS	%	ABS	%	ABS	%	ABS	%	ABS	%	ABS	%
Vr. 350: Hoe zou u de omgeving van uw woonplaats beschrijven?																
Ingepolderd land	60	17	34	19	26	14	10	17	28	27*	2	4*	15	21	5	6*
Rivierlandschap	31	9	14	8	17	9	5	8	10	10	-	-*	10	14	6	7
Een natuurlandschap, bijvoorbeeld bos, wilde begroeiing en heide	69	19	36	20	33	18	-	-*	15	15	16	39*	14	19	25	28
Modern agrarisch landschap	31	9	21	12	10	6	2	4	5	5	5	13	10	14	9	10
Kleinschalig agrarisch landschap met bosjes en bomenrijen	58	16	26	15	32	17	4	7*	6	6*	15	38*	12	16	22	25
Verstedelijkt gebied	116	32	55	31	61	33	41	67*	33	32	5	12*	16	23	20	24
Gebied met verspreide dorpsbebouwing	77	21	36	20	41	22	-	-*	16	16	14	35	16	22	30	34*
Landschap met intensief grondgebruik, bijvoorbeeld kassen, stallen, tuinbouw, boomkwekerijen	43	12	22	12	21	12	4	7	13	13	4	9	8	11	14	17
Waterlandschap met plassen , meren, riet	47	13	21	12	26	14	3	5*	19	18	8	21	7	10	10	12
Open gebieden met weilanden en sloten	92	25	43	24	48	26	7	11*	35	34*	18	45*	15	21	17	20
Open akkerbouwgebieden	42	12	26	15	16	9	1	2*	2	2*	10	26*	8	11	21	24*
Landgoedlandschap	11	3	6	4	5	3	-	-*	3	3	4	9	4	5	1	1
Weet niet	8	2	2	1	6	3	6	10*	1	1	0	1	-	-*	0	1
Totaal antwoorden	687	190	344	194	342	186	84	137	186	183	100	253	135	188	180	208
Herwogen aantal	362	100	178	100	184	100	61	100	101	100	40	100	72	100	87	100
Totaal ondervraagden	362		185		177		61		107		55		57		81	

* betekent: percentage is significant afwijkend van de overige categorieën (95% betrouwbaarheid)

NIPO - Amsterdam | CAPIHOME | A8555 | juli 2001

Opvattingen en meningen over het platteland

	Totaal onder-vraagden		Geslacht: Man		Geslacht: Vrouw		Regio: Drie grote steden		Regio: Rest West		Regio: Noord		Regio: Oost		Regio: Zuid	
	ABS	%	ABS	%	ABS	%	ABS	%	ABS	%	ABS	%	ABS	%	ABS	%
Vr. 361_1: Rapportcijfer ingepolderd land																
1-5	84	23	47	26	37	20	11	17	23	22	12	30	16	22	23	26
6-7	218	60	96	54*	122	66*	40	65	64	63	19	48	42	58	52	60
8-10	60	17	35	19	26	14	11	18	14	14	9	22	14	20	12	14
Herwogen aantal	362	100	178	100	184	100	61	100	101	100	40	100	72	100	87	100
Totaal ondervraagden	362		185		177		61		107		55		57		81	
Gemiddelde		6.3		6.3		6.3		6.5		6.3		6.4		6.3		6.2
Vr. 361_2: Rapportcijfer rivierlandschap																
1-6	20	5	10	6	9	5	1	2	4	4	1	1	5	8	8	9
6-7	119	33	57	32	62	33	21	34	36	36	11	28	24	33	27	31
8-10	223	62	110	62	113	61	39	64	61	60	28	71	43	59	52	60
Herwogen aantal	362	100	178	100	184	100	61	100	101	100	40	100	72	100	87	100
Totaal ondervraagden	362		185		177		61		107		55		57		81	
Gemiddelde		7.7		7.6		7.7		7.8		7.7		7.8		7.6		7.6
Vr. 361_3: Rapportcijfer een natuurlandschap, bij-voorbeeld bos, wilde begroeiïng en heide																
1-5	8	2	5	3	3	2	0	1	3	3	1	2	1	1	3	3
6-7	50	14	24	14	25	14	6	10	13	13	4	10	15	21	11	12
8-10	305	84	148	84	156	85	54	89	85	84	35	88	56	78	73	84
Herwogen aantal	362	100	178	100	184	100	61	100	101	100	40	100	72	100	87	100
Totaal ondervraagden	362		185		177		61		107		55		57		81	
Gemiddelde		8.4		8.4		8.4		8.6		8.3		8.6		8.3		8.5
Vr. 361_4: Rapportcijfer modern agrarisch landschap																
1-5	107	29	53	30	53	29	18	30	26	26	14	34	16	23	32	37
6-7	216	60	103	58	113	61	40	64	64	63	22	55	44	61	45	52
8-10	39	11	22	12	18	10	4	6	11	11	4	10	11	16	9	11
Herwogen aantal	362	100	178	100	184	100	61	100	101	100	40	100	72	100	87	100
Totaal ondervraagden	362		185		177		61		107		55		57		81	
Gemiddelde		6.0		6.0		6.1		5.9		6.1		5.9		6.3		5.9
Vr. 361_5: Rapportcijfer kleinschalig agrarisch landschap met bosjes en bomenrijen																
1-5	18	5	11	6	7	4	2	3	9	9	1	1	4	5	3	4
6-7	136	38	69	39	68	37	22	36	41	41	11	27	30	42	32	37
8-10	208	57	98	55	110	60	38	61	51	50	28	71	38	53	52	60
Herwogen aantal	362	100	178	100	184	100	61	100	101	100	40	100	72	100	87	100
Totaal ondervraagden	362		185		177		61		107		55		57		81	
Gemiddelde		7.6		7.5		7.6		7.8		7.2*		7.9		7.6		7.7
Vr. 361_6: Rapportcijfer verstedelijkt gebied																
1-5	247	68	124	70	123	67	35	58	71	70	31	79	48	67	60	69
6-7	102	28	47	26	56	30	22	36	27	27	8	19	21	29	24	28
8-10	13	4	7	4	6	3	4	6	3	3	1	2	3	4	2	3
Herwogen aantal	362	100	178	100	184	100	61	100	101	100	40	100	72	100	87	100
Totaal ondervraagden	362		185		177		61		107		55		57		81	
Gemiddelde		4.5		4.5		4.5		4.7		4.5		4.3		4.5		4.5

* betekent: percentage is significant afwijkend van de overige categorieën (95% betrouwbaarheid)

Opvattingen en meningen over het platteland

	Totaal onder-vraagden		Geslacht: Man		Geslacht: Vrouw		Regio: Drie gro-te steden		Regio: Rest West		Regio: Noord		Regio: Oost		Regio: Zuid	
	ABS	%	ABS	%	ABS	%	ABS	%	ABS	%	ABS	%	ABS	%	ABS	%
Vr. 361_7: Rapportcijfer gebied met verspreide dorpsbebouwing																
1-5	44	12	21	12	23	12	5	8	17	17	6	15	6	8	10	11
6-7	200	55	95	53	105	57	36	58	52	51	21	52	44	61	48	55
8-10	119	33	62	35	57	31	21	34	32	32	13	33	23	31	29	33
Herwogen aantal	362	100	178	100	184	100	61	100	101	100	40	100	72	100	87	100
Totaal ondervraagden	362		185		177		61		107		55		57		81	
Gemiddelde		7.0		7.0		6.9		7.1		6.9		7.1		7.0		6.9
Vr. 361_8: Rapportcijfer landschap met intensief grondgebruik, bijvoorbeeld kassen, stallen, tuinbouw, boomkwekerijen																
1-5	166	46	92	52	74	40	26	43	43	42	22	54	34	48	41	47
6-7	159	44	66	37*	93	50*	25	41	50	49	16	41	27	38	40	47
8-10	38	10	20	11	18	10	10	16	9	9	2	5	10	14	5	6
Herwogen aantal	362	100	178	100	184	100	61	100	101	100	40	100	72	100	87	100
Totaal ondervraagden	362		185		177		61		107		55		57		81	
Gemiddelde		5.6		5.4		5.7		5.7		5.7		5.4		5.6		5.4
Vr. 361_9: Rapportcijfer waterlandschap met plassen , meren, riet																
1-5	15	4	8	5	6	3	3	4	3	3	1	2	4	6	4	4
6-7	101	28	48	27	53	29	19	31	35	34	8	20	18	25	21	24
8-10	247	68	121	68	125	68	39	64	64	63	31	78	50	69	62	72
Herwogen aantal	362	100	178	100	184	100	61	100	101	100	40	100	72	100	87	100
Totaal ondervraagden	362		185		177		61		107		55		57		81	
Gemiddelde		8.0		8.0		8.0		7.9		8.0		8.1		7.9		8.1
Vr. 361_10: Rapportcijfer open gebieden met weilanden en sloten																
1-5	22	6	12	7	9	5	3	4	7	7	2	5	5	7	4	5
6-7	127	35	70	40	57	31	23	37	35	35	14	35	22	30	34	39
8-10	213	59	95	54	118	64	36	58	59	58	24	60	45	63	49	56
Herwogen aantal	362	100	178	100	184	100	61	100	101	100	40	100	72	100	87	100
Totaal ondervraagden	362		185		177		61		107		55		57		81	
Gemiddelde		7.6		7.5		7.7		7.6		7.4		7.6		7.5		7.7
Vr. 361_11: Rapportcijfer open akkerbouwgebieden																
1-5	50	14	28	16	22	12	6	10	16	16	4	9	11	16	13	15
6-7	206	57	92	52	114	62	39	63	52	51	27	69	46	64	41	47
8-10	106	29	57	32	49	27	17	27	33	33	9	22	15	21	33	38
Herwogen aantal	362	100	178	100	184	100	61	100	101	100	40	100	72	100	87	100
Totaal ondervraagden	362		185		177		61		107		55		57		81	
Gemiddelde		6.8		6.7		6.9		6.9		6.7		7.0		6.6		6.9
Vr. 361_12: Rapportcijfer landgoedlandschap																
1-5	25	7	13	8	12	6	2	3	10	10	2	5	3	4	8	10
6-7	165	46	79	45	86	47	37	60*	43	43	21	53	35	49	29	34*
8-10	171	47	85	48	86	47	23	37	48	47	17	42	34	47	49	56
Herwogen aantal	362	100	178	100	184	100	61	100	101	100	40	100	72	100	87	100
Totaal ondervraagden	362		185		177		61		107		55		57		81	
Gemiddelde		7.3		7.3		7.4		7.3		7.3		7.2		7.4		7.4

* betekent: percentage is significant afwijkend van de overige categorieën (95% betrouwbaarheid)

Opvattingen en meningen over het platteland

	Totaal onder-vraagden		Geslacht: Man		Geslacht: Vrouw		Regio: Drie gro-te steden		Regio: Rest West		Regio: Noord		Regio: Oost		Regio: Zuid	
	ABS	%	ABS	%	ABS	%	ABS	%	ABS	%	ABS	%	ABS	%	ABS	%
Vr. 372: Wat bepaalt voor u de aantrekkelijkheid van het landschap?																
De natuurlijkheid van het landschap	215	59	111	63	104	56	34	55	53	52	31	79*	42	58	55	63
De indrukken die je er kunt opdoen, aan kleuren, geuren en geluiden	213	59	96	54	118	64	35	56	59	58	22	55	48	67	50	57
Afwisseling van het landschap	194	54	107	60*	88	48*	32	52	52	52	27	69*	38	53	45	52
Het wisselende karakter in de seizoenen	185	51	83	47	102	55	24	39	41	41*	21	53	48	66*	50	58
Historisch karakter, de aanwezigheid van oude din-gen, zowel oude gebouwen als oud landschap	174	48	84	47	90	49	34	55	51	50	17	43	25	35*	46	53
Ruimtelijkheid, de ruimte-lijke indruk van het land-schap; de indeling, de openheid of beslotenheid	159	44	86	48	74	40	30	50	44	44	23	58	28	39	34	39
Eenheid van het landschap, de gaafheid en de harmonie ervan	102	28	47	27	55	30	20	33	21	21	15	37	23	32	23	26
Het beheer van het land-schap, bijvoorbeeld onderhoud en verzorging	91	25	47	27	43	24	13	21	26	25	11	27	12	16	29	33
Eigen gebruiksmogelijkhe-den, wat je er allemaal kunt doen	61	17	31	17	30	16	8	14	21	21	6	15	7	10	18	21
Het gebruik; hoe goed of slecht het landschap is ingericht voor zijn functie(s), zoals landbouw , industrie, wonen, recreatie, verkeer	56	15	28	16	28	15	5	9	19	19	4	11	12	17	15	18
Weet niet	4	1	3	1	1	1	2	3	1	1	0	1	1	1	-	-
Totaal antwoorden	1454	402	722	407	732	397	237	387	389	384	178	447	283	394	364	420
Herwogen aantal	362	100	178	100	184	100	61	100	101	100	40	100	72	100	87	100
Totaal ondervraagden	362		185		177		61		107		55		57		81	

* betekent: percentage is significant afwijkend van de overige categorieën (95% betrouwbaarheid)

NIPO - Amsterdam | CAPIHOME | A8555 | juli 2001

Opvattingen en meningen over het platteland

	Totaal onder-vraagden		Leeftijd 18-34		35-54		55 en ouder		Sociale klasse A		Bb		Bo		C-D	
	ABS	%	ABS	%	ABS	%	ABS	%	ABS	%	ABS	%	ABS	%	ABS	%
Vr. 31_1: Uitspraak: Zalm hoort uit de zee en rivieren te komen en niet van een zalmkwekerij.																
1 Helemaal mee oneens ----	40	11	5	4*	24	17*	11	11	3	7	11	10	10	18	17	11
2 Grotendeels mee oneens -	116	32	43	37	40	29	33	31	16	40	37	34	14	27	45	30
3 Grotendeels mee eens ---	122	34	45	39	41	30	35	33	16	41	41	38	18	32	44	29
4 Helemaal mee eens ------	65	18	17	15	27	19	21	19	5	12	15	14	10	19	34	23
Weet niet ----------	19	5	5	4	8	6	7	6	-	-*	5	4	2	4	12	8
Herwogen aantal ----------	362	100	114	100	140	100	108	100	40	100	109	100	54	100	153	100
Totaal ondervraagden -----	362		106		128		128		48		112		56		140	
Gemiddelde ----------	2.6		2.7		2.5		2.6		2.6		2.6		2.6		2.7	
Vr. 31_2: Uitspraak: Nederland is echt Nederland als er koeien in de wei aan het grazen zijn.																
1 Helemaal mee oneens ----	24	7	10	9	8	6	6	5	2	4	9	8	6	10	8	5
2 Grotendeels mee oneens -	12	3	4	4	3	2	5	5	3	7	3	3	3	5	2	1
3 Grotendeels mee eens ---	85	23	39	34*	23	16*	23	22	14	34	25	23	6	11*	39	26
4 Helemaal mee eens ------	239	66	59	52*	106	76*	73	68	21	53	72	66	39	73	102	67
Weet niet ----------	2	1	2	2	-	-	-	-	0	1	-	-	0	1	1	1
Herwogen aantal ----------	362	100	114	100	140	100	108	100	40	100	109	100	54	100	153	100
Totaal ondervraagden -----	362		106		128		128		48		112		56		140	
Gemiddelde ----------	3.5		3.3		3.6		3.5		3.4		3.5		3.5		3.6	
Vr. 31_3: Uitspraak: Het zou goed zijn als kippen- en varkenshouderijen net als bedrijven op een industrieterrein worden geplaatst.																
1 Helemaal mee oneens ----	215	59	64	55	98	70*	53	49*	21	54	58	54	33	61	98	64
2 Grotendeels mee oneens -	104	29	39	34	33	23	33	31	15	38	36	33	16	30	35	23
3 Grotendeels mee eens ---	24	7	5	5	4	3*	14	13*	4	9	8	7	4	7	8	6
4 Helemaal mee eens ------	12	3	4	4	4	3	4	3	-	-*	4	4	1	1	7	5
Weet niet ----------	7	2	3	2	1	0	4	4	-	-*	2	2	1	1	4	3
Herwogen aantal ----------	362	100	114	100	140	100	108	100	40	100	109	100	54	100	153	100
Totaal ondervraagden -----	362		106		128		128		48		112		56		140	
Gemiddelde ----------	1.5		1.6		1.4		1.7		1.6		1.6		1.5		1.5	
Vr. 31_4: Uitspraak: Ik ben trots op de Nederlandse landbouw.																
1 Helemaal mee oneens ----	15	4	4	3	5	4	6	6	2	4	5	5	1	2	7	4
2 Grotendeels mee oneens -	44	12	11	9	18	13	15	14	6	16	18	16	8	16	11	7*
3 Grotendeels mee eens ---	185	51	66	57	73	52	46	43	21	54	53	48	21	39	87	57
4 Helemaal mee eens ------	95	26	21	19*	37	27	36	34	8	21	27	25	19	35	40	26
Weet niet ----------	23	6	13	11	6	4	4	4	2	5	7	6	4	8	9	6
Herwogen aantal ----------	362	100	114	100	140	100	108	100	40	100	109	100	54	100	153	100
Totaal ondervraagden -----	362		106		128		128		48		112		56		140	
Gemiddelde ----------	3.1		3.0		3.1		3.1		3.0		3.0		3.2		3.1	

* betekent: percentage is significant afwijkend van de overige categorieën (95% betrouwbaarheid)

Opvattingen en meningen over het platteland

	Totaal onder-vraagden		Leeftijd 18-34		35-54		55 en ouder		Sociale klasse A		Bb		Bo		C-D	
	ABS	%	ABS	%	ABS	%	ABS	%	ABS	%	ABS	%	ABS	%	ABS	%
Vr. 31_5: Uitspraak: Ik ben bereid 15% extra te betalen voor voedsel waarbij gegarandeerd is dat er gelet is op het welzijn van de dieren.																
1 Helemaal mee oneens ----	40	11	12	10	15	11	13	12	5	13	11	10	11	21	12	8
2 Grotendeels mee oneens -	68	19	26	23	21	15	21	19	8	21	23	22	7	14	28	18
3 Grotendeels mee eens ---	168	47	51	45	72	51	45	42	17	42	45	41	21	40	81	53
4 Helemaal mee eens ------	73	20	18	16	29	21	26	24	9	23	27	25	12	21	25	16
Weet niet ----------	12	3	7	6	3	2	3	2	0	1	2	2	2	4	7	5
Herwogen aantal ----------	362	100	114	100	140	100	108	100	40	100	109	100	54	100	153	100
Totaal ondervraagden -----	362		106		128		128		48		112		56		140	
Gemiddelde ----------	2.8		2.7		2.8		2.8		2.8		2.8		2.6		2.8	
Vr. 31_6: Uitspraak: Ik koop bij voorkeur Nederlandse producten.																
1 Helemaal mee oneens ----	27	7	7	6	14	10	6	6	3	8	5	5	11	21*	7	4
2 Grotendeels mee oneens -	75	21	27	24	25	18	23	21	12	31	23	21	10	18	29	19
3 Grotendeels mee eens ---	189	52	52	45	78	56	59	55	20	50	60	55	23	42	83	54
4 Helemaal mee eens ------	49	14	16	14	19	13	14	13	4	10	11	10	8	15	24	16
Weet niet ----------	23	6	12	11	4	3	6	6	0	1*	10	10	2	3	10	7
Herwogen aantal ----------	362	100	114	100	140	100	108	100	40	100	109	100	54	100	153	100
Totaal ondervraagden -----	362		106		128		128		48		112		56		140	
Gemiddelde ----------	2.8		2.8		2.8		2.8		2.6		2.8		2.5		2.9	
Vr. 31_7: Uitspraak: De overheid moet de boeren geld geven voor het beheer van natuur en landschap op hun bedrijf.																
1 Helemaal mee oneens ----	43	12	16	14	16	11	12	11	4	9	16	14	9	16	14	9
2 Grotendeels mee oneens -	58	16	18	16	25	18	15	14	10	26	18	16	5	9	24	16
3 Grotendeels mee eens ---	154	43	46	40	55	40	53	49	18	45	43	39	26	47	66	43
4 Helemaal mee eens ------	100	28	31	27	43	31	26	24	8	19	28	26	14	25	48	31
Weet niet ----------	6	2	3	3	1	1	2	2	0	1	4	4	1	2	1	1
Herwogen aantal ----------	362	100	114	100	140	100	108	100	40	100	109	100	54	100	153	100
Totaal ondervraagden -----	362		106		128		128		48		112		56		140	
Gemiddelde ----------	2.9		2.8		2.9		2.9		2.8		2.8		2.8		3.0	
Vr. 31_8: Uitspraak: Er is genoeg ruimte op het platteland voor extra woningbouw.																
1 Helemaal mee oneens ----	120	33	40	35	53	38	28	26	12	31	28	25	24	44	56	36
2 Grotendeels mee oneens -	143	40	43	37	51	37	49	46	18	45	48	44	16	29	58	38
3 Grotendeels mee eens ---	74	20	23	20	29	20	22	20	9	23	24	22	9	17	29	19
4 Helemaal mee eens ------	9	3	2	2	4	3	3	3	-	-*	3	3	4	7	2	1
Weet niet ----------	16	4	7	6	3	2	6	5	0	1	6	6	1	2	8	5
Herwogen aantal ----------	362	100	114	100	140	100	108	100	40	100	109	100	54	100	153	100
Totaal ondervraagden -----	362		106		128		128		48		112		56		140	
Gemiddelde ----------	1.9		1.9		1.9		2.0		1.9		2.0		1.9		1.8	
Vr. 40: Nederland staat op plaats ... wat betreft landbouwproductie																
1-10 ----------	91	25	27	23	29	20	35	33	11	28	30	28	14	27	34	22
11-20 ----------	22	6	6	6	9	6	7	6	4	9	4	3	6	12	8	5
21-40 ----------	41	11	15	13	17	12	9	9	8	21	14	13	2	4*	16	10
41-100 ----------	81	22	29	25	31	22	21	19	6	14	24	22	16	29	32	21
101 of lager ----------	128	35	38	33	54	39	35	33	11	27	37	34	16	30	64	42
Herwogen aantal ----------	362	100	114	100	140	100	108	100	40	100	109	100	54	100	153	100
Totaal ondervraagden -----	362		106		128		128		48		112		56		140	
Gemiddelde ----------	115.2		114.6		120.0		109.6		105.4		105.0		98.1		134.0*	

* betekent: percentage is significant afwijkend van de overige categorieën (95% betrouwbaarheid)

Opvattingen en meningen over het platteland

	Totaal onder-vraagden		Leeftijd 18-34		35-54		55 en ouder		Sociale klasse A		Bb		Bo		C-D	
	ABS	%	ABS	%	ABS	%	ABS	%	ABS	%	ABS	%	ABS	%	ABS	%
Vr. 50: Voor welke markt moet de Nederlandse land-bouw naar uw mening met name produceren?																
De Nederlandse markt -----	122	34	57	50*	45	32	19	18*	15	38	33	30	14	27	56	36
De Europese markt --------	179	50	40	35*	73	52	66	61*	21	52	57	52	27	51	72	47
De Wereldmarkt ----------	48	13	12	10	18	13	18	16	4	10	15	14	9	17	19	12
Weet niet ----------	13	4	6	5	3	2	5	4	-	-*	4	3	3	6	6	4
Herwogen aantal ----------	362	100	114	100	140	100	108	100	40	100	109	100	54	100	153	100
Totaal ondervraagden -----	362		106		128		128		48		112		56		140	
Vr. 60: Nederland heeft .... miljoen varkens																
1-10 miljoen ----------	91	25	19	17*	38	27	33	31	5	13*	22	20	20	37	44	28
11-20 miljoen ----------	68	19	24	21	21	15	22	21	13	33*	20	18	6	10	26	17
21-40 miljoen ----------	70	19	17	15	30	22	23	21	10	25	25	23	12	23	21	14*
41-100 miljoen ----------	86	24	32	28	38	27	16	15*	8	20	29	26	6	12*	42	27
101 miljoen of meer ------	48	13	22	19	13	9	13	12	4	9	14	13	10	18	21	14
Herwogen aantal ----------	362	100	114	100	140	100	108	100	40	100	109	100	54	100	153	100
Totaal ondervraagden -----	362		106		128		128		48		112		56		140	
Gemiddelde ----------	69.7		81.6		70.3		56.4		67.2		72.1		66.4		71.3	
Vr. 70: Nederland heeft ..... miljoen kippen																
1-10 miljoen ----------	166	46	44	39	64	46	57	53	16	40	49	45	31	57	69	45
11-20 miljoen ----------	89	25	26	23	37	27	25	23	10	26	30	27	13	24	32	21
21-40 miljoen ----------	40	11	9	8	18	13	12	12	10	26*	12	11	5	8	13	8
41-100 miljoen ----------	40	11	20	17*	11	8	9	8	-	-*	13	12	1	2*	24	16*
101 miljoen of meer ------	28	8	15	13	9	7	4	4	3	8	5	5	5	8	15	10
Herwogen aantal ----------	362	100	114	100	140	100	108	100	40	100	109	100	54	100	153	100
Totaal ondervraagden -----	362		106		128		128		48		112		56		140	
Gemiddelde ----------	41.5		61.3		36.4		27.0*		42.4		31.1		26.7		54.7	
Vr. 80: At u TWEE JAAR GELEDEN vlees?																
Ja, ik at twee jaar geleden vlees ----------	358	99	114	100	139	99	105	97	38	95	108	99	53	97	153	100
Nee, ik at twee jaar geleden nooit vlees ------	4	1	1	0	1	1	3	3	2	5	1	1	1	3	-	-
Weet niet ----------	-	-	-	-	-	-	-	-	-	-	-	-	-	-	-	-
Herwogen aantal ----------	362	100	114	100	140	100	108	100	40	100	109	100	54	100	153	100
Totaal ondervraagden -----	362		106		128		128		48		112		56		140	
Gesteld aan: Vr. 80 Ja, ik at twee jaar geleden vlees																
Vr. 90: Welke van onder-staande uitspraken is NU wat u betreft het meest van toepassing?																
Ik eet nu meer vlees dan twee jaar geleden --------	6	2	3	3	3	2	1	1	2	5	-	-*	4	8	-	-*
Ik eet nu evenveel vlees als twee jaar geleden ----	265	74	92	80	115	83*	58	55*	27	73	76	70	37	70	119	78
Ik eet nu minder vlees dan twee jaar geleden --------	86	24	19	17	21	15*	46	44*	8	22	32	30	12	22	34	22
Ik eet geen vlees meer ---	0	0	-	-	-	-	0	0	-	-	0	0	-	-	-	-
Weet niet ----------	-	-	-	-	-	-	-	-	-	-	-	-	-	-	-	-
Herwogen aantal ----------	358	100	114	100	139	100	105	100	38	100	108	100	53	100	153	100
Totaal ondervraagden -----	356		105		127		124		45		111		54		140	

* betekent: percentage is significant afwijkend van de overige categorieën (95% betrouwbaarheid)

Opvattingen en meningen over het platteland

	Totaal onder-vraagden		Leeftijd 18-34		35-54		55 en ouder		Sociale klasse A		Bb		Bo		C-D	
	ABS	%	ABS	%	ABS	%	ABS	%	ABS	%	ABS	%	ABS	%	ABS	%
Gesteld aan: Vr. 80 Nee, ik at twee jaar geleden nooit vlees																
Vr. 100: Welke van onderstaande uitspraken is NU wat u betreft het meest van toepassing?																
Ik eet nu wel weer vlees -	-	-	-	-	-	-	-	-	-	-	-	-	-	-	-	-
Ik eet nu nog steeds geen vlees ----------	4	100	1	100	1	100	3	100	2	100	1	100	1	100	-	-
Weet niet ----------	-	-	-	-	-	-	-	-	-	-	-	-	-	-	-	-
Herwogen aantal ----------	4	100	1	100	1	100	3	100	2	100	1	100	1	100	-	-
Totaal ondervraagden -----	6		1		1		4		3		1		2		-	
Gesteld aan: Vr. 90 Ik eet nu minder vlees dan twee jaar geleden																
Vr. 111: Wat is de reden dat u minder vlees eet?																
ziekten dieren in zijn algemeen ----------	18	21	8	42*	3	13	7	16	2	21	4	14	4	31	8	24
gezondheid ----------	16	19	0	2*	7	31	9	20	1	18	6	20	4	34	4	13
minder trek in vlees -----	15	18	3	14	2	11	10	23	0	6	7	21	2	20	6	16
MKZ-crisis ----------	12	14	3	17	3	15	5	12	3	34	4	11	2	13	4	12
kwaliteit ----------	10	12	2	9	2	8	7	15	-	-*	5	16	1	9	4	11
welzijn van de dieren ----	10	11	3	13	1	5	6	14	3	31	5	16	0	4	2	5
prijs ----------	10	11	3	16	3	13	4	8	1	10	3	10	-	-*	6	17
anders ----------	9	10	2	9	1	7	5	11	1	13	2	6	2	15	4	11
BSE ----------	7	8	2	10	2	11	3	6	1	18	3	10	2	13	1	2
ben meer vis gaan eten ---	4	4	3	15	0	1	1	1	-	-	-	-	0	4	3	10
meer vegetarische gerechten ----------	4	4	1	3	2	9	1	3	-	-	2	6	0	4	1	4
hormonen in vlees --------	4	4	0	2	1	5	2	5	0	5	2	7	-	-	1	3
geen speciale reden ------	1	1	1	3	-	-	-	-	-	-	-	-	1	6	-	-
Totaal antwoorden --------	118	137	30	155	28	130	61	133	13	154	44	137	18	153	44	128
Herwogen aantal ----------	86	100	19	100	21	100	46	100	8	100	32	100	12	100	34	100
Totaal ondervraagden -----	104		27		26		51		12		38		15		39	

* betekent: percentage is significant afwijkend van de overige categorieën (95% betrouwbaarheid)

NIPO - Amsterdam | CAPIHOME | A8555 | juli 2001

Opvattingen en meningen over het platteland

	Totaal onder-vraagden		Leeftijd 18-34		35-54		55 en ouder		Sociale klasse A		Bb		Bo		C-D	
	ABS	%	ABS	%	ABS	%	ABS	%	ABS	%	ABS	%	ABS	%	ABS	%
Vr. 130: Op sommige voedingsmiddelen zit een keurmerk. Er is een keurmerk dat aangeeft dat het product biologisch (geen gebruik van bestrijdingsmiddelen en kunstmest, dieren worden zoveel mogelijk in hun waarde gelaten) geproduceerd is. Koopt u weleens biologische producten?																
Nooit	49	14	23	20	16	11	11	10	5	11	14	13	10	19	21	14
Soms	241	66	69	61	102	73	69	64	25	64	74	68	34	63	103	67
Dikwijls	55	15	16	14	20	14	20	18	9	22	18	17	6	11	20	13
Altijd	1	0	-	-	0	0	0	0	0	1	0	0	-	-	-	-
Weet niet	16	4	7	6	1	1*	8	7	1	1	3	3	4	7	9	6
Herwogen aantal	362	100	114	100	140	100	108	100	40	100	109	100	54	100	153	100
Totaal ondervraagden	362		106		128		128		48		112		56		140	
Vr. 141_1: Hoe veilig vindt u vlees voor de volksgezondheid? (gelet op de manier waarop het geproduceerd wordt)																
1 Zeer onveilig	7	2	2	2	3	2	2	2	3	7	2	2	1	2	2	1
2 Tamelijk onveilig	76	21	28	24	25	18	23	22	8	20	25	23	10	18	31	20
3 Tamelijk veilig	236	65	67	59	101	72	68	63	24	60	69	63	34	63	105	69
4 Zeer veilig	36	10	12	11	9	7	14	13	5	12	10	9	8	15	13	9
Weet niet	7	2	5	5	1	1	1	1	-	-*	4	4	1	2	2	2
Herwogen aantal	362	100	114	100	140	100	108	100	40	100	109	100	54	100	153	100
Totaal ondervraagden	362		106		128		128		48		112		56		140	
Gemiddelde	2.8		2.8		2.8		2.9		2.8		2.8		2.9		2.9	
Vr. 141_2: Hoe veilig vindt u groente voor de volksgezondheid? (gelet op de manier waarop het geproduceerd wordt)																
1 Zeer onveilig	1	0	1	0	-	-	1	1	1	3	-	-	-	-	-	-
2 Tamelijk onveilig	23	6	6	5	7	5	10	10	3	8	7	6	3	6	9	6
3 Tamelijk veilig	263	73	80	70	108	77	75	70	26	65	84	77	43	80	106	69
4 Zeer veilig	68	19	25	21	23	17	20	19	10	24	14	12	7	12	37	24
Weet niet	7	2	3	3	2	1	1	1	-	-*	4	4	1	2	1	1
Herwogen aantal	362	100	114	100	140	100	108	100	40	100	109	100	54	100	153	100
Totaal ondervraagden	362		106		128		128		48		112		56		140	
Gemiddelde	3.1		3.2		3.1		3.1		3.1		3.1		3.1		3.2	
Vr. 141_3: Hoe veilig vindt u fruit voor de volksgezondheid? (gelet op de manier waarop het geproduceerd wordt)																
1 Zeer onveilig	3	1	-	-	2	1	1	1	1	2	0	0	-	-	2	1
2 Tamelijk onveilig	22	6	8	7	5	4	9	8	2	5	7	6	4	8	9	6
3 Tamelijk veilig	244	67	74	64	98	70	72	67	24	62	81	74	37	69	95	62
4 Zeer veilig	87	24	29	26	33	23	24	23	13	32	17	15*	11	21	46	30
Weet niet	7	2	3	3	2	1	1	1	-	-*	4	4	1	2	1	1
Herwogen aantal	362	100	114	100	140	100	108	100	40	100	109	100	54	100	153	100
Totaal ondervraagden	362		106		128		128		48		112		56		140	
Gemiddelde	3.2		3.2		3.2		3.1		3.2		3.1		3.1		3.2	

* betekent: percentage is significant afwijkend van de overige categorieën (95% betrouwbaarheid)

Opvattingen en meningen over het platteland

	Totaal onder-vraagden		Leeftijd 18-34		35-54		55 en ouder		Sociale klasse A		Bb		Bo		C-D	
	ABS	%	ABS	%	ABS	%	ABS	%	ABS	%	ABS	%	ABS	%	ABS	%
Vr. 141_4: Hoe veilig vindt u melk voor de volksgezondheid? (gelet op de manier waarop het geproduceerd wordt)																
1 Zeer onveilig ----------	-	-	-	-	-	-	-	-	-	-	-	-	-	-	-	-
2 Tamelijk onveilig ------	12	3	4	4	4	3	4	4	4	9	5	5	1	2	2	1
3 Tamelijk veilig --------	208	57	66	58	82	59	59	55	18	46	63	58	37	68	86	56
4 Zeer veilig ----------	136	37	39	34	53	38	44	40	18	45	36	33	15	28	65	42
Weet niet ----------	7	2	5	4	1	1	1	1	-	-*	5	5	1	2	1	0
Herwogen aantal ----------	362	100	114	100	140	100	108	100	40	100	109	100	54	100	153	100
Totaal ondervraagden -----	362		106		128		128		48		112		56		140	
Gemiddelde ----------	3.3		3.3		3.4		3.4		3.4		3.3		3.3		3.4	
Vr. 141_5: Hoe veilig vindt u brood voor de volksgezondheid? (gelet op de manier waarop het geproduceerd wordt)																
1 Zeer onveilig ----------	-	-	-	-	-	-	-	-	-	-	-	-	-	-	-	-
2 Tamelijk onveilig ------	2	1	-	-	0	0	2	2	1	2	1	1	0	1	-	-
3 Tamelijk veilig --------	171	47	55	48	63	45	54	50	16	41	49	45	27	50	76	49
4 Zeer veilig ----------	182	50	56	49	75	53	51	48	23	57	54	50	25	47	77	50
Weet niet ----------	6	2	3	3	2	1	1	1	-	-*	5	4	1	2	0	0
Herwogen aantal ----------	362	100	114	100	140	100	108	100	40	100	109	100	54	100	153	100
Totaal ondervraagden -----	362		106		128		128		48		112		56		140	
Gemiddelde ----------	3.5		3.5		3.5		3.5		3.6		3.5		3.5		3.5	
Vr. 141_6: Hoe veilig vindt u vis voor de volks-gezondheid? (gelet op de manier waarop het geproduceerd wordt)																
1 Zeer onveilig ----------	2	1	1	1	-	-	1	1	1	2	-	-	-	-	1	1
2 Tamelijk onveilig ------	58	16	16	14	21	15	21	20	7	19	21	19	6	11	23	15
3 Tamelijk veilig --------	232	64	70	61	97	69	65	61	24	61	69	63	34	63	103	67
4 Zeer veilig ----------	51	14	19	16	14	10	18	17	6	14	11	10	10	19	23	15
Weet niet ----------	18	5	8	7	8	5	3	2	2	5	9	8	4	8	2	2*
Herwogen aantal ----------	362	100	114	100	140	100	108	100	40	100	109	100	54	100	153	100
Totaal ondervraagden -----	362		106		128		128		48		112		56		140	
Gemiddelde ----------	3.0		3.0		3.0		3.0		2.9		2.9		3.1		3.0	
Vr. 141_7: Hoe veilig vindt u eieren voor de volksgezondheid? (gelet op de manier waarop het geproduceerd wordt)																
1 Zeer onveilig ----------	4	1	1	1	2	1	1	1	1	3	1	1	-	-	2	1
2 Tamelijk onveilig ------	45	12	16	14	13	9	16	15	8	20	16	15	6	11	15	10
3 Tamelijk veilig --------	254	70	72	63	111	79*	72	67	23	58	74	68	38	71	113	74
4 Zeer veilig ----------	48	13	18	16	13	9	17	16	8	19	14	13	7	12	20	13
Weet niet ----------	10	3	8	7	1	1	2	2	-	-*	4	4	3	6	4	2
Herwogen aantal ----------	362	100	114	100	140	100	108	100	40	100	109	100	54	100	153	100
Totaal ondervraagden -----	362		106		128		128		48		112		56		140	
Gemiddelde ----------	3.0		3.0		3.0		3.0		2.9		3.0		3.0		3.0	

* betekent: percentage is significant afwijkend van de overige categorieën (95% betrouwbaarheid)

Opvattingen en meningen over het platteland

	Totaal ondervraagden		Leeftijd 18-34		35-54		55 en ouder		Sociale klasse A		Bb		Bo		C-D	
	ABS	%	ABS	%	ABS	%	ABS	%	ABS	%	ABS	%	ABS	%	ABS	%
Vr. 150: Wie is volgens u het MEEST verantwoordelijk voor de veiligheid van voedsel?																
De boeren	85	24	27	24	32	23	25	24	13	33	26	24	15	28	30	20
De overheid	165	46	51	44	60	43	55	51	15	38	45	42	27	50	75	49
De detailhandel	26	7	10	9	12	9	3	3*	2	6	11	10	1	1*	12	8
Ik zelf	40	11	14	12	15	11	10	10	4	9	13	12	2	4*	19	13
Anders	23	6	6	5	10	7	7	7	5	11	6	6	5	10	7	5
Geen van deze	2	1	0	0	2	1	1	1	-	-	2	1	-	-	1	1
Weet niet	21	6	6	5	9	6	6	6	1	2	6	5	4	7	9	6
Herwogen aantal	362	100	114	100	140	100	108	100	40	100	109	100	54	100	153	100
Totaal ondervraagden	362		106		128		128		48		112		56		140	
Vr. 160: Hoe belangrijk vindt u dat het LAND VAN HERKOMST op het etiket van een product staat?																
1 Heel onbelangrijk	18	5	2	2	9	7	6	6	2	4	4	3	4	7	9	6
2 Tamelijk onbelangrijk	61	17	24	21	22	16	15	14	9	23	15	14	10	18	25	17
3 Tamelijk belangrijk	147	41	54	47	57	41	36	33	17	43	41	38	16	30	69	45
4 Heel belangrijk	130	36	32	28	48	35	49	46*	11	27	48	44	23	42	46	30
Weet niet	7	2	2	2	3	2	1	1	1	3	1	1	1	2	3	2
Herwogen aantal	362	100	114	100	140	100	108	100	40	100	109	100	54	100	153	100
Totaal ondervraagden	362		106		128		128		48		112		56		140	
Gemiddelde	3.1		3.0		3.1		3.2		3.0		3.2		3.1		3.0	
Vr. 170_1: Hoeveel procent bent u bereid extra te betalen voor een product om zeker te weten dat het NIET GENETISCH GEMODIFICEERD is?																
niets	114	32	42	36	40	28	33	30	16	41	43	39	16	30	36	23*
1-5 %	94	26	33	29	35	25	26	24	11	27	19	18*	20	36	44	29
6-10 %	89	25	23	20	41	29	25	24	5	13*	30	27	7	13*	46	30
11 % of meer	65	18	17	14	25	18	23	22	8	19	17	15	11	21	27	18
Herwogen aantal	362	100	114	100	140	100	108	100	40	100	109	100	54	100	153	100
Totaal ondervraagden	362		106		128		128		48		112		56		140	
Gemiddelde		8.0		5.9*		9.2		8.6		8.0		6.5		8.8		8.6
Vr. 170_2: Hoeveel procent bent u bereid extra te betalen voor een product om zeker te weten dat het product een BIJDRAGE LEVERT AAN HET IN STAND HOUDEN VAN EEN MOOI LANDSCHAP ?																
niets	54	15	22	19	10	7*	22	21	10	26	19	17	4	8	19	13
1-5 %	138	38	47	41	57	41	34	32	11	28	39	35	24	45	63	41
6-10 %	105	29	28	24	45	32	33	30	10	25	33	30	15	28	44	29
11 % of meer	65	18	18	16	28	20	19	17	8	21	19	18	10	19	26	17
Herwogen aantal	362	100	114	100	140	100	108	100	40	100	109	100	54	100	153	100
Totaal ondervraagden	362		106		128		128		48		112		56		140	
Gemiddelde		8.3		7.7		9.2		7.7		9.4		8.1		9.2		7.8

* betekent: percentage is significant afwijkend van de overige categorieën (95% betrouwbaarheid)

Opvattingen en meningen over het platteland

	Totaal onder-vraagden		Leeftijd 18-34		35-54		55 en ouder		Sociale klasse A		Bb		Bo		C-D	
	ABS	%	ABS	%	ABS	%	ABS	%	ABS	%	ABS	%	ABS	%	ABS	%
Vr. 170_3: Hoeveel procent bent u bereid extra te betalen voor een product om zeker te weten dat het product BIOLOGISCH (geen gebruik van bestrijdingsmiddelen en kunstmest, dieren worden zoveel mogelijk in hun waarde gelaten) is geproduceerd?																
niets	58	16	22	19	19	13	17	16	8	21	23	21	7	13	20	13
1-5 %	119	33	40	35	43	30	36	34	10	26	34	31	21	39	52	34
6-10 %	119	33	34	30	56	40	29	27	12	31	33	31	12	22	57	37
11 % of meer	66	18	18	15	23	16	25	23	9	23	19	17	14	26	24	16
Herwogen aantal	362	100	114	100	140	100	108	100	40	100	109	100	54	100	153	100
Totaal ondervraagden	362		106		128		128		48		112		56		140	
Gemiddelde		8.8		8.5		9.1		8.7		9.2		7.8		11.9		8.3
Vr. 200: Stel dat u extra informatie op een etiket van bijvoorbeeld een pakje koekjes kan laten opnemen, welke informatie zou u dan toevoegen?																
De streek waar de ingrediënten van de koekjes geproduceerd zijn	18	5	8	7	5	3	5	5	2	6	3	3	4	7	8	5
Of er genetisch gemodificeerde productie is toegepast	151	42	46	41	65	46	40	37	12	30	48	44	21	39	65	43
Of er bestrijdingsmiddelen gebruikt zijn	113	31	31	27	44	31	38	35	13	33	31	28	18	33	51	34
Andere informatie	5	1	1	1	1	1	3	3	1	3	2	2	1	2	1	1
Geen extra informatie	46	13	17	15	16	12	13	12	10	26	16	15	5	10	13	9
Weet niet	29	8	12	10	9	6	8	8	1	3	9	8	5	9	14	9
Herwogen aantal	362	100	114	100	140	100	108	100	40	100	109	100	54	100	153	100
Totaal ondervraagden	362		106		128		128		48		112		56		140	
Vr. 210: De volgende vragen gaan voor een groot deel over het platteland Onder het platteland verstaan we in deze vragenlijst alle gebieden buiten de bebouwde kom EXCLUSIEF natuurgebieden (zoals heide- en moerasgebieden) en bossen (zoals nationaal park de Hoge Veluwe). In wat voor gebied woont u?																
In de stad	189	52	54	47	71	50	65	60	21	52	63	58	28	53	74	49
In een dorp	149	41	49	43	60	43	41	38	13	32	42	39	23	43	70	45
Op het platteland	23	6	11	10	10	7	2	2*	6	16	4	3	2	4	9	6
In een natuurlandschap, bijvoorbeeld in het bos of op de hei	0	0	-	-	-	-	0	0	-	-	0	0	-	-	-	-
Herwogen aantal	362	100	114	100	140	100	108	100	40	100	109	100	54	100	153	100
Totaal ondervraagden	362		106		128		128		48		112		56		140	

* betekent: percentage is significant afwijkend van de overige categorieën (95% betrouwbaarheid)

Opvattingen en meningen over het platteland

	Totaal onder-vraagden		Leeftijd 18-34		35-54		55 en ouder		Sociale klasse A		Bb		Bo		C-D	
	ABS	%	ABS	%	ABS	%	ABS	%	ABS	%	ABS	%	ABS	%	ABS	%
Vr. 220: Welke activiteiten verricht u wel eens op het Nederlandse platteland ?																
Wandelen	249	69	77	67	98	70	74	69	32	81	77	70	37	68	100	65
Fietsen	261	72	83	72	114	81*	64	60*	34	86*	76	70	42	78	104	68
Varen (kanoën, zeilen, motorboot)	37	10	14	12	20	14	3	3*	6	15	5	5*	2	4	24	16*
Kamperen	105	29	32	28	52	37*	21	19*	9	22	29	26	17	32	47	31
Anders	40	11	8	7	18	13	13	12	3	7	18	17	9	16	10	7*
Geen	34	9	20	18*	7	5*	8	7	2	5	8	8	3	6	19	12
Weet niet	-	-	-	-	-	-	-	-	-	-	-	-	-	-	-	-
Totaal antwoorden	726	201	235	205	309	221	183	170	86	216	214	196	110	204	304	199
Herwogen aantal	362	100	114	100	140	100	108	100	40	100	109	100	54	100	153	100
Totaal ondervraagden	362		106		128		128		48		112		56		140	
Gesteld aan: Vr. 220 Wandelen																
Vr. 230: Hoe vaak wandelt u gemiddeld op het Nederlandse platteland?																
Vaker dan één keer per week	51	21	6	8*	24	25	21	28	7	23	13	17	7	19	22	22
Ongeveer één keer per week	45	18	15	19	14	14	17	22	4	13	13	17	6	18	21	21
Ongeveer twee keer per maand	34	14	7	10	17	17	10	14	4	11	15	19	3	7	13	13
Ongeveer één keer per maand	59	24	23	29	20	20	17	23	9	29	21	27	10	28	18	18
Ongeveer één keer per kwartaal	29	12	13	16	12	12	4	6*	5	15	7	9	5	14	12	12
Ongeveer één keer per half jaar	14	5	7	9	4	4	3	3	1	3	6	8	2	6	5	5
Ongeveer één keer per jaar	6	2	5	7	0	1	-	-*	2	5	1	1	2	7	0	0
Minder vaak dan één keer per jaar	6	2	1	2	3	3	1	2	-	-*	-	-*	-	-*	6	6*
Weet niet	5	2	-	-*	3	3	2	2	-	-	1	2	0	1	3	3
Herwogen aantal	249	100	77	100	98	100	74	100	32	100	77	100	37	100	100	100
Totaal ondervraagden	254		72		94		88		38		86		37		90	
Gemiddelde	37.2		24.3		40.7		46.5		36.7		34.9		34.3		39.6	
Gesteld aan: Vr. 220 Wandelen																
Vr. 240: Hoeveel uur bracht u (ongeveer) de laatste keer wandelend door op het Nederlandse platteland?																
Minder dan 1 uur	36	14	19	25*	10	10	7	9	6	18	3	4*	2	5*	24	24*
1 uur	77	31	25	32	27	28	25	34	11	34	27	35	16	43	23	23
2 uur	84	34	24	31	42	43*	18	24*	10	32	30	39	10	27	33	33
3 uur	23	9	6	7	11	11	7	9	3	8	4	5	4	12	11	11
4 uur	14	5	4	5	6	6	4	5	0	1	7	9	1	4	5	5
5 uur	9	4	-	-*	2	2	8	10*	0	1	5	7	2	4	2	2
6 uur	3	1	0	1	-	-	2	3	0	1	1	2	1	3	-	-
7 uur of langer	3	1	-	-	-	-	3	5	1	2	-	-	1	2	2	2
Herwogen aantal	249	100	77	100	98	100	74	100	32	100	77	100	37	100	100	100
Totaal ondervraagden	254		72		94		88		38		86		37		90	
Gemiddelde	1.9		1.5		1.8		2.4		1.7		2.1		2.0		1.8	

* betekent: percentage is significant afwijkend van de overige categorieën (95% betrouwbaarheid)

Opvattingen en meningen over het platteland

	Totaal onder-vraagden		Leeftijd 18-34		35-54		55 en ouder		Sociale klasse A		Bb		Bo		C-D	
	ABS	%	ABS	%	ABS	%	ABS	%	ABS	%	ABS	%	ABS	%	ABS	%
Gesteld aan: Vr. 220 Wandelen																
Vr. 250: Op welke afstand van uw woning begon u de laatste keer aan uw wandeling op het Nederlandse platteland?																
0 km	26	10	9	12	12	12	5	6	2	8	3	3*	3	8	17	17*
1-5 km	112	45	32	42	41	42	39	52	14	43	30	39	16	44	52	51
6-10 km	33	13	6	8	18	19	9	12	5	14	13	16	4	12	12	12
11 km of meer	78	31	30	39	26	27	22	30	11	35	32	42*	13	37	20	20*
Herwogen aantal	249	100	77	100	98	100	74	100	32	100	77	100	37	100	100	100
Totaal ondervraagden	254		72		94		88		38		86		37		90	
Gemiddelde	24.8		38.6*		20.0		16.7		22.2		32.4		33.6		17.2	
Gesteld aan: Vr. 220 Wandelen																
Vr. 260: In hoeverre vindt u dat er op het platteland voldoende paden om te wandelen zijn?																
Ruim onvoldoende	23	9	6	7	12	13	4	6	3	9	2	2*	5	13	13	13
Onvoldoende	53	21	14	18	23	23	16	21	2	8*	21	28	10	26	19	19
Voldoende	138	55	45	59	49	50	44	60	21	66	44	58	20	54	51	51
Ruim voldoende	36	14	12	16	14	15	9	13	6	18	9	12	3	7	16	16
Herwogen aantal	249	100	77	100	98	100	74	100	32	100	77	100	37	100	100	100
Totaal ondervraagden	254		72		94		88		38		86		37		90	
Gesteld aan: Vr. 220 Fietsen																
Vr. 270: Hoe vaak fietst u gemiddeld op het Nederlandse platteland?																
Vaker dan één keer per week	59	23	17	21	25	22	17	27	7	19	15	19	7	16	29	28
Ongeveer één keer per week	53	20	5	7*	24	21	24	37*	7	20	18	24	8	19	21	20
Ongeveer twee keer per maand	52	20	19	23	25	22	8	13	9	27	17	22	7	16	17	17
Ongeveer één keer per maand	33	12	12	14	14	12	7	10	4	13	10	13	6	14	12	11
Ongeveer één keer per kwartaal	35	13	12	15	17	15	6	9	2	6	8	11	11	27	13	13
Ongeveer één keer per half jaar	18	7	9	11	7	6	1	1*	5	15	3	4	3	7	6	6
Ongeveer één keer per jaar	4	2	2	3	1	1	1	1	-	-	2	3	-	-	2	2
Minder vaak dan één keer per jaar	3	1	2	3	-	-	0	1	-	-	1	1	-	-	2	2
Weet niet	4	2	3	3	1	1	-	-	-	-	1	2	0	1	2	2
Herwogen aantal	261	100	83	100	114	100	64	100	34	100	76	100	42	100	104	100
Totaal ondervraagden	261		76		100		85		39		83		42		93	

* betekent: percentage is significant afwijkend van de overige categorieën (95% betrouwbaarheid)

Opvattingen en meningen over het platteland

	Totaal onder-vraagden		Leeftijd 18-34		35-54		55 en ouder		Sociale klasse A		Bb		Bo		C-D	
	ABS	%	ABS	%	ABS	%	ABS	%	ABS	%	ABS	%	ABS	%	ABS	%
Gesteld aan: Vr. 220 Fietsen																
Vr. 280: Hoeveel uur bracht u (ongeveer) de laatste keer fietsend door op het Nederlandse platteland?																
Minder dan 1 uur ---------	38	15	19	23*	10	9*	9	14	7	20	7	9	2	4*	21	20
1 uur ----------	55	21	17	21	23	20	15	24	6	17	25	32*	9	22	16	15
2 uur ----------	76	29	27	32	32	28	17	27	7	19	25	33	14	32	30	28
3 uur ----------	53	20	14	17	26	23	13	20	8	23	13	17	10	24	22	21
4 uur ----------	22	8	6	7	13	12	2	3	4	13	4	5	5	13	7	7
5 uur ----------	11	4	-	-*	7	6	4	6	1	3	3	4	1	3	5	5
6 uur ----------	5	2	-	-*	2	2	3	5	1	2	1	1	-	-	3	3
7 uur of langer ----------	1	1	-	-	-	-	1	2	1	2	-	-	1	2	-	-
Herwogen aantal ----------	261	100	83	100	114	100	64	100	34	100	76	100	42	100	104	100
Totaal ondervraagden -----	261		76		100		85		39		83		42		93	
Gemiddelde ----------	2.2		1.8		2.4		2.3		2.3		2.0		2.4		2.2	
Gesteld aan: Vr. 220 Fietsen																
Vr. 290: Hoe ver van uw woning was het Nederlandse platteland toen u daar de laatste keer fietste?																
0 km ----------	32	12	7	8	16	14	9	14	4	13	9	11	4	9	13	12
1-5 km ----------	137	52	43	52	56	49	37	58	19	55	40	52	15	35*	61	59
6-10 km ----------	30	11	11	13	15	13	4	7	5	15	13	17	4	10	7	7
11 km of meer ----------	63	24	22	26	27	24	14	21	6	17	15	19	19	46*	23	22
Herwogen aantal ----------	261	100	83	100	114	100	64	100	34	100	76	100	42	100	104	100
Totaal ondervraagden -----	261		76		100		85		39		83		42		93	
Gemiddelde ----------	20.7		35.5*		14.3		13.2		17.5		18.5		29.5		20.7	
Gesteld aan: Vr. 220 Fietsen																
Vr. 300: In hoeverre vindt u dat er op het platteland voldoende paden om te fietsen zijn?																
Ruim onvoldoende ---------	17	7	3	3	8	7	6	10	2	5	5	7	2	4	9	8
Onvoldoende ----------	63	24	21	25	21	19	21	32	5	14	23	30	11	26	24	23
Voldoende ----------	143	55	48	58	62	55	33	51	24	71	35	46	22	52	59	57
Ruim voldoende ----------	38	14	12	14	21	19	5	7*	4	11	13	17	7	17	12	11
Herwogen aantal ----------	261	100	83	100	114	100	64	100	34	100	76	100	42	100	104	100
Totaal ondervraagden -----	261		76		100		85		39		83		42		93	
Vr. 310: Bent u de afgelopen 12 maanden wel eens op een agrarisch bedrijf (boerderij\bedrijf met veeteelt, tuinbouw, akkerbouw, glastuinbouw, fruitteelt, boomkwekerijen) geweest?																
Ja, bij familie\kennissen	93	26	35	30	38	27	20	19	17	42*	33	30	8	15*	33	22
Ja, in een een (boeren) winkel ----------	57	16	10	9*	28	20	19	18	6	15	11	10	14	25	26	17
Ja, anders ----------	34	10	7	6	14	10	13	12	1	3*	9	8	4	8	20	13
Nee, nooit ----------	181	50	63	55	62	45	55	51	16	40	55	50	28	53	78	51
Weet niet ----------	6	2	4	3	1	0	2	2	1	2	3	3	0	0	2	1
Totaal antwoorden --------	371	103	119	104	143	102	109	101	40	101	111	101	55	101	160	104
Herwogen aantal ----------	362	100	114	100	140	100	108	100	40	100	109	100	54	100	153	100
Totaal ondervraagden -----	362		106		128		128		48		112		56		140	

* betekent: percentage is significant afwijkend van de overige categorieën (95% betrouwbaarheid)

Opvattingen en meningen over het platteland

	Totaal onder-vraagden		Leeftijd 18-34		35-54		55 en ouder		Sociale klasse A		Bb		Bo		C-D	
	ABS	%	ABS	%	ABS	%	ABS	%	ABS	%	ABS	%	ABS	%	ABS	%
Vr. 322\324\326: Hieronder staat een aantal functies die men aan het platteland toekent. Welke functies van het platteland vindt u belangrijk? (totaal 1, 2 en 3)																
Voedselproductie ---------	270	74	81	71	105	75	84	78	29	73	83	76	39	72	113	74
Ruimte ----------	233	64	73	64	96	69	64	60	32	81*	70	64	36	66	92	60
Rust ----------	226	63	78	68	87	62	62	58	24	61	55	51*	43	80*	99	64
Recreatie ----------	124	34	37	32	50	36	37	34	12	29	45	41	23	43	44	29
Werkgelegenheid ----------	117	32	33	29	39	28	45	42*	11	28	37	34	13	24	55	36
Inkomsten voor Nederland -	93	26	30	27	33	24	29	27	11	27	26	24	6	12*	49	32*
Weet niet ----------	5	1	3	3	2	1	-	-	-	-	3	3	-	-	2	1
Herwogen aantal ----------	362	100	114	100	140	100	108	100	40	100	109	100	54	100	153	100
Totaal ondervraagden -----	362		106		128		128		48		112		56		140	
Vr. 322: Hieronder staat een aantal functies die men aan het platteland toekent. Welke functie van het platteland vindt u het belangrijkst?																
Voedselproductie ---------	136	37	43	37	54	38	39	37	8	20*	50	46	10	19*	64	42
Rust ----------	86	24	26	23	37	26	23	21	8	20	18	17	20	37	38	25
Ruimte ----------	85	24	28	24	26	19	31	29	15	38	29	26	17	31	24	16*
Werkgelegenheid ----------	19	5	6	5	5	3	8	7	3	7	2	2*	5	9	9	6
Recreatie ----------	17	5	5	5	8	5	4	4	4	11	6	5	-	-*	7	5
Inkomsten voor Nederland -	14	4	4	3	9	6	2	1	2	4	2	1	2	4	9	6
Weet niet ----------	5	1	3	3	2	1	-	-	-	-	3	3	-	-	2	1
Herwogen aantal ----------	362	100	114	100	140	100	108	100	40	100	109	100	54	100	153	100
Totaal ondervraagden -----	362		106		128		128		48		112		56		140	
Vr. 324: Welke functie van het platteland vindt u NA <V322> het belangrijkst?																
Rust ----------	90	25	28	24	38	27	25	23	12	30	22	20	16	30	40	26
Ruimte ----------	78	22	28	25	33	24	16	15	6	15	23	21	13	23	33	22
Voedselproductie ---------	65	18	18	16	19	13	28	26*	12	31	17	15	11	20	23	15
Recreatie ----------	47	13	15	13	18	13	13	13	5	12	13	12	9	17	20	13
Werkgelegenheid ----------	40	11	13	11	14	10	13	12	2	6	20	18*	2	4*	15	10
Inkomsten voor Nederland -	34	10	8	7	15	11	11	10	2	6	11	10	3	6	18	12
Weet niet ----------	8	2	4	4	3	2	1	1	-	-*	3	3	0	1	3	2
Herwogen aantal ----------	362	100	114	100	140	100	108	100	40	100	109	100	54	100	153	100
Totaal ondervraagden -----	362		106		128		128		48		112		56		140	
Vr. 326: En welke functie van het platteland vindt u daarna het belangrijkst?																
Ruimte ----------	70	19	17	15	36	26*	17	16	11	28	19	17	6	12	34	22
Voedselproductie ---------	69	19	20	18	32	23	16	15	9	22	16	15	18	33*	26	17
Recreatie ----------	60	17	17	15	24	17	19	18	3	7*	26	24	14	26	17	11*
Werkgelegenheid ----------	59	16	14	12	20	15	24	23	6	14	15	14	6	11	31	20
Rust ----------	50	14	24	21*	12	8*	14	13	4	11	15	14	7	13	20	13
Inkomsten voor Nederland -	44	12	18	16	10	7*	16	15	7	18	14	13	1	3*	22	15
Weet niet ----------	10	3	4	4	5	4	1	1	-	-*	5	4	1	3	3	2
Herwogen aantal ----------	362	100	114	100	140	100	108	100	40	100	109	100	54	100	153	100
Totaal ondervraagden -----	362		106		128		128		48		112		56		140	

* betekent: percentage is significant afwijkend van de overige categorieën (95% betrouwbaarheid)

Opvattingen en meningen over het platteland

	Totaal ondervraagden		Leeftijd 18-34		35-54		55 en ouder		Sociale klasse A		Bb		Bo		C-D	
	ABS	%	ABS	%	ABS	%	ABS	%	ABS	%	ABS	%	ABS	%	ABS	%
Vr. 350: Hoe zou u de omgeving van uw woonplaats beschrijven?																
Ingepolderd land	60	17	24	21	21	15	16	14	13	33*	18	17	15	27	15	10*
Rivierlandschap	31	9	10	9	12	8	9	9	3	7	10	9	4	7	14	9
Een natuurlandschap, bijvoorbeeld bos, wilde begroeiing en heide	69	19	16	14	27	19	27	25	8	20	15	13	16	30	30	20
Modern agrarisch landschap	31	9	12	10	11	8	9	8	4	11	10	9	1	2*	16	10
Kleinschalig agrarisch landschap met bosjes en bomenrijen	58	16	15	13	24	17	19	18	6	16	17	15	8	15	24	16
Verstedelijkt gebied	116	32	40	35	35	25	41	38	12	31	44	40	15	28	42	28
Gebied met verspreide dorpsbebouwing	77	21	30	26	31	22	16	15	2	6*	15	14*	19	36*	37	24
Landschap met intensief grondgebruik, bijvoorbeeld kassen, stallen, tuinbouw, boomkwekerijen	43	12	14	12	21	15	9	8	5	13	16	14	6	12	16	11
Waterlandschap met plassen , meren, riet	47	13	15	13	21	15	11	10	6	15	12	11	12	21	17	11
Open gebieden met weilanden en sloten	92	25	25	21	44	32	23	21	12	31	24	22	16	30	37	24
Open akkerbouwgebieden	42	12	13	11	21	15	9	8	9	24	10	9	5	10	18	12
Landgoedlandschap	11	3	2	2	7	5	2	2	-	-*	0	0*	2	4	8	5
Weet niet	8	2	7	6*	0	0*	1	0	-	-*	2	1	3	6	3	2
Totaal antwoorden	687	190	221	193	275	197	190	176	81	205	192	176	123	228	278	182
Herwogen aantal	362	100	114	100	140	100	108	100	40	100	109	100	54	100	153	100
Totaal ondervraagden	362		106		128		128		48		112		56		140	

* betekent: percentage is significant afwijkend van de overige categorieën (95% betrouwbaarheid)

NIPO - Amsterdam | CAPIHOME | A8555 | juli 2001

Opvattingen en meningen over het platteland

	Totaal onder-vraagden		Leeftijd 18-34		35-54		55 en ouder		Sociale klasse A		Bb		Bo		C-D	
	ABS	%	ABS	%	ABS	%	ABS	%	ABS	%	ABS	%	ABS	%	ABS	%
Vr. 361_1: Rapportcijfer ingepolderd land																
1-5	84	23	33	29	34	24	17	16*	5	12*	19	18	11	20	45	30*
6-7	218	60	67	58	79	57	72	67	28	71	75	69	27	51	85	55
8-10	60	17	15	13	27	19	18	17	7	17	15	14	16	29	23	15
Herwogen aantal	362	100	114	100	140	100	108	100	40	100	109	100	54	100	153	100
Totaal ondervraagden	362		106		128		128		48		112		56		140	
Gemiddelde		6.3		6.1		6.4		6.5		6.4		6.4		6.6		6.2
Vr. 361_2: Rapportcijfer rivierlandschap																
1-6	20	5	11	9	5	4	4	3	-	-*	6	5	-	-*	11	7
6-7	119	33	60	52*	39	28	20	19*	13	33	30	27	26	49*	50	33
8-10	223	62	44	38*	96	68	84	78*	27	67	74	67	28	51	92	60
Herwogen aantal	362	100	114	100	140	100	108	100	40	100	109	100	54	100	153	100
Totaal ondervraagden	362		106		128		128		48		112		56		140	
Gemiddelde		7.7		7.2*		7.8		8.0*		7.8		7.8		7.6		7.7
Vr. 361_3: Rapportcijfer een natuurlandschap, bij-voorbeeld bos, wilde begroeiïng en heide																
1-5	8	2	4	4	1	1	2	2	1	3	4	4	0	1	2	1
6-7	50	14	26	23*	17	12	7	6*	6	16	13	12	7	13	24	16
8-10	305	84	84	74*	122	87	99	92*	32	81	92	84	47	87	127	83
Herwogen aantal	362	100	114	100	140	100	108	100	40	100	109	100	54	100	153	100
Totaal ondervraagden	362		106		128		128		48		112		56		140	
Gemiddelde		8.4		8.2*		8.6		8.5		8.3		8.4		8.5		8.4
Vr. 361_4: Rapportcijfer modern agrarisch landschap																
1-5	107	29	37	33	39	28	31	29	10	26	43	39*	18	34	32	21*
6-7	216	60	71	62	79	56	66	62	26	65	52	48*	32	58	104	68*
8-10	39	11	6	6*	23	16*	10	10	4	9	14	13	4	8	18	11
Herwogen aantal	362	100	114	100	140	100	108	100	40	100	109	100	54	100	153	100
Totaal ondervraagden	362		106		128		128		48		112		56		140	
Gemiddelde		6.0		5.9		6.2		6.0		6.2		5.8		5.9		6.3*
Vr. 361_5: Rapportcijfer kleinschalig agrarisch landschap met bosjes en bomenrijen																
1-5	18	5	10	8	5	4	3	3	1	3	6	5	3	6	8	5
6-7	136	38	59	52*	40	29*	36	34	20	49	34	32	23	42	56	36
8-10	208	57	45	40*	94	68*	68	63	19	48	69	63	28	52	90	59
Herwogen aantal	362	100	114	100	140	100	108	100	40	100	109	100	54	100	153	100
Totaal ondervraagden	362		106		128		128		48		112		56		140	
Gemiddelde		7.6		7.1*		7.9*		7.7		7.5		7.6		7.5		7.6
Vr. 361_6: Rapportcijfer verstedelijkt gebied																
1-5	247	68	73	64	97	69	77	72	27	69	85	78*	43	80*	88	57*
6-7	102	28	33	29	41	29	28	26	12	29	24	22	7	14*	58	38*
8-10	13	4	8	7	2	1	3	2	1	2	1	1*	3	6	7	5
Herwogen aantal	362	100	114	100	140	100	108	100	40	100	109	100	54	100	153	100
Totaal ondervraagden	362		106		128		128		48		112		56		140	
Gemiddelde		4.5		4.7		4.3		4.6		4.5		4.1*		4.3		4.9*

* betekent: percentage is significant afwijkend van de overige categorieën (95% betrouwbaarheid)

Opvattingen en meningen over het platteland

	Totaal onder-vraagden		Leeftijd: 18-34		35-54		55 en ouder		Sociale klasse: A		Bb		Bo		C-D	
	ABS	%	ABS	%	ABS	%	ABS	%	ABS	%	ABS	%	ABS	%	ABS	%
Vr. 361_7: Rapportcijfer gebied met verspreide dorpsbebouwing																
1-5	44	12	17	15	14	10	12	12	2	4*	22	20*	9	16	9	6*
6-7	200	55	69	60	73	52	58	54	24	61	51	46	31	57	91	60
8-10	119	33	29	25	53	38	37	34	14	35	37	34	15	27	52	34
Herwogen aantal	362	100	114	100	140	100	108	100	40	100	109	100	54	100	153	100
Totaal ondervraagden	362		106		128		128		48		112		56		140	
Gemiddelde		7.0		6.8		7.0		7.1		7.0		6.8		6.8		7.2*
Vr. 361_8: Rapportcijfer landschap met intensief grondgebruik, bijvoorbeeld kassen, stallen, tuinbouw, boomkwekerijen																
1-5	166	46	52	46	72	51	42	39	23	58	62	57*	27	50	49	32*
6-7	159	44	55	48	50	35*	54	50	17	42	44	40	22	41	75	49
8-10	38	10	7	6	19	13	12	11	-	-*	3	3*	5	10	29	19*
Herwogen aantal	362	100	114	100	140	100	108	100	40	100	109	100	54	100	153	100
Totaal ondervraagden	362		106		128		128		48		112		56		140	
Gemiddelde		5.6		5.4		5.6		5.8		5.0*		5.0*		5.5		6.2*
Vr. 361_9: Rapportcijfer waterlandschap met plassen , meren, riet																
1-5	15	4	7	6	4	3	3	3	0	1	6	5	2	4	6	4
6-7	101	28	41	36	35	25	25	24	10	25	30	28	14	27	46	30
8-10	247	68	66	58*	101	72	79	73	29	74	73	67	37	69	101	66
Herwogen aantal	362	100	114	100	140	100	108	100	40	100	109	100	54	100	153	100
Totaal ondervraagden	362		106		128		128		48		112		56		140	
Gemiddelde		8.0		7.6*		8.1		8.1		8.0		7.9		8.1		8.0
Vr. 361_10: Rapportcijfer open gebieden met weilanden en sloten																
1-5	22	6	11	10	8	6	2	2*	0	1*	7	6	3	6	10	6
6-7	127	35	43	38	46	33	38	35	17	44	43	40	17	31	48	31
8-10	213	59	60	52	86	62	67	62	22	55	59	54	34	62	95	62
Herwogen aantal	362	100	114	100	140	100	108	100	40	100	109	100	54	100	153	100
Totaal ondervraagden	362		106		128		128		48		112		56		140	
Gemiddelde		7.6		7.3*		7.7		7.7		7.5		7.5		7.6		7.7
Vr. 361_11: Rapportcijfer open akkerbouwgebieden																
1-5	50	14	17	15	22	16	10	9	4	10	19	17	11	20	13	9*
6-7	206	57	70	61	75	53	61	57	28	71	66	60	32	60	76	50
8-10	106	29	27	24	43	31	36	34	7	19	25	22	11	20	64	42*
Herwogen aantal	362	100	114	100	140	100	108	100	40	100	109	100	54	100	153	100
Totaal ondervraagden	362		106		128		128		48		112		56		140	
Gemiddelde		6.8		6.5*		6.9		7.0		6.7		6.5*		6.7		7.1*
Vr. 361_12: Rapportcijfer landgoedlandschap																
1-5	25	7	14	13*	6	4	5	5	1	1*	8	7	4	7	11	7
6-7	165	46	60	52	60	43	46	42	20	50	44	40	31	58	69	45
8-10	171	47	41	35*	74	53	57	53	19	48	57	53	19	36	73	48
Herwogen aantal	362	100	114	100	140	100	108	100	40	100	109	100	54	100	153	100
Totaal ondervraagden	362		106		128		128		48		112		56		140	
Gemiddelde		7.3		7.0*		7.6*		7.4		7.5		7.4		7.2		7.4

* betekent: percentage is significant afwijkend van de overige categorieën (95% betrouwbaarheid)

Opvattingen en meningen over het platteland

	Totaal ondervraagden		Leeftijd 18-34		35-54		55 en ouder		Sociale klasse A		Bb		Bo		C-D	
	ABS	%	ABS	%	ABS	%	ABS	%	ABS	%	ABS	%	ABS	%	ABS	%
Vr. 372: Wat bepaalt voor u de aantrekkelijkheid van het landschap?																
De natuurlijkheid van het landschap	215	59	64	56	77	55	74	69*	26	64	66	61	29	53	92	60
De indrukken die je er kunt opdoen, aan kleuren, geuren en geluiden	213	59	67	58	87	62	60	56	25	64	69	63	38	70	79	52*
Afwisseling van het landschap	194	54	56	49	70	50	68	63*	27	68	62	57	33	61	70	45*
Het wisselende karakter in de seizoenen	185	51	54	47	77	55	54	50	20	50	56	51	32	59	74	48
Historisch karakter, de aanwezigheid van oude dingen, zowel oude gebouwen als oud landschap	174	48	48	42	69	49	57	53	17	42	53	49	32	59	70	46
Ruimtelijkheid, de ruimtelijke indruk van het landschap; de indeling, de openheid of beslotenheid	159	44	48	42	55	40	56	52	26	67*	53	48	21	40	57	37
Eenheid van het landschap, de gaafheid en de harmonie ervan	102	28	24	21	41	29	37	34	14	35	38	35	20	37	28	18*
Het beheer van het landschap, bijvoorbeeld onderhoud en verzorging	91	25	30	27	31	22	30	28	6	15	31	29	16	29	36	23
Eigen gebruiksmogelijkheden, wat je er allemaal kunt doen	61	17	23	20	28	20	10	9*	4	11	20	18	11	21	25	16
Het gebruik; hoe goed of slecht het landschap is ingericht voor zijn functie(s), zoals landbouw, industrie, wonen, recreatie, verkeer	56	15	20	17	26	18	10	9*	5	12	18	16	8	14	24	16
Weet niet	4	1	2	2	1	1	1	0	-	-	1	1	0	1	3	2
Totaal antwoorden	1454	402	436	381	562	402	456	424	170	428	466	427	239	442	557	364
Herwogen aantal	362	100	114	100	140	100	108	100	40	100	109	100	54	100	153	100
Totaal ondervraagden	362		106		128		128		48		112		56		140	

* betekent: percentage is significant afwijkend van de overige categorieën (95% betrouwbaarheid)

NIPO - Amsterdam | CAPIHOME | A8555 | juli 2001

Opvattingen en meningen over het platteland

	Totaal ondervraagden		Vr. 210: In wat voor gebied woont u? In de stad		In een dorp \ Op het platteland e.d.		Vr. 310: Bent u de afgelopen 12 maanden wel eens op een agrarisch bedrijf geweest? Ja		Nee		Weet niet	
	ABS	%	ABS	%	ABS	%	ABS	%	ABS	%	ABS	%
Vr. 31_1: Uitspraak: Zalm hoort uit de zee en rivieren te komen en niet van een zalmkwekerij.												
1 Helemaal mee oneens --	40	11	20	10	20	12	26	15	14	8	-	-*
2 Grotendeels mee oneens	116	32	60	32	56	32	50	28	65	36	2	25
3 Grotendeels mee eens -	122	34	62	33	59	34	60	34	59	33	3	51
4 Helemaal mee eens ----	65	18	36	19	29	17	34	19	31	17	-	-*
Weet niet ----------	19	5	11	6	8	5	7	4	11	6	1	24
Herwogen aantal --------	362	100	189	100	173	100	175	100	181	100	6	100
Totaal ondervraagden ---	362		202		160		159		195		8	
Gemiddelde ----------	2.6		2.6		2.6		2.6		2.6		2.7	
Vr. 31_2: Uitspraak: Nederland is echt Nederland als er koeien in de wei aan het grazen zijn.												
1 Helemaal mee oneens --	24	7	13	7	10	6	12	7	11	6	-	-*
2 Grotendeels mee oneens	12	3	7	3	6	3	7	4	5	3	-	-*
3 Grotendeels mee eens -	85	23	51	27	34	20	31	18*	52	29*	2	31
4 Helemaal mee eens ----	239	66	117	62	123	71	125	71	111	62	3	46
Weet niet ----------	2	1	2	1	-	-	-	-	1	0	1	24
Herwogen aantal --------	362	100	189	100	173	100	175	100	181	100	6	100
Totaal ondervraagden ---	362		202		160		159		195		8	
Gemiddelde ----------	3.5		3.4		3.6		3.5		3.5		3.6	
Vr. 31_3: Uitspraak: Het zou goed zijn als kippen - en varkenshouderijen net als bedrijven op een industrieterrein worden geplaatst.												
1 Helemaal mee oneens --	215	59	107	56	108	63	118	67*	96	53*	1	21*
2 Grotendeels mee oneens	104	29	62	33	43	25	38	22*	62	34*	4	63
3 Grotendeels mee eens -	24	7	11	6	13	7	7	4	16	9	1	16
4 Helemaal mee eens ----	12	3	5	3	7	4	10	6*	2	1*	-	-*
Weet niet ----------	7	2	5	3	2	1	2	1	5	3	-	-*
Herwogen aantal --------	362	100	189	100	173	100	175	100	181	100	6	100
Totaal ondervraagden ---	362		202		160		159		195		8	
Gemiddelde ----------	1.5		1.5		1.5		1.5		1.6		1.9	
Vr. 31_4: Uitspraak: Ik ben trots op de Nederlandse landbouw.												
1 Helemaal mee oneens --	15	4	8	4	7	4	10	6	4	2	-	-*
2 Grotendeels mee oneens	44	12	32	17*	11	6*	23	13	20	11	0	7
3 Grotendeels mee eens -	185	51	94	50	91	53	80	46	101	56	4	69
4 Helemaal mee eens ----	95	26	42	22	53	31	58	33*	36	20*	1	19
Weet niet ----------	23	6	13	7	10	6	4	2*	19	11*	0	6
Herwogen aantal --------	362	100	189	100	173	100	175	100	181	100	6	100
Totaal ondervraagden ---	362		202		160		159		195		8	
Gemiddelde ----------	3.1		3.0		3.2		3.1		3.0		3.1	

* betekent: percentage is significant afwijkend van de overige categorieën (95% betrouwbaarheid)

Opvattingen en meningen over het platteland

	Totaal ondervraagden		Vr. 210: In wat voor gebied woont u? In de stad		In een dorp \ Op het platteland e.d.		Vr. 310: Bent u de afgelopen 12 maanden wel eens op een agrarisch bedrijf geweest? Ja		Nee		Weet niet	
	ABS	%	ABS	%	ABS	%	ABS	%	ABS	%	ABS	%
Vr. 31_5: Uitspraak: Ik ben bereid 15% extra te betalen voor voedsel waarbij gegarandeerd is dat er gelet is op het welzijn van de dieren.												
1 Helemaal mee oneens --	40	11	24	13	16	9	20	11	20	11	-	-*
2 Grotendeels mee oneens	68	19	34	18	34	20	32	18	35	19	1	17
3 Grotendeels mee eens -	168	47	86	46	82	48	81	46	84	47	3	55
4 Helemaal mee eens ----	73	20	38	20	36	21	42	24	32	18	-	-*
Weet niet ----------	12	3	7	4	5	3	1	1*	9	5	2	28
Herwogen aantal --------	362	100	189	100	173	100	175	100	181	100	6	100
Totaal ondervraagden ---	362		202		160		159		195		8	
Gemiddelde ----------	2.8		2.8		2.8		2.8		2.7		2.8	
Vr. 31_6: Uitspraak: Ik koop bij voorkeur Nederlandse producten.												
1 Helemaal mee oneens --	27	7	18	10	9	5	9	5	17	10	-	-*
2 Grotendeels mee oneens	75	21	45	24	30	17	35	20	39	22	1	16
3 Grotendeels mee eens -	189	52	95	50	93	54	96	55	90	50	3	51
4 Helemaal mee eens ----	49	14	18	9*	31	18*	30	17	18	10	1	10
Weet niet ----------	23	6	13	7	10	6	5	3*	16	9	1	24
Herwogen aantal --------	362	100	189	100	173	100	175	100	181	100	6	100
Totaal ondervraagden ---	362		202		160		159		195		8	
Gemiddelde ----------	2.8		2.6		2.9		2.9		2.7		2.9	
Vr. 31_7: Uitspraak: De overheid moet de boeren geld geven voor het beheer van natuur en landschap op hun bedrijf.												
1 Helemaal mee oneens --	43	12	22	11	22	12	23	13	18	10	2	37
2 Grotendeels mee oneens	58	16	25	13	33	19	30	17	28	16	-	-*
3 Grotendeels mee eens -	154	43	82	43	72	42	66	38	85	47	3	53
4 Helemaal mee eens ----	100	28	57	30	43	25	53	30	46	26	1	10
Weet niet ----------	6	2	3	2	3	2	3	2	3	2	-	-*
Herwogen aantal --------	362	100	189	100	173	100	175	100	181	100	6	100
Totaal ondervraagden ---	362		202		160		159		195		8	
Gemiddelde ----------	2.9		2.9		2.8		2.9		2.9		2.4	
Vr. 31_8: Uitspraak: Er is genoeg ruimte op het platteland voor extra woningbouw.												
1 Helemaal mee oneens --	120	33	61	32	60	35	65	37	54	30	2	31
2 Grotendeels mee oneens	143	40	76	40	67	39	67	38	75	41	2	27
3 Grotendeels mee eens -	74	20	34	18	40	23	36	20	37	21	1	19
4 Helemaal mee eens ----	9	3	7	4	2	1	6	3	3	2	-	-*
Weet niet ----------	16	4	12	6	4	2	2	1*	12	7	1	24
Herwogen aantal --------	362	100	189	100	173	100	175	100	181	100	6	100
Totaal ondervraagden ---	362		202		160		159		195		8	
Gemiddelde ----------	1.9		1.9		1.9		1.9		1.9		1.8	

* betekent: percentage is significant afwijkend van de overige categorieën (95% betrouwbaarheid)

Opvattingen en meningen over het platteland

	Totaal ondervraagden		Vr. 210: In wat voor gebied woont u? In de stad		In een dorp \ Op het platteland e.d.		Vr. 310: Bent u de afgelopen 12 maanden wel eens op een agrarisch bedrijf geweest? Ja		Nee		Weet niet	
	ABS	%	ABS	%	ABS	%	ABS	%	ABS	%	ABS	%
Vr. 40: Nederland staat op plaats ... wat betreft landbouwproductie												
1-10	91	25	55	29	36	21	39	22	51	28	1	17
11-20	22	6	8	4	14	8	12	7	10	5	-	-*
21-40	41	11	25	13	16	9	16	9	24	13	1	19
41-100	81	22	41	22	40	23	41	24	38	21	2	28
101 of lager	128	35	61	32	67	39	68	39	58	32	2	36
Herwogen aantal	362	100	189	100	173	100	175	100	181	100	6	100
Totaal ondervraagden	362		202		160		159		195		8	
Gemiddelde		115.2		107.0		124.1		123.6		108.1		85.4
Vr. 50: Voor welke markt moet de Nederlandse landbouw naar uw mening met name produceren?												
De Nederlandse markt	122	34	57	30	65	37	66	38	54	30	1	16
De Europese markt	179	50	104	55	75	43	82	47	95	53	2	41
De Wereldmarkt	48	13	21	11	27	16	25	14	21	12	1	19
Weet niet	13	4	7	4	6	4	2	1*	10	5	1	24
Herwogen aantal	362	100	189	100	173	100	175	100	181	100	6	100
Totaal ondervraagden	362		202		160		159		195		8	
Vr. 60: Nederland heeft .... miljoen varkens												
1-10 miljoen	91	25	52	27	39	23	36	21	51	28	3	48
11-20 miljoen	68	19	35	18	33	19	42	24*	26	14	-	-*
21-40 miljoen	70	19	41	21	30	17	36	20	33	18	1	24
41-100 miljoen	86	24	44	23	41	24	36	21	47	26	2	28
101 miljoen of meer	48	13	18	10	30	17	25	14	23	13	-	-*
Herwogen aantal	362	100	189	100	173	100	175	100	181	100	6	100
Totaal ondervraagden	362		202		160		159		195		8	
Gemiddelde		69.7		62.1		78.1		78.5		62.5		29.9*
Vr. 70: Nederland heeft ..... miljoen kippen												
1-10 miljoen	166	46	94	50	72	42	77	44	86	47	4	61
11-20 miljoen	89	25	42	22	47	27	52	30	35	19	1	24
21-40 miljoen	40	11	19	10	20	12	18	10	21	12	1	10
41-100 miljoen	40	11	21	11	18	11	15	8	24	14	0	6
101 miljoen of meer	28	8	13	7	15	9	13	8	15	8	-	-*
Herwogen aantal	362	100	189	100	173	100	175	100	181	100	6	100
Totaal ondervraagden	362		202		160		159		195		8	
Gemiddelde		41.5		34.2		49.5		43.7		40.3		13.7*
Vr. 80: At u TWEE JAAR GELEDEN vlees?												
Ja, ik at twee jaar geleden vlees	358	99	187	99	171	99	175	100	177	98	6	100
Nee, ik at twee jaar geleden nooit vlees	4	1	3	1	2	1	1	0	3	2	-	-
Weet niet	-	-	-	-	-	-	-	-	-	-	-	-
Herwogen aantal	362	100	189	100	173	100	175	100	181	100	6	100
Totaal ondervraagden	362		202		160		159		195		8	

* betekent: percentage is significant afwijkend van de overige categorieën (95% betrouwbaarheid)

Opvattingen en meningen over het platteland

	Totaal ondervraagden		Vr. 210: In wat voor gebied woont u? In de stad		In een dorp \ Op het platteland e.d.		Vr. 310: Bent u de afgelopen 12 maanden wel eens op een agrarisch bedrijf geweest? Ja		Nee		Weet niet	
	ABS	%	ABS	%	ABS	%	ABS	%	ABS	%	ABS	%
Gesteld aan: Vr. 80 Ja, ik at twee jaar geleden vlees												
Vr. 90: Welke van onderstaande uitspraken is NU wat u betreft het meest van toepassing?												
Ik eet nu meer vlees dan twee jaar geleden ------	6	2	5	3	2	1	5	3	2	1	-	-*
Ik eet nu evenveel vlees als twee jaar geleden --	265	74	133	71	132	77	136	78	123	69	6	100*
Ik eet nu minder vlees dan twee jaar geleden --	86	24	49	26	37	22	34	19	52	30*	-	-*
Ik eet geen vlees meer -	0	0	0	0	-	-	0	0	-	-	-	-
Weet niet ----------	-	-	-	-	-	-	-	-	-	-	-	-
Herwogen aantal --------	358	100	187	100	171	100	175	100	177	100	6	100
Totaal ondervraagden ---	356		198		158		158		190		8	
Gesteld aan: Vr. 80 Nee, ik at twee jaar geleden nooit vlees												
Vr. 100: Welke van onderstaande uitspraken is NU wat u betreft het meest van toepassing?												
Ik eet nu wel weer vlees	-	-	-	-	-	-	-	-	-	-	-	-
Ik eet nu nog steeds geen vlees ----------	4	100	3	100	2	100	1	100	3	100	-	-
Weet niet ----------	-	-	-	-	-	-	-	-	-	-	-	-
Herwogen aantal --------	4	100	3	100	2	100	1	100	3	100	-	-
Totaal ondervraagden ---	6		4		2		1		5		-	
Gesteld aan: Vr. 90 Ik eet nu minder vlees dan twee jaar geleden												
Vr. 111: Wat is de reden dat u minder vlees eet?												
ziekten dieren in zijn algemeen ----------	18	21	8	17	10	26	7	22	11	20	-	-
gezondheid ----------	16	19	7	14	9	24	5	14	12	22	-	-
minder trek in vlees ---	15	18	8	17	7	18	9	28	6	11	-	-
MKZ-crisis ----------	12	14	7	14	5	13	5	16	6	12	-	-
kwaliteit ----------	10	12	9	18*	1	3*	3	9	7	13	-	-
welzijn van de dieren --	10	11	6	13	4	9	4	12	6	11	-	-
prijs ----------	10	11	7	14	3	8	3	10	6	12	-	-
anders ----------	9	10	4	8	5	12	2	7	6	12	-	-
BSE ----------	7	8	4	8	3	9	3	9	4	8	-	-
ben meer vis gaan eten -	4	4	1	2	3	7	-	-	4	7	-	-
meer vegetarische gerechten ----------	4	4	2	5	1	4	2	6	2	4	-	-
hormonen in vlees ------	4	4	3	6	1	2	1	4	2	4	-	-
geen speciale reden ----	1	1	1	1	-	-	-	-	1	1	-	-
Totaal antwoorden ------	118	137	68	138	51	136	46	135	73	138	-	-
Herwogen aantal --------	86	100	49	100	37	100	34	100	52	100	-	-
Totaal ondervraagden ---	104		61		43		38		66		-	

* betekent: percentage is significant afwijkend van de overige categorieën (95% betrouwbaarheid)

Opvattingen en meningen over het platteland

	Totaal ondervraagden		Vr. 210: In wat voor gebied woont u? In de stad		In een dorp \ Op het platteland e.d.		Vr. 310: Bent u de afgelopen 12 maanden wel eens op een agrarisch bedrijf geweest? Ja		Nee		Weet niet	
	ABS	%	ABS	%	ABS	%	ABS	%	ABS	%	ABS	%
Vr. 130: Op sommige voedingsmiddelen zit een keurmerk. Er is een keurmerk dat aangeeft dat het product biologisch (geen gebruik van bestrijdingsmiddelen en kunstmest, dieren worden zoveel mogelijk in hun waarde gelaten) geproduceerd is. Koopt u weleens biologische producten?												
Nooit	49	14	32	17	17	10	18	10	30	17	1	10
Soms	241	66	107	57*	133	77*	118	67	121	67	2	36
Dikwijls	55	15	37	20*	18	11*	34	20	19	10*	2	31
Altijd	1	0	1	0	-	-	1	0	-	-	-	-
Weet niet	16	4	12	6	4	2	4	2	10	6	1	24
Herwogen aantal	362	100	189	100	173	100	175	100	181	100	6	100
Totaal ondervraagden	362		202		160		159		195		8	
Vr. 141_1: Hoe veilig vindt u vlees voor de volksgezondheid? (gelet op de manier waarop het geproduceerd wordt)												
1 Zeer onveilig	7	2	3	1	5	3	3	2	4	2	-	-*
2 Tamelijk onveilig	76	21	41	22	35	20	30	17	46	25	-	-*
3 Tamelijk veilig	236	65	123	65	113	65	120	68	111	61	5	81
4 Zeer veilig	36	10	17	9	19	11	22	12	13	7	1	19
Weet niet	7	2	6	3	1	1	1	1	6	4	-	-*
Herwogen aantal	362	100	189	100	173	100	175	100	181	100	6	100
Totaal ondervraagden	362		202		160		159		195		8	
Gemiddelde	2.8		2.8		2.9		2.9		2.8		3.2	
Vr. 141_2: Hoe veilig vindt u groente voor de volksgezondheid? (gelet op de manier waarop het geproduceerd wordt)												
1 Zeer onveilig	1	0	1	0	1	0	1	0	1	0	-	-
2 Tamelijk onveilig	23	6	13	7	10	6	14	8	8	5	-	-*
3 Tamelijk veilig	263	73	139	73	124	72	120	68	138	76	5	91
4 Zeer veilig	68	19	31	16	37	21	39	22	29	16	1	9
Weet niet	7	2	6	3	1	1	2	1	5	3	-	-*
Herwogen aantal	362	100	189	100	173	100	175	100	181	100	6	100
Totaal ondervraagden	362		202		160		159		195		8	
Gemiddelde	3.1		3.1		3.2		3.1		3.1		3.1	
Vr. 141_3: Hoe veilig vindt u fruit voor de volksgezondheid? (gelet op de manier waarop het geproduceerd wordt)												
1 Zeer onveilig	3	1	2	1	1	0	2	1	1	0	-	-
2 Tamelijk onveilig	22	6	12	6	10	6	11	6	11	6	-	-*
3 Tamelijk veilig	244	67	129	68	115	66	115	66	123	68	5	91
4 Zeer veilig	87	24	41	21	46	27	45	26	41	23	1	9
Weet niet	7	2	6	3	1	1	2	1	5	3	-	-*
Herwogen aantal	362	100	189	100	173	100	175	100	181	100	6	100
Totaal ondervraagden	362		202		160		159		195		8	
Gemiddelde	3.2		3.1		3.2		3.2		3.2		3.1	

* betekent: percentage is significant afwijkend van de overige categorieën (95% betrouwbaarheid)

Opvattingen en meningen over het platteland

	Totaal ondervraagden		Vr. 210: In wat voor gebied woont u? In de stad		In een dorp \ Op het platteland e.d.		Vr. 310: Bent u de afgelopen 12 maanden wel eens op een agrarisch bedrijf geweest? Ja		Nee		Weet niet	
	ABS	%	ABS	%	ABS	%	ABS	%	ABS	%	ABS	%
Vr. 141_4: Hoe veilig vindt u melk voor de volksgezondheid? (gelet op de manier waarop het geproduceerd wordt)												
1 Zeer onveilig --------	-	-	-	-	-	-	-	-	-	-	-	-
2 Tamelijk onveilig ----	12	3	7	4	5	3	5	3	6	4	-	-*
3 Tamelijk veilig ------	208	57	121	64*	87	50*	88	50*	115	64*	5	81
4 Zeer veilig ----------	136	37	57	30*	79	46*	81	46*	53	29*	1	19
Weet niet ----------	7	2	5	3	2	1	0	0*	6	4*	-	-*
Herwogen aantal --------	362	100	189	100	173	100	175	100	181	100	6	100
Totaal ondervraagden ---	362		202		160		159		195		8	
Gemiddelde ----------	3.3		3.3		3.4		3.4		3.3		3.2	
Vr. 141_5: Hoe veilig vindt u brood voor de volksgezondheid? (gelet op de manier waarop het geproduceerd wordt)												
1 Zeer onveilig --------	-	-	-	-	-	-	-	-	-	-	-	-
2 Tamelijk onveilig ----	2	1	1	1	1	0	2	1	0	0	-	-
3 Tamelijk veilig ------	171	47	97	51	74	43	77	44	90	50	3	58
4 Zeer veilig ----------	182	50	85	45	97	56	95	54	85	47	3	42
Weet niet ----------	6	2	5	3	1	1	1	1	5	3	-	-*
Herwogen aantal --------	362	100	189	100	173	100	175	100	181	100	6	100
Totaal ondervraagden ---	362		202		160		159		195		8	
Gemiddelde ----------	3.5		3.5		3.6		3.5		3.5		3.4	
Vr. 141_6: Hoe veilig vindt u vis voor de volksgezondheid? (gelet op de manier waarop het geproduceerd wordt)												
1 Zeer onveilig --------	2	1	-	-	2	1	1	1	1	0	-	-
2 Tamelijk onveilig ----	58	16	33	17	26	15	26	15	32	18	-	-*
3 Tamelijk veilig ------	232	64	121	64	112	65	120	68	108	60	5	81
4 Zeer veilig ----------	51	14	24	13	27	15	27	15	23	13	1	19
Weet niet ----------	18	5	12	6	7	4	2	1*	17	9*	-	-*
Herwogen aantal --------	362	100	189	100	173	100	175	100	181	100	6	100
Totaal ondervraagden ---	362		202		160		159		195		8	
Gemiddelde ----------	3.0		3.0		3.0		3.0		2.9		3.2	
Vr. 141_7: Hoe veilig vindt u eieren voor de volksgezondheid? (gelet op de manier waarop het geproduceerd wordt)												
1 Zeer onveilig --------	4	1	1	1	3	2	-	-	4	2	-	-
2 Tamelijk onveilig ----	45	12	25	13	21	12	26	15	19	11	-	-*
3 Tamelijk veilig ------	254	70	136	72	118	68	125	71	126	70	3	58
4 Zeer veilig ----------	48	13	19	10	29	17	24	14	23	13	1	19
Weet niet ----------	10	3	8	4	2	1	0	0*	9	5	1	24
Herwogen aantal --------	362	100	189	100	173	100	175	100	181	100	6	100
Totaal ondervraagden ---	362		202		160		159		195		8	
Gemiddelde ----------	3.0		3.0		3.0		3.0		3.0		3.2	

* betekent: percentage is significant afwijkend van de overige categorieën (95% betrouwbaarheid)

Opvattingen en meningen over het platteland

	Totaal ondervraagden		Vr. 210: In wat voor gebied woont u? In de stad		In een dorp \ Op het platteland e.d.		Vr. 310: Bent u de afgelopen 12 maanden wel eens op een agrarisch bedrijf geweest? Ja		Nee		Weet niet	
	ABS	%	ABS	%	ABS	%	ABS	%	ABS	%	ABS	%
Vr. 150: Wie is volgens u het MEEST verantwoordelijk voor de veiligheid van voedsel?												
De boeren	85	24	44	23	41	24	45	25	41	22	-	-*
De overheid	165	46	94	50	71	41	82	47	81	45	2	26
De detailhandel	26	7	13	7	13	7	7	4*	17	9	2	37
Ik zelf	40	11	20	10	20	12	25	14	13	7*	2	37
Anders	23	6	10	5	14	8	11	6	12	7	-	-*
Geen van deze	2	1	1	0	2	1	1	1	2	1	-	-
Weet niet	21	6	8	4	12	7	5	3	15	9*	-	-*
Herwogen aantal	362	100	189	100	173	100	175	100	181	100	6	100
Totaal ondervraagden	362		202		160		159		195		8	
Vr. 160: Hoe belangrijk vindt u dat het LAND VAN HERKOMST op het etiket van een product staat?												
1 Heel onbelangrijk	18	5	12	6	6	3	5	3	13	7	-	-*
2 Tamelijk onbelangrijk	61	17	30	16	31	18	24	14	36	20	1	9
3 Tamelijk belangrijk	147	41	73	39	74	43	68	39	76	42	3	43
4 Heel belangrijk	130	36	69	36	61	35	77	44*	50	28*	3	48
Weet niet	7	2	5	3	1	1	1	1	6	3	-	-*
Herwogen aantal	362	100	189	100	173	100	175	100	181	100	6	100
Totaal ondervraagden	362		202		160		159		195		8	
Gemiddelde	3.1		3.1		3.1		3.2		2.9		3.4	
Vr. 170_1: Hoeveel procent bent u bereid extra te betalen voor een product om zeker te weten dat het NIET GENETISCH GEMODIFICEERD is?												
niets	114	32	57	30	57	33	50	29	62	35	2	31
1-5 %	94	26	53	28	41	24	44	25	49	27	0	4*
6-10 %	89	25	48	25	41	24	46	26	43	24	1	11
11 % of meer	65	18	31	16	34	19	36	20	26	14	3	54
Herwogen aantal	362	100	189	100	173	100	175	100	181	100	6	100
Totaal ondervraagden	362		202		160		159		195		8	
Gemiddelde		8.0		8.4		7.5		9.4		6.4*		11.6
Vr. 170_2: Hoeveel procent bent u bereid extra te betalen voor een product om zeker te weten dat het product een BIJDRAGE LEVERT AAN HET IN STAND HOUDEN VAN EEN MOOI LANDSCHAP?												
niets	54	15	36	19	18	11	23	13	31	17	0	7
1-5 %	138	38	75	39	63	37	55	31*	82	45*	1	20
6-10 %	105	29	46	24	59	34	62	35*	42	23*	1	19
11 % of meer	65	18	33	17	32	19	36	20	26	14	3	54
Herwogen aantal	362	100	189	100	173	100	175	100	181	100	6	100
Totaal ondervraagden	362		202		160		159		195		8	
Gemiddelde		8.3		7.6		8.9		9.2*		7.1*		13.2

* betekent: percentage is significant afwijkend van de overige categorieën (95% betrouwbaarheid)

Opvattingen en meningen over het platteland

	Totaal ondervraagden		Vr. 210: In wat voor gebied woont u? In de stad		In een dorp \ Op het platteland e.d.		Vr. 310: Bent u de afgelopen 12 maanden wel eens op een agrarisch bedrijf geweest? Ja		Nee		Weet niet	
	ABS	%	ABS	%	ABS	%	ABS	%	ABS	%	ABS	%
Vr. 170_3: Hoeveel procent bent u bereid extra te betalen voor een product om zeker te weten dat het product BIOLOGISCH (geen gebruik van bestrijdingsmiddelen en kunstmest, dieren worden zoveel mogelijk in hun waarde gelaten) is geproduceerd?												
niets ----------	58	16	27	14	31	18	29	16	28	16	1	16
1-5 % ----------	119	33	65	34	55	32	52	30	66	36	1	24
6-10 % ----------	119	33	64	34	55	32	61	35	56	31	2	36
11 % of meer ----------	66	18	33	18	32	19	33	19	31	17	1	24
Herwogen aantal --------	362	100	189	100	173	100	175	100	181	100	6	100
Totaal ondervraagden ---	362		202		160		159		195		8	
Gemiddelde ----------		8.8		9.0		8.6		8.8		8.7		10.1
Vr. 200: Stel dat u extra informatie op een etiket van bijvoorbeeld een pakje koekjes kan laten opnemen, welke informatie zou u dan toevoegen?												
De streek waar de ingrediënten van de koekjes geproduceerd zijn ------	18	5	7	4	11	6	8	5	10	5	-	-*
Of er genetisch gemodificeerde productie is toegepast ----------	151	42	72	38	79	46	80	45	70	39	1	15
Of er bestrijdingsmiddelen gebruikt zijn ------	113	31	68	36	44	26	58	33	54	30	-	-*
Andere informatie ------	5	1	4	2	2	1	3	2	2	1	1	9
Geen extra informatie --	46	13	24	13	22	13	16	9	28	16	2	34
Weet niet ----------	29	8	15	8	14	8	10	6	16	9	3	43
Herwogen aantal --------	362	100	189	100	173	100	175	100	181	100	6	100
Totaal ondervraagden ---	362		202		160		159		195		8	
Vr. 210: De volgende vragen gaan voor een groot deel over het platteland Onder het platteland verstaan we in deze vragenlijst alle gebieden buiten de bebouwde kom EXCLUSIEF natuurgebieden (zoals heide- en moerasgebieden) en bossen (zoals nationaal park de Hoge Veluwe). In wat voor gebied woont u?												
In de stad ----------	189	52	189	100*	-	-*	77	44*	108	60*	5	77
In een dorp ----------	149	41	-	-*	149	86*	81	46	68	37	1	13
Op het platteland ------	23	6	-	-*	23	13*	18	10*	5	3*	1	10
In een natuurlandschap, bijvoorbeeld in het bos of op de hei ----------	0	0	-	-	0	0	0	0	-	-	-	-
Herwogen aantal --------	362	100	189	100	173	100	175	100	181	100	6	100
Totaal ondervraagden ---	362		202		160		159		195		8	

* betekent: percentage is significant afwijkend van de overige categorieën (95% betrouwbaarheid)

Opvattingen en meningen over het platteland

	Totaal ondervraagden		Vr. 210: In wat voor gebied woont u? In de stad		In een dorp \ Op het platteland e.d.		Vr. 310: Bent u de afgelopen 12 maanden wel eens op een agrarisch bedrijf geweest? Ja		Nee		Weet niet	
	ABS	%	ABS	%	ABS	%	ABS	%	ABS	%	ABS	%
Vr. 220: Welke activiteiten verricht u wel eens op het Nederlandse platteland?												
Wandelen	249	69	120	63*	129	75*	137	78*	107	59*	6	94*
Fietsen	261	72	122	65*	139	80*	147	84*	109	60*	5	86
Varen (kanoën, zeilen, motorboot)	37	10	11	6*	26	15*	26	15*	10	6*	1	9
Kamperen	105	29	56	30	49	28	59	34	45	25	1	11
Anders	40	11	23	12	17	10	21	12	18	10	0	7
Geen	34	9	23	12	11	6	3	2*	31	17*	0	6
Weet niet	-	-	-	-	-	-	-	-	-	-	-	-
Totaal antwoorden	726	201	356	188	371	215	393	224	321	178	13	212
Herwogen aantal	362	100	189	100	173	100	175	100	181	100	6	100
Totaal ondervraagden	362		202		160		159		195		8	
Gesteld aan: Vr. 220 Wandelen												
Vr. 230: Hoe vaak wandelt u gemiddeld op het Nederlandse platteland?												
Vaker dan één keer per week	51	21	14	12*	37	29*	35	26*	16	15	-	-*
Ongeveer één keer per week	45	18	13	11*	32	25*	34	25*	10	10*	1	15
Ongeveer twee keer per maand	34	14	19	16	15	12	16	12	17	16	2	28
Ongeveer één keer per maand	59	24	41	34*	18	14*	27	20	30	29	2	32
Ongeveer één keer per kwartaal	29	12	17	15	12	9	11	8	18	17	-	-*
Ongeveer één keer per half jaar	14	5	9	7	5	4	7	5	5	5	1	25
Ongeveer één keer per jaar	6	2	2	1	4	3	2	1	4	4	-	-*
Minder vaak dan één keer per jaar	6	2	3	2	3	3	3	2	3	2	-	-*
Weet niet	5	2	2	1	3	2	1	1	3	3	-	-
Herwogen aantal	249	100	120	100	129	100	137	100	107	100	6	100
Totaal ondervraagden	254		132		122		128		119		7	
Gemiddelde	37.2		26.5		47.3		44.3		28.9		18.7	
Gesteld aan: Vr. 220 Wandelen												
Vr. 240: Hoeveel uur bracht u (ongeveer) de laatste keer wandelend door op het Nederlandse platteland?												
Minder dan 1 uur	36	14	9	7*	27	21*	19	14	16	15	1	18
1 uur	77	31	40	33	38	29	41	30	36	34	1	14
2 uur	84	34	38	31	46	36	47	34	37	34	1	10
3 uur	23	9	12	10	11	8	15	11	7	6	1	25
4 uur	14	5	10	8	3	3	5	4	7	6	2	32
5 uur	9	4	8	6	2	1	6	4	3	3	-	-*
6 uur	3	1	3	2	-	-	2	2	0	0	-	-
7 uur of langer	3	1	1	1	2	2	3	2	1	1	-	-
Herwogen aantal	249	100	120	100	129	100	137	100	107	100	6	100
Totaal ondervraagden	254		132		122		128		119		7	
Gemiddelde	1.9		2.2		1.7		2.0		1.8		2.5	

* betekent: percentage is significant afwijkend van de overige categorieën (95% betrouwbaarheid)

Opvattingen en meningen over het platteland

	Totaal ondervraagden		Vr. 210: In wat voor gebied woont u? In de stad		In een dorp \ Op het platteland e.d.		Vr. 310: Bent u de afgelopen 12 maanden wel eens op een agrarisch bedrijf geweest? Ja		Nee		Weet niet	
	ABS	%	ABS	%	ABS	%	ABS	%	ABS	%	ABS	%
Gesteld aan: Vr. 220 Wandelen												
Vr. 250: Op welke afstand van uw woning begon u de laatste keer aan uw wandeling op het Nederlandse platteland?												
0 km	26	10	3	2*	23	18*	16	11	10	10	-	-*
1-5 km	112	45	42	35*	70	54*	67	49	41	38	4	75
6-10 km	33	13	19	16	14	11	19	14	14	13	-	-*
11 km of meer	78	31	56	47*	22	17*	35	26	42	39*	1	25
Herwogen aantal	249	100	120	100	129	100	137	100	107	100	6	100
Totaal ondervraagden	254		132		122		128		119		7	
Gemiddelde		24.8		37.4*		13.0*		22.9		25.0		65.1
Gesteld aan: Vr. 220 Wandelen												
Vr. 260: In hoeverre vindt u dat er op het platteland voldoende paden om te wandelen zijn?												
Ruim onvoldoende	23	9	9	8	13	10	16	11	6	6	1	10
Onvoldoende	53	21	25	21	28	21	30	22	21	19	2	40
Voldoende	138	55	73	61	65	50	70	51	66	62	3	50
Ruim voldoende	36	14	13	11	23	18	22	16	14	13	-	-*
Herwogen aantal	249	100	120	100	129	100	137	100	107	100	6	100
Totaal ondervraagden	254		132		122		128		119		7	
Gesteld aan: Vr. 220 Fietsen												
Vr. 270: Hoe vaak fietst u gemiddeld op het Nederlandse platteland?												
Vaker dan één keer per week	59	23	16	13*	44	31*	45	30*	14	13*	1	16
Ongeveer één keer per week	53	20	23	18	31	22	33	23	20	18	-	-*
Ongeveer twee keer per maand	52	20	22	18	31	22	27	18	25	23	1	12
Ongeveer één keer per maand	33	12	15	12	17	13	17	11	14	13	2	44
Ongeveer één keer per kwartaal	35	13	28	23*	7	5*	17	12	16	15	1	28
Ongeveer één keer per half jaar	18	7	11	9	6	4	7	5	10	9	-	-*
Ongeveer één keer per jaar	4	2	3	3	1	1	1	1	3	3	-	-
Minder vaak dan één keer per jaar	3	1	3	2	-	-	0	0	2	2	-	-
Weet niet	4	2	2	1	2	2	-	-	4	4	-	-
Herwogen aantal	261	100	122	100	139	100	147	100	109	100	5	100
Totaal ondervraagden	261		131		130		134		121		6	

* betekent: percentage is significant afwijkend van de overige categorieën (95% betrouwbaarheid)

Opvattingen en meningen over het platteland

	Totaal ondervraagden		Vr. 210: In wat voor gebied woont u? In de stad		In een dorp \ Op het platteland e.d.		Vr. 310: Bent u de afgelopen 12 maanden wel eens op een agrarisch bedrijf geweest? Ja		Nee		Weet niet	
	ABS	%	ABS	%	ABS	%	ABS	%	ABS	%	ABS	%
Gesteld aan: Vr. 220 Fietsen												
Vr. 280: Hoeveel uur bracht u (ongeveer) de laatste keer fietsend door op het Nederlandse platteland?												
Minder dan 1 uur -------	38	15	15	12	23	17	22	15	16	15	-	-*
1 uur ----------	55	21	27	22	28	20	29	20	26	24	-	-*
2 uur ----------	76	29	33	27	43	31	42	29	34	31	1	17
3 uur ----------	53	20	28	23	25	18	29	20	19	17	4	83*
4 uur ----------	22	8	8	7	13	9	15	10	7	6	-	-*
5 uur ----------	11	4	6	5	5	4	6	4	4	4	-	-*
6 uur ----------	5	2	4	3	1	0	2	2	3	2	-	-
7 uur of langer --------	1	1	1	1	1	1	1	0	1	1	-	-
Herwogen aantal --------	261	100	122	100	139	100	147	100	109	100	5	100
Totaal ondervraagden ---	261		131		130		134		121		6	
Gemiddelde ----------	2.2		2.3		2.1		2.2		2.1		2.8	
Gesteld aan: Vr. 220 Fietsen												
Vr. 290: Hoe ver van uw woning was het Nederlandse platteland toen u daar de laatste keer fietste?												
0 km ----------	32	12	3	3*	28	20*	22	15	10	9	-	-*
1-5 km ----------	137	52	55	45	82	59	76	52	57	52	3	64
6-10 km ----------	30	11	20	16*	10	7*	13	9	17	15	0	8
11 km of meer ----------	63	24	44	36*	19	14*	36	24	26	23	1	28
Herwogen aantal --------	261	100	122	100	139	100	147	100	109	100	5	100
Totaal ondervraagden ---	261		131		130		134		121		6	
Gemiddelde ----------		20.7		31.3*		11.4*		19.9		18.2		98.4
Gesteld aan: Vr. 220 Fietsen												
Vr. 300: In hoeverre vindt u dat er op het platteland voldoende paden om te fietsen zijn?												
Ruim onvoldoende -------	17	7	6	5	11	8	9	6	8	7	1	12
Onvoldoende ----------	63	24	27	22	36	26	30	21	30	28	2	44
Voldoende ----------	143	55	73	60	69	50	84	57	56	52	2	45
Ruim voldoende ---------	38	14	15	12	23	16	23	16	14	13	-	-*
Herwogen aantal --------	261	100	122	100	139	100	147	100	109	100	5	100
Totaal ondervraagden ---	261		131		130		134		121		6	

* betekent: percentage is significant afwijkend van de overige categorieën (95% betrouwbaarheid)

Opvattingen en meningen over het platteland

	Totaal ondervraagden		Vr. 210: In wat voor gebied woont u? In de stad		In een dorp \ Op het platteland e.d.		Vr. 310: Bent u de afgelopen 12 maanden wel eens op een agrarisch bedrijf geweest? Ja		Nee		Weet niet	
	ABS	%	ABS	%	ABS	%	ABS	%	ABS	%	ABS	%
Vr. 310: Bent u de afgelopen 12 maanden wel eens op een agrarisch bedrijf (boerderij\bedrijf met veeteelt, tuinbouw, akkerbouw, glastuinbouw, fruitteelt, boomkwekerijen) geweest?												
Ja, bij familie\kennissen	93	26	35	18*	58	34*	93	53*	-	-*	-	-*
Ja, in een een (boeren) winkel	57	16	30	16	28	16	57	33*	-	-*	-	-*
Ja, anders	34	10	15	8	19	11	34	20*	-	-*	-	-*
Nee, nooit	181	50	108	57*	72	42*	-	-*	181	100*	-	-*
Weet niet	6	2	5	2	1	1	-	-*	-	-*	6	100*
Totaal antwoorden	371	103	192	102	179	104	185	105	181	100	6	100
Herwogen aantal	362	100	189	100	173	100	175	100	181	100	6	100
Totaal ondervraagden	362		202		160		159		195		8	
Vr. 322\324\326: Hieronder staat een aantal functies die men aan het platteland toekent. Welke functies van het platteland vindt u belangrijk? (totaal 1, 2 en 3)												
Voedselproductie	270	74	141	75	128	74	139	79	128	71	2	42
Ruimte	233	64	107	56*	127	73*	112	64	117	65	5	81
Rust	226	63	122	64	105	61	112	64	110	61	4	74
Recreatie	124	34	66	35	58	34	55	32	65	36	3	50
Werkgelegenheid	117	32	65	35	52	30	57	33	57	32	3	45
Inkomsten voor Nederland	93	26	53	28	40	23	46	26	47	26	1	9
Weet niet	5	1	3	2	1	1	2	1	3	2	-	-
Herwogen aantal	362	100	189	100	173	100	175	100	181	100	6	100
Totaal ondervraagden	362		202		160		159		195		8	
Vr. 322: Hieronder staat een aantal functies die men aan het platteland toekent. Welke functie van het platteland vindt u het belangrijkst?												
Voedselproductie	136	37	72	38	64	37	73	41	62	34	2	26
Rust	86	24	51	27	35	20	44	25	42	23	0	6
Ruimte	85	24	38	20	47	27	35	20	46	26	4	68*
Werkgelegenheid	19	5	9	5	10	6	7	4	12	7	-	-*
Recreatie	17	5	11	6	7	4	8	5	9	5	-	-*
Inkomsten voor Nederland	14	4	6	3	8	5	7	4	7	4	-	-*
Weet niet	5	1	3	2	1	1	2	1	3	2	-	-
Herwogen aantal	362	100	189	100	173	100	175	100	181	100	6	100
Totaal ondervraagden	362		202		160		159		195		8	

* betekent: percentage is significant afwijkend van de overige categorieën (95% betrouwbaarheid)

Opvattingen en meningen over het platteland

	Totaal ondervraagden		Vr. 210: In wat voor gebied woont u? In de stad		In een dorp \ Op het platteland e.d.		Vr. 310: Bent u de afgelopen 12 maanden wel eens op een agrarisch bedrijf geweest? Ja		Nee		Weet niet	
	ABS	%	ABS	%	ABS	%	ABS	%	ABS	%	ABS	%
Vr. 324: Welke functie van het platteland vindt u NA <V322> het belangrijkst?												
Rust	90	25	47	25	44	25	45	26	45	25	0	4*
Ruimte	78	22	34	18	44	25	42	24	35	20	0	7
Voedselproductie	65	18	37	20	28	16	35	20	30	16	1	16
Recreatie	47	13	22	11	25	15	21	12	24	13	2	34
Werkgelegenheid	40	11	26	14	14	8	14	8	23	13	2	31
Inkomsten voor Nederland	34	10	19	10	15	9	17	9	17	10	1	9
Weet niet	8	2	5	3	3	2	2	1	6	3	-	-*
Herwogen aantal	362	100	189	100	173	100	175	100	181	100	6	100
Totaal ondervraagden	362		202		160		159		195		8	
Vr. 326: En welke functie van het platteland vindt u daarna het belangrijkst?												
Ruimte	70	19	34	18	36	21	35	20	35	19	0	6
Voedselproductie	69	19	33	17	36	21	32	18	37	20	-	-*
Recreatie	60	17	34	18	26	15	27	15	32	18	1	16
Werkgelegenheid	59	16	31	16	28	16	36	20	22	12	1	15
Rust	50	14	24	13	26	15	23	13	23	13	4	64*
Inkomsten voor Nederland	44	12	27	14	17	10	21	12	23	13	-	-*
Weet niet	10	3	6	3	4	2	2	1	8	5	-	-*
Herwogen aantal	362	100	189	100	173	100	175	100	181	100	6	100
Totaal ondervraagden	362		202		160		159		195		8	
Vr. 350: Hoe zou u de omgeving van uw woonplaats beschrijven?												
Ingepolderd land	60	17	36	19	24	14	28	16	29	16	2	39
Rivierlandschap	31	9	11	6	20	12	17	10	14	8	-	-*
Een natuurlandschap, bijvoorbeeld bos, wilde begroeiing en heide	69	19	25	13*	45	26*	40	23	26	15	2	41
Modern agrarisch landschap	31	9	12	6	20	11	18	10	11	6	2	39
Kleinschalig agrarisch landschap met bosjes en bomenrijen	58	16	25	13	34	19	36	20	22	12	1	10
Verstedelijkt gebied	116	32	100	53*	16	9*	41	24*	72	40*	3	45
Gebied met verspreide dorpsbebouwing	77	21	16	9*	60	35*	39	22	37	20	1	11
Landschap met intensief grondgebruik, bijvoorbeeld kassen, stallen, tuinbouw, boomkwekerijen	43	12	20	11	23	14	33	19*	10	6*	-	-*
Waterlandschap met plassen, meren, riet	47	13	23	12	25	14	26	15	21	12	1	9
Open gebieden met weilanden en sloten	92	25	34	18*	58	34*	52	30	39	22	1	9
Open akkerbouwgebieden	42	12	11	6*	31	18*	28	16*	14	8*	-	-*
Landgoedlandschap	11	3	3	1	8	5	7	4	4	2	-	-*
Weet niet	8	2	5	3	2	1	4	2	3	2	1	24
Totaal antwoorden	687	190	319	169	367	213	371	212	302	167	14	227
Herwogen aantal	362	100	189	100	173	100	175	100	181	100	6	100
Totaal ondervraagden	362		202		160		159		195		8	

* betekent: percentage is significant afwijkend van de overige categorieën (95% betrouwbaarheid)

Opvattingen en meningen over het platteland

	Totaal ondervraagden		Vr. 210: In wat voor gebied woont u? In de stad		In een dorp \ Op het platteland e.d.		Vr. 310: Bent u de afgelopen 12 maanden wel eens op een agrarisch bedrijf geweest? Ja		Nee		Weet niet	
	ABS	%	ABS	%	ABS	%	ABS	%	ABS	%	ABS	%
Vr. 361_1: Rapportcijfer ingepolderd land												
1-5	84	23	44	23	40	23	40	23	42	23	1	23
6-7	218	60	112	59	106	61	106	60	108	60	4	68
8-10	60	17	34	18	27	16	29	17	31	17	1	9
Herwogen aantal	362	100	189	100	173	100	175	100	181	100	6	100
Totaal ondervraagden	362		202		160		159		195		8	
Gemiddelde		6.3		6.4		6.3		6.4		6.2		6.3
Vr. 361_2: Rapportcijfer rivierlandschap												
1-6	20	5	11	6	9	5	8	4	12	7	-	-*
6-7	119	33	64	34	55	32	52	29	63	35	4	72
8-10	223	62	115	61	109	63	116	66	105	58	2	28
Herwogen aantal	362	100	189	100	173	100	175	100	181	100	6	100
Totaal ondervraagden	362		202		160		159		195		8	
Gemiddelde		7.7		7.7		7.7		7.8		7.6		7.4
Vr. 361_3: Rapportcijfer een natuurlandschap, bijvoorbeeld bos, wilde begroeiing en heide												
1-5	8	2	7	3	1	1	2	1	6	3	-	-*
6-7	50	14	22	11	28	16	15	9*	34	19*	0	4
8-10	305	84	161	85	143	83	158	90*	141	78*	6	96
Herwogen aantal	362	100	189	100	173	100	175	100	181	100	6	100
Totaal ondervraagden	362		202		160		159		195		8	
Gemiddelde		8.4		8.4		8.4		8.6*		8.2*		8.4
Vr. 361_4: Rapportcijfer modern agrarisch landschap												
1-5	107	29	58	31	49	28	49	28	53	30	4	63
6-7	216	60	113	60	103	60	101	58	113	63	2	28
8-10	39	11	18	10	21	12	25	14	14	8	1	9
Herwogen aantal	362	100	189	100	173	100	175	100	181	100	6	100
Totaal ondervraagden	362		202		160		159		195		8	
Gemiddelde		6.0		6.0		6.2		6.2		6.0		4.4
Vr. 361_5: Rapportcijfer kleinschalig agrarisch landschap met bosjes en bomenrijen												
1-5	18	5	8	4	10	6	5	3	13	7	-	-*
6-7	136	38	73	39	63	37	45	26*	86	48*	5	81*
8-10	208	57	108	57	100	58	125	71*	81	45*	1	19*
Herwogen aantal	362	100	189	100	173	100	175	100	181	100	6	100
Totaal ondervraagden	362		202		160		159		195		8	
Gemiddelde		7.6		7.5		7.6		7.9*		7.3*		7.4

* betekent: percentage is significant afwijkend van de overige categorieën (95% betrouwbaarheid)

Opvattingen en meningen over het platteland

	Totaal ondervraagden		Vr. 210: In wat voor gebied woont u? In de stad		In een dorp \ Op het platteland e.d.		Vr. 310: Bent u de afgelopen 12 maanden wel eens op een agrarisch bedrijf geweest? Ja		Nee		Weet niet	
	ABS	%	ABS	%	ABS	%	ABS	%	ABS	%	ABS	%
Vr. 361_6: Rapportcijfer verstedelijkt gebied												
1-5	247	68	113	60*	133	77*	132	75*	110	61*	4	67
6-7	102	28	64	34*	39	22*	40	23*	62	34*	1	9
8-10	13	4	12	7*	1	0*	3	2	8	5	1	24
Herwogen aantal	362	100	189	100	173	100	175	100	181	100	6	100
Totaal ondervraagden	362		202		160		159		195		8	
Gemiddelde		4.5		4.9*		4.1*		4.1*		4.9*		4.2
Vr. 361_7: Rapportcijfer gebied met verspreide dorpsbebouwing												
1-5	44	12	25	13	18	11	15	8	27	15	2	31
6-7	200	55	102	54	98	57	95	54	102	57	3	47
8-10	119	33	62	33	56	33	66	38	51	28	1	23
Herwogen aantal	362	100	189	100	173	100	175	100	181	100	6	100
Totaal ondervraagden	362		202		160		159		195		8	
Gemiddelde		7.0		6.9		7.0		7.1*		6.8		6.5
Vr. 361_8: Rapportcijfer landschap met intensief grondgebruik, bijvoorbeeld kassen, stallen, tuinbouw, boomkwekerijen												
1-5	166	46	84	44	81	47	76	43	86	48	4	61
6-7	159	44	80	42	79	46	80	45	77	43	2	33
8-10	38	10	25	13	12	7	20	12	17	9	0	7
Herwogen aantal	362	100	189	100	173	100	175	100	181	100	6	100
Totaal ondervraagden	362		202		160		159		195		8	
Gemiddelde		5.6		5.7		5.4		5.7		5.5		4.5
Vr. 361_9: Rapportcijfer waterlandschap met plassen, meren, riet												
1-5	15	4	10	5	4	3	5	3	10	5	-	-*
6-7	101	28	55	29	46	27	36	21*	62	34*	3	48
8-10	247	68	124	66	122	71	135	77*	109	60*	3	52
Herwogen aantal	362	100	189	100	173	100	175	100	181	100	6	100
Totaal ondervraagden	362		202		160		159		195		8	
Gemiddelde		8.0		7.9		8.1		8.2*		7.8*		7.8
Vr. 361_10: Rapportcijfer open gebieden met weilanden en sloten												
1-5	22	6	14	7	7	4	7	4	15	8	-	-*
6-7	127	35	71	37	57	33	54	31	69	38	5	76*
8-10	213	59	104	55	109	63	115	66*	96	53	1	24
Herwogen aantal	362	100	189	100	173	100	175	100	181	100	6	100
Totaal ondervraagden	362		202		160		159		195		8	
Gemiddelde		7.6		7.5		7.7		7.8*		7.4*		6.8*

* betekent: percentage is significant afwijkend van de overige categorieën (95% betrouwbaarheid)

Opvattingen en meningen over het platteland

	Totaal ondervraagden		Vr. 210: In wat voor gebied woont u? In de stad		In een dorp \ Op het platteland e.d.		Vr. 310: Bent u de afgelopen 12 maanden wel eens op een agrarisch bedrijf geweest? Ja		Nee		Weet niet	
	ABS	%	ABS	%	ABS	%	ABS	%	ABS	%	ABS	%
Vr. 361_11: Rapportcijfer open akkerbouwgebieden												
1-5	50	14	28	15	22	12	18	10	31	17	1	11
6-7	206	57	113	60	93	54	96	55	105	58	5	81
8-10	106	29	48	25	59	34	61	35	45	25	1	9
Herwogen aantal	362	100	189	100	173	100	175	100	181	100	6	100
Totaal ondervraagden	362		202		160		159		195		8	
Gemiddelde		6.8		6.7		6.9		7.0*		6.6*		6.3
Vr. 361_12: Rapportcijfer landgoedlandschap												
1-5	25	7	18	9	8	4	8	4	17	10	-	-*
6-7	165	46	93	49	73	42	71	41	89	49	5	81*
8-10	171	47	79	42	92	53	96	55*	74	41*	1	19
Herwogen aantal	362	100	189	100	173	100	175	100	181	100	6	100
Totaal ondervraagden	362		202		160		159		195		8	
Gemiddelde		7.3		7.2		7.4		7.5		7.2		7.1
Vr. 372: Wat bepaalt voor u de aantrekkelijkheid van het landschap?												
De natuurlijkheid van het landschap	215	59	109	57	106	62	113	65	97	54	5	76
De indrukken die je er kunt opdoen, aan kleuren, geuren en geluiden	213	59	113	60	101	58	106	60	104	58	4	59
Afwisseling van het landschap	194	54	97	51	97	56	100	57	91	50	4	61
Het wisselende karakter in de seizoenen	185	51	92	49	93	54	102	58*	80	44*	4	67
Historisch karakter, de aanwezigheid van oude dingen, zowel oude gebouwen als oud landschap	174	48	91	48	83	48	86	49	84	46	5	76
Ruimtelijkheid, de ruimtelijke indruk van het landschap; de indeling, de openheid of beslotenheid	159	44	83	44	76	44	68	39	89	49	2	39
Eenheid van het landschap, de gaafheid en de harmonie ervan	102	28	58	31	44	25	52	30	46	25	4	59
Het beheer van het landschap, bijvoorbeeld onderhoud en verzorging	91	25	37	20*	53	31*	40	23	48	27	2	37
Eigen gebruiksmogelijkheden, wat je er allemaal kunt doen	61	17	23	12*	37	22*	28	16	32	18	1	10
Het gebruik; hoe goed of slecht het landschap is ingericht voor zijn functie(s), zoals landbouw, industrie, wonen, recreatie, verkeer	56	15	27	14	29	17	34	20	21	12	1	9
Weet niet	4	1	3	2	1	1	1	0	2	1	1	24
Totaal antwoorden	1454	402	733	387	721	418	730	416	693	384	31	517
Herwogen aantal	362	100	189	100	173	100	175	100	181	100	6	100
Totaal ondervraagden	362		202		160		159		195		8	

* betekent: percentage is significant afwijkend van de overige categorieën (95% betrouwbaarheid)